
گزارش حسابرس مستقل و بازرس قانونی شرکت توسعه صنعتی مشفق (سهامی خاص) به انضمام صورتهای مالی تلفیقی کروه و شرکت اصلی و یادداشتهای توضیحی سال مالی منتهی به ۳۰ اسفند ماه ۱۳۹۹

# شرکت توسعه صنعتی مشفق (سهامی خاص) فهرست مندرجات

شماره صفحه	عنوان
۱ الی ۳	گزارش حسابرس مستقل و بازرس قانونی
	صورتهای مالی تلفیقی:
1	–تائید صورتهای مالی توسط هیات مدیره
<b>Y</b>	– صورت سود و زیان تلفیقی
٣	– صورت وضعیت مالی تلفیقی
۴	- صورت تغییرات در حقوق مالکانه تلفیقی
۵	– صورت جریانهای نقدی تلفیقی
	صورتهای مالی شرکت توسعه صنعتی مشفق (سهامی خاص):
۶	– صورت سود و زیان
٧	– صورت وضعیت مالی
٨	- صورت تغییرات در حقوق مالکانه
٩	– صورت جریانهای نقدی
۱۰ الی ۵۹	-یادداشتهای توضیح <i>ی</i> صورتهای مال <i>ی</i>



بسمه تعالى

گزارش حسابرس مستقل و بازرس قانونی به مجمع عمومی عادی سالانه صاحبان سهام شرکت توسعه صنعتی مشفق (سهامی خاص)

گزارش نسبت به صورتهای مالی

#### مقدمه

۱− صورتهای مالی تلفیقی گروه و شرکت توسعه صنعتی مشفق (سهامی خاص) شامل صورت وضعیتهای مالی گروه و شرکت به تاریخ ۳۰ اسفند ماه ۱۳۹۹ و صورتهای سود و زیان، تغییرات درحقوق مالکانه و جریانهای نقدی گروه و شرکت برای سال مالی منتهی به تاریخ مزبور و یادداشتهای توضیحی۴۲ توسط این موسسه، حسابرسی شده است.

#### مسئولیت هیأت مدیره در قبال صورتهای مالی

◄ مسئولیت تهیه صورتهای مالی یاد شده طبق استانداردهای حسابداری، با هیأت مدیره شـرکت اسـت. ایـن مسئولیت شامل طراحی، اعمال و حفظ کنترلهای داخلی مربوط به تهیه صورتهای مالی است به گونه ای که این صورتها، عاری از تحریف با اهمیت ناشی از تقلب یا اشتباه باشد.

#### مسئولیت حسابرس و بازرس قانونی

▼ - مسئولیت این مؤسسه، اظهارنظر نسبت به صورتهای مالی یاد شده براساس حسابرسی انجام شده طبق استانداردهای حسابرسی است. استانداردهای مزبور ایجاب میکند این مؤسسه، الزامات آیین رفتار حرفه ای را رعایت و حسابرسی را به گونه ای برنامه ریزی و اجرا کند که از نبود تحریف با اهمیت در صورتهای مالی اطمینان معقول کسب شود. حسابرسی شامل اجرای روشهایی برای کسب شواهد حسابرسی درباره مبالغ و دیگر اطلاعات افشاء شده در صورتهای مالی است. انتخاب روشهای حسابرسی، بـه قضاوت حسابرس، از جمله ارزیابی خطرهای تحریف با اهمیت ناشی از تقلب یا اشتباه در صورتهای مالی، بستگی دارد. بـرای ارزیابی این خطرها، کنترلهای داخلی مربوط به تهیه و ارائه صورتهای مالی بـه منظـور طراحی روشهای حسابرسی مناسب شرایط موجود، و نه به قصد اظهارنظر نسبت به اثر بخشی کنترلهای داخلی واحد تجاری، بررسی می شود. حسابرسی همچنین شامل ارزیابی مناسب بودن رویههای حسابداری استفاده شده و معقـول بودن بر آوردهای حسابداری انجام شده توسط هیأت مدیره و نیز ارزیابی کلیت ارائه صورتهای مالی است. این موسسه اعتقاد دارد که شواهد حسابرسی کسب شده، برای اظهارنظر نسبت به صورتهای مالی کـافی و مناسب است.

همچنین این موسسه مسئولیت دارد، ضمن ایفای وظایف بازرس قانونی، موارد لازم و نیز موارد عـدم رعایـت الزامات قانونی مقرر در اصلاحیه قانون تجارت و مفاد اساسنامه شرکت را به مجمع عمومی عادی صاحبان سهام گزارش کند.

اهواز، کیان پارس، فلکه سوم، اول خیابان اردیبهشت پلاک ۳۳. طبقه دوم، واحد۴ کدپستی ۴۱۵۵۶۸۹۵۳ تلفکس: ۳۳۳۶۶۰۹۷–۴۶۰

تهران ، خیابان وحید دستگردی ، بین مدرس و آفریقا ، پلاک ۲۹۰ ، طبقه ۴ کدپستی ۱۹۱۷۶۸۴۸۱۵ ، صندوق پستی ۴۹۹۹ – ۱۴۱۵۵ تلفن : ۸۸۷۷۱۴۳۷ و ۵۸۸۷۵۷۴۵ و ۸۸۷۷۱۴۹۹

> فاکس: ۸۸۷۹۱۴۷۰ پست الکترونیکی: info@iranmashhood.com

# گزارش حسابرس مستقل و بازرس قانونی (ادامه) شرکت توسعه صنعتی مشفق (سهامی خاص)

#### اظهار نظر

۴ به نظر این مؤسسه، صورتهای مالی یاد شده در بالا، وضعیت مالی گروه در تاریخ ۳۰ اسفند ماه ۱۳۹۹ و عملکرد مالی و جریانهای نقدی آن را برای سال مالی منتهی به تاریخ مزبور، از تمام جنبههای با اهمیت، طبق استانداردهای حسابداری، به نحو مطلوب نشان می دهد.

#### تأكيد بر مطلب خاص

۵- گروه نسبت به مبالغ مطالبه شده سازمان امور مالیاتی از بابت مالیات عملکرد و ارزش افزوده سنوات قبل گروه جمعاً به مبلغ ۴ر۷۰ میلیارد ریال اعتراض نموده است که تاکنون به نتیجه قطعی منجر نشده است. مضافاً وضعیت گروه از بابت سنوات رسیدگی نشده به تفضیل در یادداشت توضیحی۳-۴۰ منعکس شده است. با عنایت به میزان رعایت قوانین و مقررات، مدیریت شرکت بدهی با اهمیتی از بابت موارد فوق بر آورد نمی نماید. اظهارنظر این موسسه در اثر مفاد بند فوق تعدیل نشده است.

#### ساير بندهاي توضيحي

۹ صورتهای مالی سال مالی منتهی به ۲۹ اسفند ماه ۱۳۹۸ شرکت توسط مؤسسه حسابرسی دیگری مورد رحسابرسی قرار گرفته و در گزارش مورخ ۲۴ تیر ماه ۱۳۹۹ آن مؤسسه نسبت به صورتهای مالی مزبور، نظر "تعدیل نشده" اظهار شده است.

# گزارش در مورد سایر الزامات قانونی و مقرراتی شرکت توسعه صنعتی مشفق (سهامی خاص) گزارش در مورد سایر وظایف بازرس قانونی

- ۷ صور تجلسه مجمع عمومی عادی و فوق العاده مورخ ۱۳۹۹/۰۴/۳۱ و به تبع آن تغییرات اعضای هیات مدیره (موضوع ماده ۱۰۶ اصلاحیه قانون تجارت) تا کنون نزد اداره ثبت شرکتها به ثبت نرسیده است. مضافاً مفاد مواد ۱۱۴، ۱۱۵ و ۱۱۹ اصلاحیه قانون تجارت مبنی اخذ و تودیع سهام وثیقه مدیران و تعیین سمت اعضای هیأت مدیره در اولین جلسه هیأت مدیره پس از انتخاب رعایت نگردیده است.
- ◄ معاملات مندرج در یادداشت توضیحی ۳۹ صورتهای مالی به عنوان کلیه معاملات مشمول ماده ۱۲۹ اصلاحیه قانون تجارت که طی سال مالی مورد گزارش انجام شده و توسط هیأت مدیره شرکت به اطلاع این موسسه رسیده، مورد بررسی قرار گرفته است. معاملات مذکور با رعایت تشریفات مقرر در ماده قانونی یاد شده در خصوص کسب مجوز از هیأت مدیره و عدم شرکت مدیر ذینفع در رأی گیری صورت پذیرفته است. به نظر این موسسه معاملات مزبور در روال معمول معاملات فیمابین شرکتهای گروه انجام پذیرفته است.
- ۹ گزارش هیأت مدیره درباره فعالیت و وضع عمومی شرکت، موضوع ماده ۲۳۲ اصلاحیه قانون تجارت، که به منظور تقدیم به مجمع عمومی عادی صاحبان سهام تنظیم گردیده، مورد بررسی این مؤسسه قرار گرفته است. با توجه به رسیدگیهای انجام شده، نظر این مؤسسه به موارد با اهمیتی که حاکی از مغایرت اطلاعات مندرج در گزارش مذکور با اسناد و مدارک ارائه شده از جانب هیأت مدیره باشد، جلب نشده است.



# گزارش حسابرس مستقل و بازرس قانونی (ادامه) شرکت توسعه صنعتی مشفق (سهامی خاص)

#### گزارش در مورد سایر مسئولیتهای قانونی و مقرراتی حسابرس

•۱− در اجرای ماده ۳۳ دستور العمل اجرائی مبارزه با پولشویی توسط حسابرسان، رعایت مفاد قانون مزبور و آئین نامه و دستور العملهای اجرائی مرتبط در چارچوب چک لیستهای ابلاغی مرجع ذیربط و استاندارد های حسابرسی، توسط این مؤسسه مورد ارزیابی قرار گرفته است. در این خصوص، به استثنای عدم تعیین شخص یا واحد مسئول مبارزه با پولشویی و اقدامات مرتبط با مسئولیتهای پیش بینی شده, این مؤسسه به موارد با اهمیتی حاکی از عدم رعایت قوانین و مقررات یاد شده برخورد نکرده است.

تاریخ: ۲۰ تیر ماه ۱۴۰۰

موسسه حسابرسی و خدمات مالی و مدیریت

ایران مشهود (حسابداران رسمی)

نيما جناب المعلى واده باكدامن

شماره/عضویت ۵۲۰۰۰۸۲

شماره عضویت ۱۳۹۰۱۸۲۴

# <u>شرکت توسعه صنعتی مشفق (سهامی خاص)</u> <u>صورت های مالی تلفیقی گروه و شرکت</u> سال مالی منتهی به ۳۰ اسفند <u>۱۳۹۹</u>



مجمع عمومي عادى صاحبان سهام

با احترام

به پیوست صورت های مالی تلفیقی گروه و شرکت توسعه صنعتی مشفق (سهامی خاص) مربوط به سال مالی منتهی به ۳۰ اسفند ۱۳۹۹ تقدیم می گردد. اجزای تشکیل دهنده صورت های مالی به قرار زیر است:

الف – صورت های ما <b>لی اساسی تلفیقی گروه</b> ۱ – صورت سود و زیان تلفیقی
۱ – صورت سود و زبان تلفیقی
، حورت سود و ريان
۲- صورت وضعیت مالی تلفیقی
۳- صورت تغییرات در حقوق مالکانه تلفیقی
۴– صورت جریان های نقدی تلفیقی
ب - صورت های مالی اساسی شرکت توسعه صنعتی مشفق ( سهامی خاص )
۱ – صورت سود و زیان
۲– صورت وضعیت مالی
۳- صورت تغییرات در حقوق مالکانه
۴– صورت جریان های نقدی
ج – یادداشت های توضیحی

صورت های مالی تلفیقی گروه و شرکت طبق استانداردهای حسابداری تهیه شده و در تاریخ ۱۴۰۰/۰۴/۱۹ به تأیید هیأت مدیره رسیده است.

امضاء	سمت	اعضای هیأت مدیره و مدیر عامل
A.S.	رئيس هيأت مديره	نصراله محمد حسين فلاح
	نایب رئیس هیأت مدیره	مظفر اعوانی
A	عضو هيأت مديره	احمد ریاحی فرد

محمود شريعتي نياسر

## شرکت توسعه صنعتی مشفق (سهامی خاص) صورت سود و زبان تلفیقی سال مالی منتهی به ۳۰ اسفند ۱۳۹۹

سال ۱۳۹۸	سال ۱۳۹۹	يادداشت	
ريال	ريال		
4,194,005,1.155	0,994,971,181,104	۵	درآمدهای عملیاتی
(٣,11۶,٠٩٩,۵1۶,٨٨٨)	(4,719,878,.49,1.1)	۶	بهای تمام شده درآمدهای عملیاتی
1,-11,404,714,771	1,770,740,011,707		سود ناخالص
(4.4.406,780.0.4)	(577.557.511.175)	Υ	م هزینه های فروش، اداری و عمومی
11.0401.740.81	۵۳.۵۴۰.۲۲۳.۳۷۶	٨	سایر درآمدها
(97,580,180,405)	(10.708.077.119)	9	سایر هزینه ها
7.7,77,071,780	1.710.175.104.444		سود عملیاتی
(٣٢٥.٣۶٨.٠٥٠.٢٨۶)	(454 11.279,574)	1.	هزینه های مالی
18.780.817.0.8	9,000,000,00	11	سایر درآمدها و هزینه های غیرعملیاتی
719.077.540.019	PQ+,Y7A,QAA,+TA		سود عملیات قبل از مالیات
			ه: بنه ماليات بر درآمد:
(11,597,771,919)	(141,757,017,744)	٣١	ری سال جاری
(7.041.717.797)	(٣٠.974.059.77٣)		سال های قبل
75V.V54	501.547.154.10A		سود خالص
794.494	981.991.194.1.4		سود خالص
			ت قابل انتساب به
177.778.104.748	777.717.955.517		مالکان شرکت اصلی
179.071.777	۳۳۰،۹۸۰،۷۹۷،۴۸۹		منافع فاقد حق كنترل
79V.V9F	981.891.V94.1·Y		5, 5 2

از آنجایی که اجزای تشکیل دهنده سود و زیان جامع محدود به سود سال می باشد، صورت سود و زیان جامع ارائه نشده است.

یادداشت های توضیحی، بحش جدایی ناپذیر صورت های مالی است.

A

POPILY and observed

#### شرکت توسعه صنعتی مشفق (سهامی خاص)

#### صورت وضعبت مالي تلفيقي

## در تاریخ ۳۰ اسفند ۱۳۹۹

	يادداشت	1444/14/4.	1844/14/4
دارایی ها		ريال	ريال
دارایی های غیر جاری			
دارایی های ثابت مشهود	17	1,148,940,890,780	۵۱۸.۴۶،۷۸۷.۲۷۹.۸۱۵
سرمایه گذاری در املاک	14	T+,1YA,A99,99A	17.7.9.0
سرقفلى	14	104,704,888,108	188,881,789,77
دارایی های نامشهود	۱۵	4.,471,08.,101	44.494.005.444
سرمایه گذاری در شرکت های وابسته	18	187,780,900,104	98,800,477,001
سرمایه گذاری های بلندمدت	17	YD,481,017,974	447,797,
جمع دارایی های غیر جاری		7.755.577.177.557	1.64.144.746.44
دارایی های جاری			
پیش پرداخت ها	1.4	198,47,5,11,919	۲۸،۸۶۲،۹۴۵،۴۳۰
موجودی مواد و کالا	19	1.50 191.451.6.	6A2.VPP 77.177
دریافتنی های تجاری و سایر دریافتنی ها	۲٠	٣.١ <b>۴۶.٣</b> ٢٨. <b>۴</b> ۴٩.١٨٩	1.581.494. 44.044
سرمایه گذاری های کوتاه مدت	71	444.440.4.0.4.8	T.4.901
موجودي نقد	77	19., 477, 191	X1,71X,187,7V7
جمع دارایی های جاری		۵,۶۱۵,۱۲۱,۶۶۰,۲۰۵	7,777,777,137,777
جمع دارایی ها		٧,٨٨١,۵۵۴,٧٩٢,٨۶٧	٣,٩٤٧,٨٧١,٠٠٨,٧۶٧
حقوق مالكانه و بدهي ها			
حقوق مالكانه			
سرمايه	77	749,1,,	745,1,
افزایش سرمایه در جریان	74	FA, . DD, TYF,	wages _
اندوخته قانوني	۲۵	05,981,180,080	TV,88T,8·1,T1V
آثار معاملات با منافع فاقد حق كنترل	78	84, VAA, VV8, D8 ·	-
سود انباشته		۳۰۶,۱۳۶,۴۸۸,۶۷۹	171,7-0,777,189
سهام خزانه	**	(V, · 14, 477, VT · )	(۶,۱۴۷,· AV,۷۲·)
حقوق مالكانه قابل انتساب به مالكان شركت اصلى		V14,99V,748,009	7AA,AY+,YAA,878
منافع فاقد كنترل	44	980,801,781,801	٣٩۵,٧٣٣,٨٩۴,۶۴٣
جمع حقوق مالكانه		1,50-,569,0-0,71-	VAF. 664. F. A. T. Y. 9
بدهے, ها		1,7 ω,11 1, 7, 7, 11	771,001,770,171
بدهی های غیرجاری			
. می حق میر خری ذخیره مزایای پایان خدمت کارکنان	79	1.5,9.1,955,.41	VY V C 146 671
جمع بدهی های غیرجاری			٧٢,٧٠۶,١٢۴,۴۵١
بسع پخشی سی خیر بادری بدهی های جاری		1.5,9.4,955,.41	٧٢,٧٠۶,١٢۴,۴۵١
بعدی های تجاری و سایر پرداختنی ها پرداختنی های تجاری و سایر پرداختنی ها	٣٠	w vv \0 w\1 ww.	1 1 W 1 C 1 1 1 C 1 S C
پره عنی عنی دجاری و سیر پره عنی سا مالیات پرداختنی	٣١	۳,۰۲۲,۰۱۹,۳۷۱,۳۳۰	1,771,5.0,115,145
سود سهام پرداختنی		189,818,007,878	11,047,717,748
سود سهم پرداختنی تسهیلات مالی	<b>**</b>	1.0,770,18.,877	9,417,779,989
سهیلات مالی پیش دریافت ها	WF.	7,419,990,140,944	1,104,989,487,548
پیس دریافت ها <b>جمع بدهی های جاری</b>	74	775, 187, 1871, 111	175, • 44, 755, 454
		8,174,198,111,518	<b>7,.9.,51.,7.4,.77</b>
جمع بدهی ها		9,441,1.0,444,804	4,184,418,414,444
جمع حقوق مالكانه و بدهي ها		٧,٨٨١,۵۵۴,٧٩٢,٨۶٧	۳,94۷,۸۷۱,۰۰۸,۷۶۷

ادداشت های توضیعی، بخش جدایی کابذیر صورت های مالی است.

PAPLY - 102

#### <u>شرکت توسعه صنعتی مشفق (سهامی خاص)</u> <u>صورت تغییرات در حقوق مالکانه تلفیقی</u> سال مالی منتهی به ۳۰ اسفند ۱۳۹۹

	سرمايه	افزایش سرمایه در جریان	اندوخته قانوني	آثار معاملات با منافع فاقد حق كنترل	سود انباشته	سهام خزانه	قابل انتساب به مالکان شرکت اصلی	منافع فاقد حق كنترل	جمع کل
		-	ريال	ريال	ريال	ريال	ريال	ريال	ريال
	ريال	ريال	۱۳،۵۳۶،۳۸۴،۱۲۹	<b>5y</b>	(۲,1.1,779,980)	(8,144,.44,44.)	701,77.059,474	771,.45,744,.44	4.0.116,877,777
انده در ۱۳۹۸/۰۱/۰۱	748.1		11217171111						-
تغییرات حقوق مالکانه در سال ۱۳۹۸					177,778,104,748		171,715,104,745	179,777,071	754,454,,4.4
سود خالص سال ۱۳۹۸			•		(5,-47,914,000)		(8, 47,914,080)	(۲۷,۳۳۶,,)	(44,4.4,917,040)
سود سهام مصوب	• • • •		٠	•				(1,44,744,944)	(1,749,774,974)
خصیص به اندوخته قانونی		•	17,784,777,551	•	(17,774,777,991)			TT 18. AT	۳۲,۰۱۶,۸۲۰,۰۰۰
سهم اقلیت از سرمایه شرکت های فرعی		•	•		-			44.984.0	FA.95V.D
سهم اقلیت از سرمایه در جریان						•	۵,۱۲۶,۹۸۲,۳۵۱	(۶,9,49,790,770)	(1,1,57,8.7,979)
ساير اقلام			(٣,١٠٨,٥٠۵,۵٧٣)	*	۸,۲۳۵,۴۸۷,۹۲۴	•		T90.VTT.A97.847	VA4,004,5A.,7V9
مانده در ۱۳۹۸/۱۲/۲۹	745.1	•	77.557.5-1.717		171,700,777,189	(5.144.044.440)	774.474.47A	1 16.411 1741.777	,,,,,,,,,,,,,,,,,,,,,,,,,,,,,,,,,,,,,,,
تغییرات حقوق مالکانه در سال ۱۳۹۹							TTV.V1V.955,51T	P	801,891,V84,1·Y
سود خالص سال ۱۳۹۹		•   •			44,414,988,814			(۱۱۷،۰۵۹،۵۸۰،۰۰۰)	(117,519,174,774)
سود سهام مصوب					(۸۲۷،۸۶۵،۶۵۵،۵۶)		(۸7۷,۸۶۵,۶۵۵,۵۶)	•	FA, . DD, TYF,
افزایش سرمایه درجریان	•	4400.774			•		£400.77£	T.1.777, T. 0 VA	T. 1, TTF, T. 6, . VA
سهم اقلیت از افزایش سرمایه							•		T,991,.97,198
								7.991.097.098	
سهم اقلیت از سرمایه در جریان		.1011	41,597,717,747		(41.542.717.744)			14,544,346,44	14,544,140,949
تخصیص به اندوخته قانونی				94.711.779.09.			94.444.449.69.		84,VAA,VV8,08·
آثار معاملات با منافع فاقد حق كنترل	•		(17,470,111,974,71)		(0,077,477,091)	(184,780)	(176,409,674,11)	7,144,754,04.	(10,94,097,907)
ساير اقلام	785,100,000,000	FA & &	۵۶،۹۳۱،۱۳۰،۰۴۰	94.444.449.09.	T.5.175.FAA.5V9	(V,+1F,FTT,VT+)	V1F,99V,YFF,009	980,801,491,801	1.50449

یادداشت های توضیحی، بخش جدایی ناپذیر صورت های مالی است.


کارش کرارش

۴

# شرکت توسعه صنعتی مشفق (سهامی خاص) صورت جربان های نقدی تلفیقی سال مالی منتهی به ۳۰ اسفند ۱۳۹۹

سال ۱۳۹۸	سال ۱۳۹۹	يادداشت	
ريال	ريال		
			جریان های نقدی حاصل از فعالیت های عملیاتی:
166,871,174,001	(177,711,.777,777)	۳۵	نقد حاصل از عملیات
(17.747.777.777)	(11.877.014.11)		پرداخت های نقدی بابت مالیات بر درآمد
466.404.441.44A	(19179.789.164)	ber if the	جریان خالص ورود (خروج) نقد حاصل از فعالیت های عملیاتی
			<b>جریان های نقدی حاصل از فعالیت های سرمایه گذاری:</b>
(444.080.2000)	(541.747.04.44)		پرداخت های نقدی برای خرید دارایی های ثابت مشهود
۶،۳٧٨،٠٩٠،٨٢۴	10.008.544.4.4		دریافت های نقدی حاصل از فروش دارایی های ثابت مشهود
(۳۷۵,۳۲۲,۱۹۸,۸)	(4.767.71.444)		پرداخت های نقدی برای خرید دارایی های نامشهود
( - ۵۵ ۹۹.۷۱۵.۸۲)			پرداخت های نقدی برای تحصیل شرکت های فرعی
(۵۱۰۹۱.۴۲۳.۷۸۶)	(99419-4.101)		جریان خالص خروج نقد حاصل از فعالیت های سرمایه گذاری
(44.441.441.44)	(901.019.1499)		جریان خالص خروج نقد قبل از فعالیت های تأمین مالی
			جریان های نقدی حاصل از فعالیت های تأمین مالی:
۸٠،٩٨۴،٣٢٠،٠٠	۲۰۱.۳۳۴.۳۰۵،۰۷۵		دریافت های نقدی حاصل از افزایش سرمایه شرکت های فرعی - سهم منافع فاقد حق کنترل
	(۸۶۷,۳۳۵.۰۰)		پرداخت های نقدی حاصل از فروش سهام خزانه
1.711.957.495.004	4.710.775 - 5.715		دریافت های نقدی حاصل از اصل تسهیلات
(۸۷۲.۲۸۳.۴۴۸.۲۶۶)	(٣.٠٢۵.١٥٨.٤١٨.٩٤٧)		پرداخت های نقدی بابت اصل تسهیلات
(۲۸۵,۶۹۸,۴۶۸,۵۹۴)	(٣٨٩.٠٧٤.٢٠٣.٧٧٧)		پرداخت های نقدی بابت سود تسهیلات
(41,4.4.014,.51)	(115.3.5.791.04.)		پرداخت های نقدی بابت سود سهام
97.555.77177	1.000.100.100.894	1. 4.	جریان خالص ورود نقد حاصل از فعالیت های تأمین مالی
۵۰،۳۳۴،۴۴۸،۵۲۴	1.8.541.750.544		خالص افزایش در موجودی نقد
77,959,749,849	۸۱،۳۱۸،۱۴۲،۲۷۲		مانده موجودی نقد در ابتدای سال
۸،۰۱۴،۴۴۳،۸۹۹	0.4.4.417.771		تاثير تغييرات نرخ ارز
A1,T1A,1FT,TYT	19., 797, 770, 191		مانده موجودی نقد در پایان سال
•	7.4,797,404,717	= ٣۶	معاملات غير نقدى

یادداشت های توضیحی، بخش جدایی ناپذیر صورت های مالی است.









# <u>شرکت توسعه صنعتی مشفق (سهامی خاص)</u> <u>صورت سود و زبان</u> سال مالی منتهی به ۳۰ اسفند ۱۳۹۹

سال ۱۳۹۸	سال ۱۳۹۹	يادداشت	
ريال	ريال		
****,V*V,*\$*,*·*	888,9.8,988,100	۵	در آمدهای عملیاتی
(177,010,794,100)	(110,109,714,016)	۶	بهای تمام شده درآمدهای عملیاتی
190,771,570,704	۵۵1, ۴۷, ۲۲۹, ۷۰		سود ناخالص
(14,799,974,949)	(۱۵۹،۵۷۲،۷۵۱،۶۷۸)	Y	هزینه های فروش، اداری و عمومی
(٧٩٧,٢۵٧,۴٠٢)	(190.4.1.0.)	٩	سایر هزینه ها
1.9.581.487.858	797,		سود عملياتي
( 11.405.171.710)	(۲۰.۱۰۸،۹۷۰،۸۶۴)	1.	هزینه های مالی
T.887.8 · 1.787	18.47778.080	11	سایر درآمدها و هزینه های غیرعملیاتی
91.487.95.9-1	TA9.974.149.41		سود خالص

از آنجائیکه اجزای تشکیل دهنده سود و زیان جامع محدود به سود سال می باشد، صورت سود و زیان جامع ارائه نشده است.

یادداشت های توضیحی، بخش جدایی ناپذیر صورت های مالی است.









# <u>شرکت توسعه صنعتی مشفق (سهامی خاص)</u> <u>صورت وضعیت مالی</u> در تاریخ ۳۰ اسفند ۱۳۹۹

	.1		
la d	یادداشت 	144/14/4.	1847/17/4
ایی ها ایی های غیر جاری		ريال	ريال
یی های ثابت مشهود	17	me, 19. 510, 19	20.095.000
یی های نامشهود	١٣	18.,78.,1	1
مایه گذاری های بلندمدت	14	٧٧١,٩٢٢,۵٣٩,٣۵١	459.170.171.401
ع دارایی های غیر جاری		۸۰۶،۹۴۳،۸۹۴،۷۷۱	494.741.197.090
ایی های جاری			
ل پرداخت ها	١٨	4.454.544.400	۳،۰۷۱،۲۲۵،۹۲۶
فتنی های تجاری و سایر دریافتنی ها	۲٠	771,771,778	4.4.484.484.44
بایه گذاری های کوتاه مدت	<b>Y</b> 1		1,5.1,9.1.711
بودی نقد	**	8.8.1.008.747	T4.771.14V.554
ع دارایی های جاری		V41,TTD,DDF,DSF	474,747,777,777
ع دارایی ها		1,544,179,449,445	977,994,170,797
وق مالکانه و بدهی ها			
وق مالكانه			
ایه	74	748,1,	748,1,
ش سرمایه در جریان	74	۴۸,9۰۰,۰۰۰,۰۰۰	-
خته قانونى	70	74,81.,,	14,584,510,790
انباشته		۳۷۸,۱۳۶,۵۳۰,۴۲۴	۸٧,٣٢۶,٧٣٩,١١۶
ع حقوق مالكانه		994,449,540,444	741,-51,704,411
ی ها			
ی های غیرجاری			
ره مزایای پایان خدمت کارکنان	. ۲۹	7,758,.98,551	7,779,5.7,41.
غ بدهی های جاری ·		7,758,.95,951	7,779,507,510
ی های جاری			
فتنی های تجاری و سایر پرداختنی ها	٣٠	7.4.7.4.7.9.4.9.9	454,505,000,170
ت پرداختنی	٣١		
سهام پرداختنی	44	417,249,477	9,411,911,989
لات مالی	٣٣	۵۹,۰۰۴,۰۰۰,۲۱۴	1.4,580,180,817
، بدهی های جاری	ST	۸۴۸,1۶۹,۸۲۴,۲۵۰	۵۷۸,۷۰۳,۲۲۳,۵۷۶
بدهی ها	2 4	119,119,777,001	۵۸۰,۹۳۲,۸۳۰,۹۸۶
حقوق مالكانه و بدهى ها		1,044,179,449,420	971,994,110,797
	_		

بادداشت های توضیحی، بخش چدایتی ناندیر صورت های مالی است.

عن الشاري المناسبة ال

# شرکت توسعه صنعتی مشفق (سهامی خاص) صورت تغییرات در حقوق مالکانه سال مالی منتهی به ۳۰ اسفند ۱۳۹۹

جمع کل	سود انباشته	اندوخته قانوني	افزایش سرمایه در جریان	سرمایه	
ريال	ريال	ريال	ريال	ريال	
701,814,497,61.	7,041,545,75.	147.717.70.		745.1	مانده در ۱۳۹۸/۰۱/۰۱
0.1.1994.00					تغييرات حقوق مالكانه درسال ١٣٩٨
91,187,980,901	91,177,950,901	•		•	 سود خالص گزارش شده در صورت های مالی سال ۱۳۹۸
$(7,881,\cdots,\cdots)$	(٢,481,,)				
•	(4,091,191,.40)	4.091.191.040			سود سهام مصوب
744,.51,764,411	17,779,779,119	14.574.510.790	•	749.100,000,000	تخصیص به اندوخته قانونی مانده در ۱۳۹۸/۱۲/۲۹
#16.0× 11/6 11/4					تغییرات حقوق مالکانه در سال ۱۳۹۹
۳۸۶,9۲۰,۱۷۶,۰۱۳	TAS,970,175,017	•	•		سود خالص سال ۱۳۹۹
۴۸,9۰۰,۰۰۰,۰۰۰	•	•	47.9		افزایش سرمایه در جریان
$(\Lambda 9, 170, \cdots, \cdots)$	(18.180)		•		
•	(9.970,774.00)	9,970,774,70			سود سهام مصوب
994,448,040,444	TYA,179,070,979	74.51	FA.9	748,100,000	تخصیص به اندوخته قانونی
				1 77,100,000,000	مانده در ۱۳۹۹/۱۲/۳۰

A South of the Paris of the State of the Sta

یادداشت های توضیحی، بخش جدایی ناپذیر صورت های مالی است




A

# <u>شرکت توسعه صنعتی مشفق (سهامی خاص)</u> <u>صورت جریان های نقدی</u> سال مالی منتهی به ۳۰ اسفند ۱۳۹۹

سال ۱۳۹۸	سال ۱۳۹۹	يادداشت	
ريال	ريال		
			جریان های نقدی حاصل از فعالیت های عملیاتی:
(٧١٩.٩٧۴.۵٢٠)	٧٨،٠٩٣،۴٨۵،٩٧۴	۳۵	نقد حاصل از عملیات
(٧١٩.٩٧۴.۵٢٠)	٧٨٠٠٩٣.٤٨۵.٩٧۴		جریان خالص ورود نقد حاصل از فعالیت های عملیاتی
			جریان های نقدی حاصل از فعالیت های سرمایه گذاری:
(V17,989,8)	(10,557,400,444)		پرداخت های نقدی برای خرید دارایی های ثابت مشهود
	(17.,,.)		پرداخت های نقدی برای خرید دارایی های نا مشهود
۳.۳۴۹.۲۵۰.۰۰			دریافت های نقدی حاصل از کاهش سایر دارایی ها
7.575.710.500	(10.777.700.474)		جریان خالص ورود (خروج) نقد حاصل از فعالیت های سرمایه گذاری
1.919.448.040	۶۷،۳۱۱،۱۸۵،۵۴۰		جریان خالص ورود نقد قبل از فعالیت های تأمین مالی
			جریان های نقدی حاصل از فعالیت های تأمین مالی:
<b>۲۹۷.۷۲۰.۰۰.</b> ۰۰	۳۰۴،۰۵۳،۰۰۰،۰۰۰		دریافت های نقدی حاصل از تسهیلات
(۲۴۹.۰۷۹.۵۰۳.99۶)	(٣٤٨,٤٤٤,٨٠٠,٤٩٠)		پرداخت های نقدی بایت اصل تسهیلات
(٢١،۴۵۶،١٢٨،٢١۵)	(\\.\\\$\.\\\\\\\\\\\\\\\\\\\\\\\\\\\\\\		پرداخت های نقدی بابت سود تسهیلات
(18.954.014.051)	(17,177,177,777)		پرداخت های نقدی بابت سود سهام
17.719.149.771	(14,640.04.04)	·	جریان خالص ورود (خروج) نقد حاصل از فعالیت های تأمین مالی
۱۵،۱۳۳،۱۸۵،۸۰۸	(۱۷،۷۱۹،۵۹۳،۸۷۷)	•	خالص افزایش در موجودی نقد
9.117.951.705	74,771,147,554		مانده موجودی نقد در ابتدای سال
74,771,147,554	9,9.1,000,700		مانده موجودی نقد در پایان سال
	۴۸,۹۰۰,۰۰۰	۳۶	معاملات غير نقدى
		1 3	

یادداشت های توضیحی، بخش جدایی ناپذیر صورت های مالی است.









#### ۱ - تاریخچه و فعالیت

#### ۱-۱ - تاریخچه

گروه شامل شرکت توسعه صنعتی مشفق (شرکت اصلی) و شرکت های فرعی آن است. شرکت توسعه صنعتی مشفق (سهامی خاص) به شناسه ملی ۱۰۱۰۲۹۳۵۳۷۶ در تاریخ ۱۳۸۴/۰۵/۲۶ تحت نام شرکت توسعه سرمایه گذاری مشفق (سهامی خاص) تأسیس شده است. براساس مصوبه مجمع عمومی فوق العاده مورخ ۱۳۹۰/۱۰/۲۷ نام شرکت به شرکت توسعه صنعتی مشفق (سهامی خاص) تغییر یافت. مرکز اصلی شرکت واقع در تهران، بلوار فردوس غرب، بلوار شقایق، نبش خیابان دهم، پلاک ۲۷ – طبقه ۵ است.

#### ۲-۱- فعالیت اصلی

موضوع فعاليت شركت اصلى طبق ماده ٢ اساسنامه عبارت است از:

انجام سرمایه گذاری برای ایجاد واحدهای تولیدی و خدماتی، امور بازرگانی مجاز در داخل و خارج از کشور، اخذ نمایندگی از اشخاص یا قبول نمایندگی از ایشان و خرید و فروش سهام کلیه شرکت ها است.

فعالیت های سال ۱۳۹۹ شرکت مشتمل بر ایفای تعهدات سرمایه گذاری ، ایجاد شرکتهای آسین گستر مشفق،روهیناگستر مشفق،آمون سازه پرداز(در مرحله قبل از بره برداری) و شرکت بازرگانی زیست نوآوری آسو بوده است.

#### ۳-۱- تعداد کارکنان

میانگین تعداد کارکنان موقت طی سال به شرح زیر بوده است:

	شر ً	٥	گرو	
1847	1799	1897	1799	
نفر	نفر	نفر	نفر	
١٣	١.	9.4	848	كاركنان موقت
١٣	1.	9.4	848	
	Table 201 - 1000		r	

# ۲- استاندار دهای حسابداری جدید و تجدید نظر شده

۱-۲- آثار با اهمیت ناشی از بکار گیری استانداردهای حسابداری جدید و تجدیدنظر شده که در سال جاری لازمالاجرا هستند، به شرح زیر است:

۲-۱-۱ اثر ناشی از اجرای استاندارد حسابداری ۳۵ با عنوان «مالیات بر درآمد» بر صورتهای مالی گروه و شرکت با اهمیت نیست.

۲-۲- آثار با اهمیت ناشی از اجرای استانداردهای حسابداری جدید و تجدید نظر شده مصوب که هنوز لازمالاجرا نیستند، به شرح ذیل

بر آورد از آثار بر صورتهای مالی	تاريخ لازم الاجرا شدن	عنوان	شماره
تاثیر با اهمیتی ندارد	14	صورتهای مالی جداگانه	١٨
نحوه افشا تغيير مىيابد	14/.1/.1	سرمایه گذاری در واحدهای تجاری وابسته و مشارکت خاص	۲.
فاقد ترکیبهای تجاری	14	ترکیبهای تجاری	٣٨
تاثیر با اهمیتی ندارد	14/.1/.1	صورتهای مالی تلفیقی	49
نحوه ارائه و افشا تغییر مییابد	14/.1/.1	مشار كتها	4.
نحوه ارائه و افشا تغییر می یابد	14	افشا منافع در واحدهای تجاری دیگر	41

همچنین بر اساس برآوردهای انجام شده آثار آن بر صورتهای مالی با اهمیت نمی باشد.

#### ٣- اهم رويههاي حسابداري

# ۱–۳– مبنای اندازه گیری استفاده شده در تهیه صورتهای مالی

صورتهای مالی تلفیقی گروه و شرکت اساساً بر مبنای بهای تمام شده تاریخی تهیه و در موارد زیر از ارزشهای جاری استفاده شده است.

💠 سرمایه گذاری های جاری سریع المعامله طبق روش ارزش بازار

#### ۲-۳ مبانی تلفیق

۱-۲-۳- صورتهای مالی تلفیقی حاصل تجمیع اقلام صورتهای مالی شرکت توسعه صنعتی مشفق (سهامی خاص) و شرکتهای فرعی (شرکت های تحت کنترل شرکت) مشمول تلفیق آن پس از حذف معاملات و مانده های درون گروهی و سود و زیان تحقق نیافته ناشی از معاملات فیمابین است.

۳-۲-۲ در مورد شرکتهای فرعی تحصیل شده طی سال، نتایج عملیات آنها از تاریخی که کنترل آنها بهطور مؤثر به شرکت اصلی منتقل میشود و در مورد شرکتهای فرعی واگذارشده، نتایج عملیات آنها تازمان واگذاری، در صورت سود و زیان تلفیقی منظور میگردد.

۳-۲-۳ سهام تحصیل شده شرکت اصلی توسط شرکتهای فرعی، به بهای تمامشده در حسابها منظور و در صورت وضعیت مالی تلفیقی به عنوان کاهنده حقوق مالکانه تحت سرفصل "سهام خزانه" منعکس می گردد.

۴-۲-۳ سال مالی شرکتهای فرعی در اسفند ماه هر سال خاتمه مییابد.

۵-۲-۳- صورت های مالی تلفیقی با استفاده از رویههای حسابداری یکسان در مورد معاملات و سایر رویدادهای مشابهی که تحت شرایط یکسان رخ دادهاند، تهیه میشود.

#### ۳-۳- سرقفلی

حسابداری ترکیب واحدهای تجاری از نوع تحصیل براساس روش خرید انجام میشود. مازاد بهای تمامشده تحصیل سرمایه گذاری در شرکتهای فرعی مشمول تلفیق و شرکتهای وابسته مشمول اعمال روش ارزش ویژه بر سهم گروه از خالص ارزش منصفانه خالص

داراییهای قابل تشخیص آنها در زمان تحصیل به عنوان سرقفلی شناسایی و طی ۲۰ سال به روش خط مستقیم مستهلک می شود. سرقفلی ناشی از تحصیل شرکتهای وابسته، جزء مبلغ دفتری سرمایه گذاری بلندمدت در شرکتهای وابسته، در ترازنامه تلفیقی منعکس می شود. علاوه بر این، سرقفلی به بهای تمام شده پس از کسر استهلاک انباشته و کاهش ارزش انباشته منعکس می شود.

#### ۳-۴- درآمد عملیاتی

۱-۴-۳ درآمد عملیاتی به ارزش منصفانه مابهازای دریافتی یا دریافتنی و به کسر مبالغ برآوردی از بابت برگشت از فروش و تخفیفات اندازه گیری می شود.

۲-۴-۲ درآمد عملیاتی حاصل از فروش کالا، در زمان تحویل کالا به مشتری، شناسایی می گردد.

۳-۴-۳ درآمد ارائه خدمات در زمان ارائه خدمات شناسایی می گردد.

۳-۳-۳- درآمد پیمان به ارزش منصفانه مابه ازای دریافتنی اندازه گیری میشود. هرگاه بتوان ماحصل یک پیمان بلندمدت را به گونهای قابل اتکا برآورد کرد، سهم مناسبی از درآمد ومخارج کل پیمان (با توجه به میزان تکمیل پیمان در تاریخ ترازنامه و متناسب با نوع عملیات و صنعت مورد فعالیت) به ترتیب به عنوان درآمد و هزینه شناسایی میشود. هرگاه ماحصل یک پیمان بلندمدت را نتوان به گونهای قابل اتکا برآوردکرد: (الف) درآمد تا میزان مخارج تحمل شدهای که احتمال بازیافت آن وجود دارد شناسایی میشود، و (ب) مخارج پیمان در دوره وقوع به عنوان هزینه شناسایی میشود. درآمد پیمان، بیانگر ارزش کار انجام شده طی سال میباشد که با توجه به میزان تکمیل پیمان محاسبه گردیده و در نتیجه در برگیرنده مبالغ صورت وضعیت نشده نیز میباشد. هرگاه انتظار رود که پیمان منجر به زیان گردد (کل مخارج پیمان از کل درآمد پیمان تجاوز کند)، زیان مربوط،فوراً به عنوان هزینه دوره شناسایی و در سرفصل بهای تمام شده درآمد عملیاتی منعکس میشود. میزان تکمیل پیمان با استفاده از نسبت مخارج تحمل شده پیمان جهت انجام کار انجام شده تا تاریخ ترازنامه به بر آورد کل مخارج پیمان تعیین میشود. مخارج پیمان مشتمل بر (الف) مخارجی که مستقیماً با یک پیمان مشخص مرتبط است، (ب) مخارجی که بین پیمانها مشترک بوده و تسهیم آن به پیمانهای جداگانه امکانپذیر است، و (ج) سایر مخارجی که به موجب مفاد پیمان مشخصاً قابل مطالبه از کارفر ما است، میباشد.

#### ۵-۳- تسعیر ارز

۵-۱-۳-۳ اقلام پولی ارزی با نرخ قابل دسترس ارز در تاریخ صورت وضعیت مالی و اقلام غیرپولی که بـه بهـای تمـام شـده تـاریخی بـر حسب ارز ثبت شده است، با نرخ ارز در تاریخ انجام معامله، تسعیر میشود. تفاوتهای ناشی از تسویه یا تسعیر اقلام پولی ارزی حسب مورد به شرح زیر در حسابها منظور میشود:

الف) تفاوتهای تسعیر بدهیهای ارزی مربوط به "داراییهای واجد شرایط"، به بهای تمام شده دارایی منظور میشود. ب) در سایر موارد، بهعنوان درآمد یا هزینه دوره وقوع شناسایی و در صورت سود و زیان گزارش میشود.

دلیل استفاده از نرخ	نرخ تسعير	نوع ارز	مانده ها ومعاملات مر تبط
امكان استفاده از ارز آزاد	۲۴۸.۷۰۰ ریال	دلار آزاد	دریافتنی های ارزی



#### ٣-۶ مخارج تامين مالي

مخارج تامین مالی در دوره وقوع به عنوان هزینه شناسایی می شود، بـه اسـتثنای مخـارجی کـه مسـتقیما قابـل انتسـاب بـه تحصـیل «دارایی های واجد شرایط» است.

#### ۷-۳- داراییهای ثابت مشهود

۱-۷-۳- داراییهای ثابت مشهود، بر مبنای بهای تمام شده اندازه گیری میشود. مخارج بعدی مرتبط با داراییهای ثابت مشهود که موجب بهبود وضعیت دارایی در مقایسه با استاندارد عملکرد ارزیابی شده اولیه آن گردد و منجر به افزایش منافع اقتصادی حاصل از دارایی شود، به مبلغ دفتری دارایی اضافه و طی عمر مفید باقیمانده داراییهای مربوط مستهلک می شود. مخارج روزمره تعمیر و نگهداری داراییها که به منظور حفظ وضعیت دارایی در مقایسه با استاندارد عملکرد ارزیابی شده اولیه دارایی انجام می شود، در زمان وقوع به عنوان هزینه شناسایی می گردد.

۲-۷-۳ استهلاک داراییهای ثابت مشهود، مشتمل بر داراییهای ناشی از اجاره سرمایهای، با توجه به الگوی مصرف منافع اقتصادی آتی مورد انتظار (شامل عمر مفید برآوردی) داراییهای مربوط و با در نظر گرفتن آئین نامه استهلاکات موضوع ماده ۱۴۹ اصلاحیه مصوب ۱۳۹۴/۰۴/۳۱ و قانون مالیات های مستقیم مصوب اسفند ماه ۱۳۶۶ و اصلاحیه های بعدی آن و بر اساس نرخ ها و روش های زیر محاسبه می شود:

روش استهلاک	نرخ استهلاک	دارایی
خط مستقیم	۲۵ ساله	ساختمان
خط مستقيم	۵ و ۱۰ و ۲۵ ساله	تأسيسات ساختمان
خط مستقيم	۸ ساله	ماشين آلات
خط مستقيم	۶ ساله	وسايل نقليه
خط مستقيم	۵ و ۶ ساله	اثاثه و منصوبات
خط مستقيم	۱۵ ساله	ابزار آلات
خط مستقيم	۳ و ۵ ساله	تجهيزات كامپيوتري

۳-۷-۳- برای داراییهای ثابتی که طی ماه تحصیل می شود و مورد بهرهبرداری قرار می گیرد، استهلاک از اول ماه بعد محاسبه و در حسابها منظور می شود. در مواردی که هر یک از داراییهای استهلاک پذیر پس از آمادگی جهت بهرهبرداری به علت تعطیل کار یا علل دیگر برای بیش از شش ماه متوالی در یک دوره مالی مورد استفاده قرار نگیرد، میزان استهلاک آن برای مدت یاد شده معادل ۳۰ درصد نرخ استهلاک منعکس در جدول بالاست. در این صورت چنانچه محاسبه استهلاک بر حسب مدت باشد، ۷۰٪ مدت زمانی که دارایی مورد استفاده قرار نگرفته است، باقیمانده مدت تعیین شده برای استهلاک دارایی در این جدول اضافه خواهد شد.

# ۸-۳- سرمایه گذاری در املاک

سرمایه گذاری در املاک به بهای تمام شده پس از کسر کاهش ارزش انباشته هریک از سرمایه گذاری ها اندازه گیری می شود در آمد سرمایه گذاری در املاک، به ارزش منصفانه مابه ازای دریافتی یا دریافتنی به کسر مبالغ برآوردی از بابت برگشت از فروش وتخفیفات شناسایی می شود سرمایه گذاری در زمین یا ساختمانی است که عملیات ساخت و توسعه آن به اتمام



رسیده و به جهت ارزش بالقوه ای که از نظر سرمایه گذاری دارد (افزایش ارزش واجاره)و نه به قصد استفاده توسط شرکت نگه داری می شود .

#### ۹-۳- داراییهای نامشهود

۱-۹-۳- داراییهای نامشهود، بر مبنای بهای تمامشده اندازه گیری و در حسابها ثبت می شود. مخارجی از قبیل مخارج معرفی یک محصول یا خدمت جدید مانند مخارج تبلیغات، مخارج انجام فعالیت تجاری در یک محل جدید یا با یک گروه جدید از مشتریان مانند مخارج آموزش کارکنان، و مخارج اداری، عمومی و فروش در بهای تمامشده دارایی نامشهود منظور نمی شود. شناسایی مخارج در مبلغ دفتری یک دارایی نامشهود، هنگامی که دارایی آماده بهره برداری است، متوقف می شود. بنابراین، مخارج تحمل شده برای استفاده یا به کارگیری مجدد یک دارایی نامشهود، در مبلغ دفتری آن منظور نمی شود.

۳-۹-۳- استهلاک داراییهای نامشهود با عمر مفید معین، با توجه به الگوی مصرف منافع اقتصادی آتی مورد انتظار مربوط و بر اساس نرخها و روشهای زیر محاسبه میشود:

روش استهلاک	نرخ استهلاک	نوع دارایی
خط مستقيم	۴ ساله	نرم افزارهای رایانهای

# ۳-۱۰ زیان کاهش ارزش داراییهای غیرجاری

۳-۱۰-۱ در پایان هر دوره گزارشگری، در صورت وجود هرگونه نشانهای دال بر امکان کاهش ارزش داراییها، آزمون کاهش ارزش انجام میگیرد. در این صورت مبلغ بازیافتنی دارایی، برآورد و باارزش دفتری آن مقایسه میگردد. چنانچه برآورد مبلغ بازیافتنی یک دارایی منفرد ممکن نباشد، مبلغ بازیافتنی واحد مولد وجه نقدی که دارایی متعلق به آن است تعیین میگردد.

۳-۱۰-۳ آزمون کاهش ارزش داراییهای نامشهود با عمر مفید نامعین، بدون توجه به وجود یا عـدم وجـ ود هرگونـه نشـانهای دال بـر امکان کاهش ارزش، به طور سالانه انجام میشود.

۳-۱۰-۳- مبلغ بازیافتنی یک دارایی (یا واحد مولد وجه نقد)، ارزش فروش به کسر مخارج فروش یا ارزش اقتصادی، هـر کـدام بیشـتر است میباشد. ارزش اقتصادی برابر با ارزش فعلی جریانهای نقدی آتی ناشی از دارایی با استفاده از نرخ تنزیل قبل از مالیات که بیانگر ارزش زمانی پول و ریسکهای مختص دارایی که جریانهای نقدی آتی برآوردی بابت آن تعدیل نشده است، میباشد.

روی رسی بری و بری و بری و بری و بازیافتنی یک دارایی از مبلغ دفتری آن کمتر باشد، مبلغ دفتری دارایی (یا واحد مولد وجه نقد) تا ۱۰-۳-۳- تنها درصورتی که مبلغ بازیافتنی آن کاهشیافته و تفاوت به عنوان زیان کاهش ارزش بلافاصله در صورت سود و زیان شناسایی می گردد، مگر اینکه دارایی تجدید ارزیابی شده باشد که در این صورت منجر به کاهش مبلغ مازاد تجدید ارزیابی می گردد.

۵-۱۰-۵ در صورت افزایش مبلغ بازیافتنی از زمان شناسایی آخرین زیان که بیانگر برگشت زیان کاهش ارزش دارایی (واحد مولد وجه نقد) می باشد، مبلغ دفتری دارایی تا مبلغ بازیافتنی جدید حداکثر تا مبلغ دفتری با فرض عدم شناسایی زیان کاهش ارزش در سال های قبل، افزایش می یابد. برگشت زیان کاهش ارزش دارایی (واحد مولد وجه نقد) نیز بلافاصله در صورت سود و زیان شناسایی می گردد مید می گردد می گردد می گردد می این می گردد می شده باشد که در این صورت منجر به افزایش سرمایه مبلغ مازاد تجدید ارزیابی می گردد می می گردد می شده باشد که در این صورت منجر به افزایش سرمایه مبلغ مازاد تجدید ارزیابی می گردد می می کرد می می گردد می می کرد می می کرد می می کرد در این صورت می کرد در این صورت می کرد در این صورت می در این صورت می کرد در این کرد در این

#### ۱۱-۳- موجودی مواد و کالا

۱-۱۱-۳ موجودی مواد و کالا به «اقل بهای تمامشده و خالص ارزش فروش» هر یک از اقلام مشابه ارزش یابی میشود. خـالص ارزش فروش عبارت از ارزش فروش موجودی ها در جریان عادی عملیات تجاری پس از کسر کلیه هزینه های فـروش مـی باشـد. در صـورت

فزونی بهای تمامشده نسبت به خالص ارزش فروش، مابهالتفاوت بهعنوان ذخیره کاهش ارزش موجودی شناسایی میشود. بهای تمامشده موجودیها به روش میانگین موزون متحرک تعیین میشود.

#### ۲۱-۳- ذخا<u>ير</u>

#### ۱-۱۲-۳ ذخیره تضمین محصولات (گارانتی)

ذخیره تضمین محصولات (گارانتی) شرکت های فرعی بر مبنای متوسط هزینه پشتیبانی در دوره گارانتی، برآورد و به حساب گرفته می شود.

#### ۲-۱۲-۳ ذخیره بیمه

ذخیره بیمه بر مبنای متوسط بدهی حسابرسی تامین اجتماعی از دفاتر این شرکت در سنوات قبل برآورد و در حساب ها منظور می شود.

#### ۳-۱۲-۳ ذخیره مزایای پایان خدمت کارکنان

ذخیره مزایای پایان خدمت کارکنان بر اساس یک ماه آخرین حقوق ثابت و مزایای مستمر برای هـر سـال خـدمت آنـان محاسـبه و در حسابها منظور میشود.

# ۳-۱۳ سرمایه گذاریها

شرکت	تلفيق گروه	
		اندازهگیری :
		سرمایهگذاریهای بلندمدت:
بهای تمامشده به کسر کاهش ارزش انباشته هر یک از سرمایهگذاری	مشمول تلفيق	سرمایه گذاری در شر کتهای فرعی
بهای تمامشده به کسر کاهش ارزش انباشته هر یک از سرمایهگذاری	ارزش ویژه	سرمایه گذاری در شر <i>ک</i> تهای وابسته
بهای تمامشده به کسر کاهش ارزش انباشته هر یک از سرمایهگذاری	بهای تمامشده به کسر کاهش ارزش انباشته هر یک از سرمایهگذاریها	سایر سرمایه گذاریهای بلندمدت
		سرمایهگذاریهای جاری :
ارزش جاری	ارزش جاری	سرمایه گذاریهای سریعالمعامله در بازار
اقل بهای تمام شده و خالص ارزش فروش هر یک از سرمایهگذاریها	اقل بهای تمامشده و خالص ارزش فروش هر یک از سرمایهگذاریها	سایر سرمایه گذاریهای جاری





سرمایه گذاری در شرکتهای فرعی	مشمول تلفيق	در زمان تصویب سود توسط مجمع عمومی صاحبان سهام شرکت سرمایه پذیر (تا تاریخ
سرمایه گذاری در شرکتهای وابسته	روش ارزش ویژه	تصویب صورتهای مالی) در زمان تصویب سود توسط مجمع عمومی صاحبان سهام شرکت سرمایه گذاری(تا تاریخ تصویب صورتهای مالی)
سایرسرمایه گذاریهای جاری و بلندمدت در سهام سایر شرکت ها	در زمان تصویب سود توسط مجمع عمومی صاحبان سهام شرکت سرمایهپذیر (تا تاریخ صورت وضعیت مالی)	در زمان تصویب سود توسط مجمع عمومی صاحبان سهام شرکت سرمایهپذیر(تا تاریخ صورت وضعیت مالی)
سرمایه گذاری در سایر اوراق بهادار	در زمان تحقق سود تضمین شده	در زمان تحقق سود تضمین شده

# ۳-۱۴ روش ارزش ویژه برای سرمایه گذاری در شرکت های وابسته

نتایج و داراییها و بدهیهای شرکتهای وابسته در صورتهای مالی تلفیقی با استفاده از روش حسابداری ارزش ویـژه منظـور میشـود. مطابق روش ارزش ویژه، سرمایهگذاری در شرکت وابسته در ابتدا به بهای تمام شده در صورت وضعیت مالی تلفیقی شناسایی و پس از آن بابت شناسایی سهم گروه از سود یا زبان و سایر اقلام سود و زبان جامع شرکت وابسته، تعدیل میشـود. زمـانی کـه سـهم گـروه از زبانهای شرکت وابسته بیش از منافع گروه در شرکت وابسته گردد (که شامل منافع بلندمدتی اسـت کـه در اصل، بخشـی از خالص سرمایهگذاری گروه در شرکت وابسته میباشد)، گروه شناسایی سهم خود از زبانهای بیشتر را متوقف مینماید. زبانهای اضافی تنها تا میزان تعهدات قانونی یا عرفی گروه یا پرداختهای انجام شده از طرف شرکت وابسته، شناسایی میگردد.

سرمایه گذاری در شرکت وابسته با استفاده از روش ارزش ویژه از تاریخی که شرکت سرمایه پذیر به عنوان شرکت وابسته محسوب می شود، به حساب گرفته می شود. در زمان تحصیل سرمایه گذاری در شرکت وابسته، هر گونه مازاد بهای تمام شده سرمایه گذاری نسبت به سهم گروه از خالص ارزش منصفانه خالص دارایی های قابل تشخیص آن، به عنوان سرقفلی شناسایی و در مبلغ دفتری سرمایه گذاری منظور و طی ۲۰ سال به روش خط مستقیم مستهلک می شود.

#### ۱۵-۳- سهام خزانه

1-10-۳- سهام خزانه به روش بهای تمام شده در دفاتر شناسایی و ثبت می شود و به عنوان یک رقم کاهنده در بخش حقوق مالکانه در صورت در صورت وضعیت مالی ارائه می شود. در زمان خرید، فروش، انتشار یا ابطال ابزارهای مالکانه خود شرکت، هیچ سود یا زیانی در صورت سود و زیان شناسایی نمی شود. مابه ازای پرداختی یا دریافتی باید به طور مستقیم در بخش حقوق مالکانه شناسایی گردد.
۲-۱۵-۳- هرگاه تنها بخشی از مجموع سهام خزانه، واگذار شود، مبلغ دفتری هر سهم خزانه بر مبنای میانگین بهای تمام شده مجموع سهام خزانه محاسبه می شود.

# ۱۶-۳-تغییر در منافع مالکانه

تغییر در منافع مالکیت در واحد تجاری فرعی که منجر به از دست دادن کنترل نمیشود، به عنوان یک معامله مالکانه محسوب میشود. در این شرایط هرگونه تفاوت بین مبلغ تعدیل منافع فاقد حق کنترل و ارزش منصفانه ما به ازای پرداختی یا دریافتی، بهطور
مستقیم در حقوق مالکانه واحد تجاری شناسایی و به مالکان واحد تجاری منتسب و در صورت وضعیت مالی تلفیقی گروه در بخش
حقوق مالکانه تحت عنوان "آثار معاملات با منافع فاقد حق کنترل" شناسایی میشود.

۴ - قضاوتهای مدیریت در فرایند بکارگیری رویههای حسابداری و بر آوردها

۱-۴- قضاوتها در فر آیند به کارگیری رویههای حسابداری

۱-۱-۴ طبقهبندی سرمایه گذاریها در طبقه داراییهای غیرجاری

هیات مدیره با بررسی نگهداشت سرمایه و نقدینگی مورد نیاز، قصد نگهداری سرمایه گذاریهای بلندمدت بـرای مـدت طـولانی را دارد. این سرمایه گذاریها با قصد استفاده مستمر توسط شرکت نگهداری میشود و هـدف آن نگهـداری پرتفـویی از سـرمایه گذاریها جهـت تامین درآمد و یا رشد سرمایه برای شرکت است.

۲-۴- قضاوتها مربوط به بر آوردها

١-٢-١- ذخيره گارانتي محصولات

هیات مدیره با توجه به میزان فروش و بررسی نتایج سالهای قبل و بازخوردهای دریافت شده از مشتریان در طی سال اقدام به منظـور نمودن ذخیره گارانتی محصولات نکرده است.



#### ۵- درآمد های عملیاتی

1799	1894	1899	بادداشت	
ريال	ريال	ريال		
117,297,445,71.	۳,۸۱۸,۴۵۵,۲۵۸,۶۰۵	۵,۱۵۹,۲۲۲,۲۶۶,۴۱۲	۵-۱	فروش خالص
-	TV5,450,-59,149	474, ٧٠٠, ٣۵۵, . 99	۵-۲	درآمد ارائه خدمات
549,4.9,495,475	1.7,585,448,077	41.,991,0.9,54	۵-۳	سود سرمایه گذاری ها
999,9.9,948,100	4,194,005,1.1755	۵,994,971,171,104		سون سرسيد دري
	117,697,445,7X 649,445,446	ریال ریال ۱۱۷٬۵۹۷,۴۴۶,۲۸۰ ۳,۸۱۸,۴۵۵,۲۵۸,۶۰۵ ۲۷۶,۴۶۵,۰۶۹,۱۳۹ ۵۴۹,۳۰۹,۴۹۶,۸۷۵ ۱۰۲,۶۳۶,۴۷۲,۵۲۲	ريال ريال ا۱۱۷٬۵۹۷٬۴۴۶٬۲۸۰ ۳٬۸۱۸٬۴۵۵٬۲۵۸٬۶۰۵ ۵٬۱۵۹٬۲۲۲٬۲۶۶٬۴۱۲ ۲۷۶٬۴۶۵٬۰۶۹٬۱۳۹ ۴۲۴٬۷۰۰٬۳۵۵٬۰۹۹ ۵۴۹٬۳۰۹٬۴۹۶٬۸۷۵ ۱۰۲٬۶۳۶٬۴۷۳٬۵۲۲ ۴۱۰٬۹۹۸٬۵۰۹٬۶۴۳	ریال ریال ریال الای ۱۱۷٬۵۹۷٬۴۴۶٬۲۸۰ ۳٬۸۱۸٬۴۵۵٬۲۵۸٬۶۰۵ ۵٬۱۵۹٬۲۲۲٬۲۶۶٬۴۱۲ ۵-۱ ۲۷۶٬۴۶۵٬۰۶۹٬۱۳۹ ۴۲۴٬۷۰٬۳۵۵٬۹۹ ۵-۲ Δ۴۹٬۳۰۹٬۴۹۶٬۸۷۵ ۱۰۲٬۶۳۶٬۴۷۳٬۵۲۲ ۴۱۰٬۹۹۸٬۵۰۹٬۶۴۳ ۵-۳

# 1-4- فروش خالص به شرح زير قابل تفكيك است:

ىت	شرک	٥	گرو		
1847	1799	1894	1799	۔ یادداشت	
ريال	ريال	ريال	ريال		
•		۰۰۸,۱۲۹,۵۱۸,۰۰۸,۳	0,1.5,57,.57,999	۵-۱-۲	فروش شركت فرعى هامون نايزه
		14,54.,171,1.0	44,517,990,41	۵-۱-۵	فروش شرکت فرعی توسعه بازرگانی مشفق
			۳,9٣١,٢٠٨,٠٠٠	0-1-8	فروش شرکت فرعی زیست نوآوری آسو
144,4.4,444,044	117,097,445,71.				فروش شرکت اصلی
144,4.4,444,044	117,297,445,710	۳,۸۱۸,۴۵۵,۲۵۸,۶۰۵	۵,1۵۹,۲۲۲,۲۶۶,۴۱۲		تروس سر تک اعلی

# 1-1-4- فروش خالص گروه به تفکیک وابستگی اشخاص:

1897	1894	
ريال	ريال	گروه
1,477,148,190	۲۷۱,۱۳۷,۵۰۰	اشخاص وابسته
۳,۷۹۲,۴۳۷,۹۸۳,۶۰۵	۵,1.۶,۴.۱,۹۳.,۴۹۹	ساير اشخاص
۳,۸۰۰,۸۱۵,۱۲۹,۸۰۰	۵,۱۰۶,۶۷۳,۰۶۷,۹۹۹	inen inden
		شركت
144,4.4,444,644	117,097,848,71.	شرکت های گروه
144,4.4,444,044	117,097,448,71.	



# ۱-۲-۵- صورت ریز فروش محصولات شرکت فرعی هامون نایزه به شرح زیر است:

فروش داخلی:	1.7		1799		200	1897	
<del>فروس داختی.</del> لوله چدن نشکن قطر ۸۰	مقدا		ريال	مقدار		ريال	
لوله چدن نشکن قطر ۹۰ لوله چدن نشکن قطر ۹۰	75.775	متر	1.4,418,110,10.	۸.۰۱۸	متر	17,.14,445,45.	
لوله چدن نشکن قطر ۱۰۰ لوله چدن نشکن قطر ۱۰۰	۱۲،۲۰۰	متر	14,014,140,41	•	متر	•	
لوله چدن نشکن قطر ۱۱۰		متر	79.,994,469,949	38.77	متر	467,764,777,167	
لوله چدن نشکن قطر ۱۲۵ لوله چدن نشکن قطر ۱۲۵	44.44.	متر	TA,991,11A,VT.	14.44	متر	74,145,.45,27.	
لوله چدن نشکن قطر ۱۵۰ لوله چدن نشکن قطر ۱۵۰	*	متر		114	متر	77.,.7.,	
	44.044	متر	194,707,517,499	۵۸.۸۵	متر	177,741,4.4,47.	
لوله چدن نشکن قطر ۱۶۰	2.175	متر	11,0.1,494,44.	10.088	متر	۲۹,۰۶۰,۹۹۹,۴۶۰	
لوله چدن نشکن قطر ۲۰۰ لوله چدن نشکن قطر ۲۵۰	۵۷.۴۱۱	متر	777, F 1 7, 7 A Y , 1 V Y	54.541	متر	TT1, AAS, TFF, . T.	
لوله چدن نشکن قطر ۳۰۰ لوله چدن نشکن قطر ۳۰۰	9.709	متر	91. 47,140,94.	42.449	متر	140,940,144,4.	
	14.71	متر	174,4.4,514,0	14.047	متر	V5,074,171,50·	
لوله چدن نشکن قطر ۳۵۰	1.494	متر	97,791,018,117	8.984	متر	69,917,710,000	
لوله چدن نشکن قطر ۴۰۰	44.74A	متر	897,51.00,198	7747	متر	194,551,817,080	
لوله چدن نشکن قطر ۴۵۰	٧.٠٩٨	متر	1.4,444,0.5,	•	متر	•	
لوله چدن نشکن قطر ۵۰۰	747.0	متر	778,784,789	۲۵،۷۳۸	متر	41-,454,414,441	
لوله چدن نشکن قطر ۶۰۰	٥.٩٨٠	متر	177,054,045,455	4.104	متر	P7V, - 67, 66P, 1A	
لوله چدن نشکن قطر ۲۰۰	4.951	متر	171,41.,477,418	1.9.0	متر	۵۷,۵۱۵,۰۰۰,۷۰۰	
لوله چدن نشکن قطر ۸۰۰	7.77	متر	227,119,101,540	1.14	متر	۵۶,۲۹۸,۸۰۷,۲۵۰	
لوله چدن نشکن قطر ۹۰۰	44.	متر	14,444,180,48.	•	متر		
بيلت		كيلوگرم		1144.40.	كيلوگرم	446,446,444	
واشر تایتون و اتصالات لوله	114	عدد	1,877,7.2,	۸۷.۲۲۳	عدد	۵۱,۱۶۸,۶۱۳,۰۸۰	
پایه برق چدنی	41.0.0	متر .	۶۷,۹۲۸,۹۲۸,۵·۶	<b>AAP.</b> • 7	متر	94, 94, 989, 480	
			4,055,574,477,974			۲,۲۵۱,۵۰۵,۳۳۲,۷۸۷	
کسر می شود فروش فی مابین گروه			(٣٩,٧٩۵,٢۶٠,٨٠٠)			(	
جمع ناخالص فروش داخلی			۳,۵۲۶,۸۲۹,۱۷۸,۱۳۴			۲,۲۲۴,۴۵۵,۸۶۵,۱۸۷	
<u>فروش صادراتی:</u>							
لوله چدن نشکن قطر ۸۰	9.154	متر	10,708,00.,1	4.549	متر	۸,۲۰۹,۶۶۰,۷۱۰	
لوله چدن نشکن قطر ۱۰۰	69.659	متر	144,747,554,100	41.414	متر	54,497,074,504	
لوله چدن نشکن قطر ۱۲۵	547	متر	7,518,55.,.5.	7.745	متر	11,7,81.,770	
لوله چدن نشکن قطر ۱۵۰	۲۰.۰۱۰	متر	797,777,794,99	1 459	متر	19,718,040,719	
لوله چدن نشکن قطر ۲۰۰	۸۸۵،۷۱	متر	14,797,784,010	74.77	متر	80,710,.08,744	
لوله چدن نشکن قطر ۲۵۰	147.67	متر	149,778,100,070	74.74	متر	VF,577,977,00·	
لوله چدن نشکن قطر ۳۰۰	10.41.	متر	194,444,044,440	24.012	متر	1.5, 44, 44, 14	
لوله چدن نشکن قطر ۳۵۰	1 7	متر	11,140,777,7		متر		
لوله چدن نشکن قطر ۴۰۰	9.5.4	متر	114,174,040,4	PK.TA9	متر	740,418,217,011	
لوله چدن نشکن قطر ۴۵۰	1.477	متر	74,797,745,1		متر		
لوله چدن نشکن قطر ۵۰۰	٨.١١٢	متر	104,548,090,980	40.454	متر	471,745,150,9	
لوله چدن نشکن قطر ۶۰۰	1.0VF	متر	TTT,TT.,5AA,	17.717	متر	171,194,490,	
لوله چدن نشکن قطر ۲۰۰	14.414	متر	*10,54V,0T0,4A+	19.7	متر	790,1, 770,74.	
لوله چدن نشکن قطر ۸۰۰	1 ٢	متر	TA,17., \$49,	۳.۳۰۰	متر	۵۹,۴۰۲,۰۵۲,۰۰۰	
واشر تایتون و اتصالات لوله	41.4.4	عدد	49,980,119,484	49.101	عدد	۲۵,۸۱۳,۰۵۸,۵۲	
		-	1,09.,007,4.4,070			1,014,411,15	
جمع ناخالص فروش صادراتي			1,01,001,11,0010				
جمع ناخالُصُ فروش صُادراتی فروش ناخالص		-	۵,۱۱۷,۳۸۶,۴۸۲,۶۵۹				
جمع ناخالص فروش صادراتي		-				Ψ,λ·λ,9۴۴,۶·۶,۳Δ· (λ,179,۴γ۶,ΔΔ·)	



# ۳-۱-۵- در آمدهای عملیاتی شرکت هامون نایزه به تفکیک وابستگی اشخاص به شرح زیر است:

		1799		1847
	درصد نسبت	مبلغ فروش (ريال)	درصد نسبت به کل	مبلغ فروش (ريال)
	به کل			
شخاص وابسته:	- 4	14.947.048.4.	1	TV 49.48V.8
شرکت أرون أب (سهامی خاص)	1	TD.847		•
شرکت توسعه بازرگانی مشفق (سهامی خاص)		F . 17 10 10 10 10 10 10 10 10 10 10 10 10 10	6-10-01-11	٧,٠٠٠,٠٠٠
شرکت آلیاژ گستر هامون (سهامی خاص)		1.717.774	•	
شرکت چدن سازان مشفق (سهامی خاص)	•	79.79F.79.A	1	TV.+09.49V.9
سابر م <u>شتریان داخلی:</u>				
شرکت آب و فاضلاب مناطق ۱ و۲و۳و ۴ و ۵ و۶ تهرال	1A	.7571.170.019	18	۶۲۰،۰۸۰،۵۰۱،۷۳۰
شرکت فولاد غدیر نی ریز	14	840.411.48		*
شرکت آب منطقه ای خراسان جنوبی	F	774.4.4.47.54.	١	TV.V·9.7T·.5··
شرکت آب و فاضلاب استان گیلان	K.	144.647.641	•	•
شرکت ملی صنایع مس ایران شرکت ملی صنایع مس ایران	*	119.591.184.7.	•	•
شر تب ملی صنایع مس ایوان شرکت آب و فاضلاب وآب منطقه ای استان خراسان و	<b>K</b> .	179.799 79.017	٧	784.084.4.1.48.
	۲.	1.5.959.171		•
شرکت فولاد زرند ایرانیان	۲.	91.190.440.0		•
شرکت آب و فاضلاب کاشان	۲	94.44.48	•	•
شرکت آب و فاضلاب آذربایجان غربی	7	94.119.111.00		
شرکت آب و فاضلاب استان تهران	4	A4.PA7.A47.PA	١	44.955.974.449
شرکت آب و فاضلاب روستایی استان اصفهان	1	54.V.V.V55A.		
شرکت آب و فاضلاب استان قزوین	1	54.544.445.46		
شرکت آب و فاضلاب غرب استان تهران	,	49.977.407	۵	171754.6111
شرکت آب منطقه ای استان مرکزی	,	49.1.V.TIT.TA.		
شرکت زاویه ساز پگاه	1	41.707.470.78.		
شركت آب و فاضلاب استان البرز	,	4.555.99.44.		
شرکت آب و آبنیه شفق		T9.5TV59.TD.		•
شركت بهگام پايا ساخت	,	TO.9YA.9. T.YSY	•	10.404.847.4.
شرکت شایگان سازه آذین	1			
شرکت آب و فاضلاب استان زنجان	1	· • P.VAA.P77.37	200	9.777.710.1
شرکت حیات گستر نگین		14.77.051.4.	78	1 4. 4. 14. 14. 17. 17. 1
سايرمشتريان داخلي	9	7,018,118,487,898	۵۸ -	7.718.101.98F. · QV
	99			(TV, . F9, F5V, 5 · · )
کسر می شود فروش فی مابین گروه		T.FVS.TY1.0.T.SVF	-	T.149.4.7. FYF. FAV
جمع فروش داخلي		141741110-1244		
<u>سایرمشتریان صادراتی:</u>		5.1.754.910.5	14	۵۳۶.۷۵۲. ۱۷.۴
شركت Wahaj Al-Wlaya	14	۵۷۴.۸۳۹.۷۹۸.۶۰۰		
شرکت Alhilu Company	11			
شرکت MATERIALES DE FUNDICIÓN S.A شرکت	۲ )	97.474.975.04.	1.	TYT.154.194.5
شركتABABEEL ENGINEERING COMPANY	۲	90.497.17	,	27.804.911.04.
شرکت LLC Interext LTD	۲	14.7. T. 907. TIO		
شرکت BIHEXO d.o.o	1	۳۵،۲۸۱،۲۰۹،۱۵۰	•	541.71.709.777
سایر مشتریان صادراتی	<u> </u>	1.198.7.7.77.	17	1.041.908.740.
سایر هستریان صحاریج، جمع فروش صادراتی	71	1.69064.4.400601		T.A
خالص فروش خالص فروش	1	5.1.5.54454.999	1	



# 4-1-4- جدول مقایسه ای در آمدهای عملیاتی و بهای تمام شده گروه به شرح زیر است:

NPAN			1799		
نسبت سود (زیان) ناخالص	نسبت سود (زیان) ناخالص	سود(زیان) ناخالص	بهای تمام شده	درآمد عملیاتی	
درصد	درصد	ريال	ريال	ريال	
۵۵	۵۳	985,504,075,741	7,451,477,-45,784	7,794, - 91, - 77,077	لوله چدن نشکن
١	.Δ	۸,۵۳۶,۲۳۱,۷۴۷	64,797,595,769	84,94A,94A,0 · 8	پایه برق چدن
.٢	.λ	18,479,009,711	45,470,777,110	1,5.4,475,495	واشر تايتون و أتصالات لوله
.1	٠,۴	5,275,4,.51	44 44. 414. 444	49,980,119,484	اتصالات صادراتي
	Α.	14,917,945,10.	180,110,989,700	11.719,170	فروسيليكو منيزيم
	.٢	7,797,198,110	17,991,199,01	11,505, 0,770	فروسيليس
۲.	1.1	T1,0AT,F19,00.	۰۰۰,۹۳۵,۱۹۸,۷۲	f9, fyf, 907,00-	گرافیت کم سولفور
	Λ	1,401,414,00	14,141,4	19,54.,.15,.05	پودر جوانه زا
44	18	۲۷۷,194,01.,14.	1,754,477,574,901	1,04.,577,110,.91	فروش صادراتي
٧	۵	15,581,980,875	TTA, + 8A, F 1 F, 8 YT	474, 4 , 400, . 99	درآمد پیمانکاری
۹ -	77	41.991,0.9,54		41.994,0.9,540	درامد سرمایه گذاری ها
(1)		(9.777.89.891)	(414,414,414,614)	(٣٣٥.٥۶٠.٣۶۴.١١٠)	فی مابین گروه و سایر اقلام
1	1	1.440.740.41.747	1-1.245.44.4-1	8.994.971.171.184	

#### ۵-۱-۵ فروش خالص شركت توسعه بازرگاني مشفق به شرح زير است:

	14.60		1441
مقدار (تن)	ريال	مقدار(تن)	ريال
۵۳۳,۲۴۰	11.919,180	•	•
<b>757,99</b> -	11,404,0,770	157,800	14.511.970
Y - 4,94V	49,444,907,000	44,481	1.877,744.0
۵٠,۲۴۰	19,54.,.14,.04		
44.04.	A,104,A		
10,990	84,000,	4.4.940	£41.480.0·
	• 7-1		778,0
	740,47-,747,-54		78:-17:770:
	(+94,7.7.71,80.)		(1,777,148,190)
	4A,51V,99.,41W		17,54.,174,4.0
	مقدار (تن) ۵۳۳,۲۰ ۳۶۳,۹۹۰ ۲۰۴,۹۴۷ ۵۰,۲۴۰ ۴۴,۰۸۰	1A.,-T1,919,1TD  AA,FDF,D,TYD  F9,FVF,9DT,DD  19,5F.,-1T,-DT  A,1DF,A  FF,DAD,  TFD,AY-,TYY,-ST  (Y9V,T-Y,XA1,SD.)	ریال مقدار(تن) مربروب مربروب مربروب مربروب مربروب مربروب مقدار(تن) مقدار(تن) مربروب مربروب مربروب مربروب مقدار(تن) مربروب مربروب مربروب مربروب مربروب مقدار(تن) مربروب مربروب مربروب مربروب مورد مربروب مورد مربروب مقدار(تن) مقدار(تن) مقدار(تن)

8-1-4 فروش شرکت فرعی زیست نوآوری آسو مربوط به دستگاه ضدعفونی کننده می باشد.

2-4- درآمد ارائه خدمات گروه به شرح زیر قابل تفکیک است:

	گر		
179.4	1444	يادداشت	
ريال ۲۶۸.۰۸۷,۹۲۲,۹۴۴	ريال ۴۲۴,۷۰۰,۳۵۵,۰۹۹	۵-۲-۱	درآمد پیمان های بلند مدت
1,477,148,190			كارمزد فروش فروسيليس – بازرگانی مشفق
TV9,F90,-99,189	444,400,400		



( مبلغ به ريال)

۲-۱ ـ ۵ ـ در آمد پیمان های بلند مدت به روش درصد پیشرفت کار

کل سود (زیان) پروژه درسال جاری		کارگواهی شده در سال ۱۳۹۹	درآمد تجمعی در ۱۳۹۹/۱۲/۳۰	درآمد شناسایی شده در سال ۱۳۹۹	انباشته تا پایان سال ۱۳۹۸	درآمد سال ۱۳۹۸	درآمد شناسایی شده تا سال ۱۳۹۷	درصد پیشرفت کار	کل بهای تمام شده پروژه (بر آورد شده)	هزینه های بر آوردی	مزینه های سال ۱۳۹۹	هزینه های انجام شده تا سال ۱۳۹۸	هزینه های سال ۱۳۹۸	جمع مبلغ قرارداد و الحاقيه هاي بعدي	نام پروژه
1.7,767,545,127	TAA,\$Y0,\$44,970		TAA.5Y0.5FF.9T0	1.040.0101	71.180.081,-47	T14,157,ATV.VTT	80,9YY,YYY,•YY	١	147,488,777.141		۵۸۸۶۰٬۵۷۵٬۸۵۵	172,447,477,440	177,770,709,090	TAA.8VO.844,9TO	
4,434,444,984	19,905,745,54.	7,571,871,99.	19,909,-19,774	7,041,771,95.	14,744,4.4,716	1,1.4.4,741,944	10,047,980,747	١	10,0-0,490,717					-	پروژه بافق
-T, 794, 975, ·YA	8,977, 91,116	1,940,177,754	5,977,-94,416	1,940,177,784	F,987,971,FD.	1,497,7-7,494	* ** *********				-	10,0-0,417	2,17,767,761,6	19,909,-79,774	وژه کاشان خرید
F.SVF.YTT.YSY	F0.11A,9TY,00F	TT.590,TT.,T5.	0.,486,986.14				T, • FF, YFY, FAT	1	7,711,077,017,0	•	779,704,47	777, . 177, 18.8	477,474,486,6	8,977, 94,414	روژه کاشان اجرا
14 109 141 9			۵۰,۸۱۲,۹۶۶,۰۱۸	79.511.100,777	11,577,11.,570	T1.FTT.A1+,5T0	•	70	181.779,647.181	10,574,750,771	70,147,077,171	۲۰,۹۷۳,۱۵۵,۵۸۵	4-,977,100,040	140.179.,747	پروژه فهرچ
19,044,184,4.4	۸۳,99۴,۲۴۲,۸۵۳	۶۰,۳۶۸,۸۲۱,۸۰۰	XT,99F,7FT,A0T	\$F, T9F, YXT, 9Y.	19,599,509,988	19,599,539,97		١	54,47774,149		F8,3FA,787	17,877,817,119	17,477,417,119		
1,049,444,1	V, F\$A, ADF, Y15	1,-1-,-75.500	1,014,90V,94T	1,557,740,101	5,437,517,740	8,007,817,400		1	8.980. Y9.9A8					17,994,747,105	پروژه شهرريز
74,449,777,17A	YY,	44,477,774,474	V9, A70, YF0, 00T	YY,5YF,9A9,FTF	7,731,735,17.	V V 11 V 10 1 W				-	1,7.9,877,70.	۵,۲۵۵,۷۵۱,۷۳۶	0,700,701,779	A,014,904,94°	روژه کاشان ۲ خرید
F1091,89.	TV.54-,-TT.95A	WV AL WW AC			1,161,167,111	7,701,705,18.		۹.	61,980,977,613	8,79.,	6,174,989,783	7,701,705.18.	7,701,705,18.	47,777,774	منطقه ۴
	11.28-,-11,02	TY,5A+,+TT,95A	01,575,040,571	۵۱.۶۳۶,۵۴۰,۵۳۱	•			49	1+0.171,474,171	۵۳,۹۰۰,۰۰۰	۵۱,۲۲۱,۴۴۸,۸۴۱		112.0	1.0.977,777,377	انشعابات بافق
17,17f,fAT,T·V	40,1.5,774,121	F0,1.9,77F,111	49,141,479,044	F5,1F1,FV9,0TT				77	94,415,995,770	9.,,	TF,V15,995,YYA			37-700-7448-56	الشعابات بافق
141,474,189	89,019,777,479	89,519,777,479	14,791,940,984	14,791,940,954				VY					•	177,790,74.410	بريس
19,704,.4.,417	D., DI., FFT, 988	0.,01., 447,988	۵۰,۵۱۰,۴۴۲,۹۶۶	1 11 554144			-	VY	1.9,.97,117,74	73,,	14,·97,114,414			11-,,	زرند
Y#1,474,75Y		- 10. 10.110.	ω,ω,,,,,,,,,,,,,,,,,,,,,,,,,,,,,,,,,,,	0.01.FFY,955	•	•		1	71,747,747,747		71,707,777,707			189,199,777,178	ایرانشهر ۰
11 1,311,129		•	F,AA+,97A,YYY	4,44,478, 444,4				1	٠١٥,١١٦,٨١٢,٥١٠	AY4,98Y,	F.1FA,A1F,01.			970,799,070,497	
7,110,186,718	777,747,9.8,8.7	TV-, TVD, 977, T99	۷۷۷,۳۸۸,۲۳۳,۱۵۰	FTF,V,TDD,-99	TAY,5AY,AYA,•A1	79A, • AV, 977, 986	AF, 599, 966, 1.V		1,54.744,104,7.4	1,.00,741,750,774	TTA, 9A, F1F, 9VT	755,577,975,191	191,177,-19,74.	116.177,616,814	جاجرم



#### ۳-۵- سود حاصل از سرمایه گذاری های عملیاتی به شرح زیر است:

کت	شر	09	گر		
1847	1899	APTI	1799	يادداشت	
ريال	ريال	ريال	ريال		
٧٧٨,٨٨٨,٥١٢,٩٥١	441,541,544,141			D-W-1	سود سهام شرکت های فرعی
		41,040,797,910	144,507,751,901	2-4-6	سود سهام شركت هاى وابسته
۸۰۱,۰۵۲,۱۰۸	۵۴۷,۵۰۰,۰۰۰	7,7.48,7.19	AAT,500,		سود سهام سایر شرکت ها
105,477,94.,970	444,.49,144,144	00,70-,198,784	140,040,918,901		جمع سود سهام
**,470,774,19	۷۰,۱۰۸,۲۷۸,۵۵۵	74,440,754,190	101,770,78.,87	D-4-4.	سود خرید و فروش سهام شرکت ها
75,471,5.5	117,-74,177	٧,٠۵٢,٣٩٠,٥١٨	14,440,.14,.1.		سود سپرده های سرمایه گذاری بانکی
			177,382, . 88, . 8	0-4-4	سود حاصل از فروش اوراق خزانه اسلامی
T	*	٠٨٥,٨١٥,٨٥٠,٥	44,97V,.78,A-V		سود ناشی از تفاوت ارزش روز سهام بورسی
			0,547,77.595		ساير
19-,449,44-,441	۵۴۹,۳۰۹,۴۹۶,۸۷۵	1.7,575,577,077	41-,991,0-9,544		

# ۱-۳-۵ درآمد سود سهام شرکت های فرعی به شرح زیر است:

شرك	ىت
1899	1847
 ريال	ريال
474,171,274,15.	614,876,874,67
19,711,5-5,4-0	۷۵۴,۰۱۵,۵۲۸,۵
٣٠,٠٠٠,٠٠٠	£,9,,
7,7 - 1,7 - 7,7 \	۵۵۵,۱۵۸
FYA, 0F1, 5FF, 1FA	105,710,444,47

۲-۳-۵ سود سهام شرکت های وابسته عبارت است از سهم گروه از سود شرکت وابسته آلیاژ گستر هامون است که به روش ارزش ویژه به شرح یادداشت توضیحی ۱۵ در حساب ها منعکس شده است.

# ۳-۳-۵ درآمد ناشی از خرید و فروش سهام شرکت ها به شرح زیر است:

کت	شر	وه	گر	
١٣٩٨	1899	APTI	1799	
ريال	ريال	ريال	ريال	
	04,514,495,05.			سود ناشی از فروش سهام شرکت هامون نایزه
	11,174,74.,			سود ناشی از فروش حق تقدم سهام شرکت آنین کاغذ ستگی
74,741,117,19.	099,1-0,917,0	74,741,117,19.	102,470,98.67	سود ناشی از فروش سهام شرکت های بورسی (سهامی عام)
17,971,,		17,971,,	•	سود ناشی از فروش حق تقدم سهام شرکت چدن سازان مشفق
(٣,٧٨٧,۴۴۴,٠٠٠)		(٣,٧٨٧,۴۴۴,٠٠٠)		زیان ناشی از کاهش سرمایه شرکت چدن سازان مشفق
**,472,474,19	۷٠,١٠٨,٢٧٨,۵۵۵	۳۳,۸۷۵,۳۶۸,۱۹۰	104,476,280,89	

۴-۳-۵ سود حاصل از فروش اوراق خزانه اسلامی عبارت است از سود حاصل از فروش اوراق توسط شرکت هامون نایزه به مبلغ ۸۳ میلیارد ریال و زیان ناشی از فروش اوراق توسط شرکت آرون آب به مبلغ ۲ میلیارد ریال که در حساب ها منعکس شده است.



#### ۶- بهای تمام شده در آمدهای عملیاتی

	شرک	•	گرو		, - , - , - , - , - , - , - , - , -
1847	1899	APTI	1799	- يادداشت	
ريال	ريال	ريال	ريال		
		P71.7AV.7YA.P-1.7	r.9401159.910	8-11	مواد مستقیم مصرفی
	•	771.618.877.777	FFT.F91.A85.1V-	8-8	دستمزد مستقيم
•	•	۵۶۶،۹۸۸،۰۷۸،۰۹۷	984.444.448	8-8	سربار تولید
•	•	.949.74.044.4	7A114.41717.7		جمع هزینه های ساخت
•	•	( ** ( *) ) ) )	(175.517.447.541)		کاهش موجودی کالای نیمه ساخته
•	•	747.77 68 61 7	766.787 · .777.37		بهای تمام شده کالای تولید شده
١٣٨.۵١٨.٧٩٤.١٠٠	110.009.714.00	1.14.44.010	7-2072-1-0	8-19	خرید کالای ساخته شده
•		<u> </u>	(۵۲۲.۵۵۲.۰۴۸.۵۵۴)	ته شده	کاهش (افزایش) موجودی کالای ساخ
174.614.795.1	110.409.71740	۳،۱۱۶،۰۹۹،۵۱۶،۸۸۸	F.Y19.8V8.+F4.A-1	٥	بهای تمام شده کالای فروخته شد

#### ١-٥- مصرف مواد اوليه به تفكيك مبلغ خريد از هريك به شرح زير است:

11	17	1847	
ريال	درصد نسبت به کل	ريال	درصد نسبت به کل
1,917,-00,77F,AVV	54	1.275.270.751.855	۷۵
F91.981.480.V8.	15	T51.5VV.9 - T.V95	11
07772.7A.P.AY7	14	221.905.975.84.	11
19.14.999.175	1	5.957.719.957	
144.444.445.44.	۶	24.90.94.990	٣
Y.9.40YI59.910	1	7.1-9.47.747.149	1
	C. J. L.	\$\$\\\\\\\\\\\\\\\\\\\\\\\\\\\\\\\\\\\\	ریال درصد نسبت به کل ریال  ۱.۲۷۶.۳۲۵.۲۶۱.۸۶۶ ۶۴ ۱٬۹۱۲٬۰۵۸,۳۲۴٬۸۷۷  ۲۶۱.۶۷۷٬۹۰۲۷۹۶ ۱۶ ۴۹۱٬۹۳۱٬۸۶۵.۷۶۰  ۲۳۱٬۹۵۶٬۹۲۶٬۸۴۰ ۱۳ ۳۷۸٬۹۸۴٬۶۳۰٬۸۳۵  ۵٬۹۶۲٬۷۱۹٬۹۵۲ ۱ ۱۹٬۲۸۲٬۹۹۹٬۱۲۳  ۲۳۳٬۹۵۰٬۹۷۰٬۶۹۵ ۶ ۱۸۲٬۷۷۳٬۲۲۹٬۸۲۰

# ۲-۶- مقایسه مقدار تولید شرکت هامون تایزه در سال مالی مورد گزارش با ظرفیت اسمی و ظرفیت معمول (عملی)، نتایج زیر را نشان می دهد:

تولید واقعی سال ۱۳۹۸	تولید واقعی سال ۱۳۹۹	ظرفیت عملی	ظرفیت اسمی	
تن	تن	تن	تن	
۳٠,۱٣٠	۳۱,۳۰۵	۵٠,٠٠٠	٧٥,٠٠٠	لوله و اتصالات چدن نشكن (داكتيل) و پايه برق
1.,9%.		۲۸۰۰۰	۲۸۰۰۰	بیلت صنعتی (محصول جانبی)

۱-۲-۶- تولید اصلی شرکت لوله و اتصالات داکتیل می باشد و در صورت عدم وجود سفارش برای تولید لوله، تولید بیلت متناسب با نسبت تولید چدن به فولاد جایگزین خواهد شد.



۳-۶-هزینه های دستمزد مستقیم و سربار تولید از اقلام زیر تشکیل شده است:

1894 دستمزد مستقيم سربار توليد دستمزد مستقيم سربار توليد ريال ريال ريال ريال 484.491.188.14. دستمزد مستقيم 771.019.1777 تعمیر و نگهداری ماشین آلات و کوره ها 144.4.1.784.40. 7.7.44.704.44 ملزومات و لوازم مصرفی 184.1.1.881.98. X / V. A P - . A G V . - Y خدمات پیمانکاری تکمیل محصول 81.079.014...1 برق و سوخت V1.880..40.108 VT . 90.V . 1.19V استهلاك 88,744,744,711 1.544.9.4.540 رستوران و آبدارخانه 25.790.799.797 **TT.974.V1V.V4** سفر، اقامت، ماموریت و ایاب و ذهاب 77.177.797.059 11,719,407,46. خدمات عمومی و فضای سبز 41.444.549..51 18.110.991.270 حمل مواد اولیه و ملزومات TY. YT9. AF . . 1TY T1.V.F.048.800 خدمات جرثقیل و جوشکاری و تراشکاری 79.184.189.799 10.714..4..11.01 ورزش، بهداشت و آموزش کارکنان 14.544.04.94. 9.274.279.881 تعمیر و نگهداری سایر دارایی های ثابت 14.114.444.001 5. 91.011.417 هزینه های پرسنلی - غیر مستقیم تولید 9.498.0..418 4.1.1.827..91 بیمه دارایی ها و بیمه باربری 7.1..... 4.910.010.479 مشاوران و کارشناسی 1.170.941.747 7. . 191. . . . 7 هزينه بيمه پيمان 11..05.24... 11.747.97... 4 هزينه اجاره ماشين الات 14.594.745.044 981.187.... حق الزحمه پیمانکاران مهندسی و اجرایی 1 . . . 14 . . 1 79 . . . 7 1.744. 5. . 08 ساير 40,910,077,077 TF. FFT. 595.00V 497.491.199.14. 954.194.774.99 777.777.910.144 899.44.44.94

۴-۴ خرید کالا عمدتا مربوط به شرکت فرعی توسعه بازرگانی مشفق ( فروسیلیس ) و شرکت هامون نایزه ( اتصالات ) است .



شركت

#### ۷\_ هزینههای فروش، اداری و عمومی

	سر ت		<b>گ</b> روه	
1847	1899	1847	1899	
ريال	ريال	ريال	ريال	
1.,411,4.4,.77	11,4.1,480,114	10,940,141,511	۸۳,۹۵۷,۰۷۱,۷۹۸	حقوق و مزایای کارکنان
11,770,00.	١٠٠,٤٨٠,۶٠٠	۸۰,۹۲۱,۹۹۰,۹۸	119,747,9,761	حمل و نقل
84,9.4,844,.44	178, . 91, 777, . 87	V8,811,77.,.10	14.,144,449,114	حق الزحمه مشاورين
		89,8.4,1.5,819	£7,•£4,459,579	خهی ارتبطه مستورین بازاریابی، پورسانت و فروش
1,4,157,	1,767,1.7,574	1,177,054,778	7,777,904,144	چروریبی، پورست و حرو ن حق بیمه تأمین اجتماعی
1,754,000,777	1,761,794,779	۸,۴۶۴,۲۳۲,۹۴۳	17,541,514,140	آبدارخانه و پذیرایی
1,777,904,077	1,719,941,97.	7, - 57, 49 4, 775	۲,۱۳۸,۷۵۸,۰۰۱	مزایای پایان خدمت کارکنان مزایای پایان خدمت کارکنان
		4,477,.70,.70	7,790,11.	سفر، مأموریت و اقامت
495,041,541	491,887,7.4	1, 47, 1 . 7, 97.	9, ٧- ۵, ٤ 1 ٨, ٢ ٤٣	هزینه های ثبتی و حقوقی
•		٧,٧٢٣,١۴۶,٢٨١	14,29,711,908	چاپ، تکثیر و نشریات چاپ، تکثیر و نشریات
41,410,	119,981,780	4, . 15, 777, 197	٧,١٣٢,٨٧۴,۵۴۵	پې، عصیر و سری ــ ایاب و ذهاب
۲۳۷,۳۰۰,۸۹۴	AYY,5YA,5YA	4,098,447,910	۸,۰۵۰,۱۶۲,۰۱۸	ریاب و تعلب هزینه استهلاک دارایی ها
		٧,۴٠٣,٧۶۵,٠٢١	۶,۷۹۳,۹۵۸,۹٠۹	بررسی و کارشناسی کالا
۲۰۰,۰۰۰,۰۰۰	۶۹۰,۰۰۰,۰۰۰	۲,۶۰۴,۰۰۰,۰۰۰	4,718,888,880	باررسی و عارستاسی عد حق الزحمه حسابرسی
1,841,781,891	1 • , ٧٨٣, • ۴٨, ۴۴۴	۳,۱۱۷,۵۱۹,۰۸۱	7.,14.,487,747	حق ارحمه حسابرسی هزینه تعمیر، نگهداری و بیمه دارایی ها
٧٥٧,٢۴۶,٣٣٥	T,. FA, FAF, VFV	7,474,125,401	4, . 1, 7, 7, 7, 19, 1	
445,445,0 · V	۳۶۵,۷۹۱,۸۳۰	7,771,875,177	4,747,170,0.9	ملزومات مصرفی
	•	1,808,	1,017,	آگهی و تبلیغات
۶۰,۰۰۰,۰۰۰	18.,	1,797,017,09	7,114,000,117	اجاره محل و وسایط نقلیه
57,511,74.	101,271,579	۷۹۸,۴۸۴,۲۹۵	1,.11,554,074	حق عضویت و مجوز قانونی
		4.1,740,079	1,047,797,574	آب، برق، تلفن و گاز
۵۵,۸۲۲,۸۲۳	10,117,-17	۲,۰·۸,۶۹۴,۳۸۸	۵۷۶,۸۱۴,۹۱۱	أموزش و تحقيقات
۲۴۰,۰۰۰,۰۰۰	۴۸۰,۰۰۰,۰۰۰	۹۰۸,۰۰۰,۰۰۰	۸۶۶,۰۰۰,۰۰۰	اینترنت و خدمات کامپیوتری
۶۴,۶۰۸,۰۰۰	۶۸,۶۶۶,۱۰۰	۶۴,۶۰۸,۰۰۰		حق حضور و پاداش اعضای هیأت مدیره
7,514,100,745	977,071,918	74,11,571,740	97,555,1	مزایای غیرنقدی
AF, V99, 97F, 9F9	109,047,701,547	F-0,08T,900,FAA	A, 747, VYA, 514	ساير
			۵۳۲,۶۵۲,۶۱۸,۱۷۶	



#### ٨- ساير در آمدها

رکت	روه شرکت		گروه شرکت			
1847	1844	1847	1844	يادداشت		
ريال	ريال	ريال	ريال			
		19,44.,495,277	44,184,74.741	A-1	فروش ضایعات و مواد اولیه	
			4,480,944,5.4		سود ناشی از تسعیر دارایی ها و بدهی های ارزی عملیاتی	
		441,44.491	1,511,.44,911		اضافى انبار	
	•	19,447,144,419	۵۳,۵۴۰,۲۲۳,۳۷۶			

۱-۸- فروش ضایعات و مواد اولیه به مبلغ ۴۷٬۱۶۳٬۲۴۰٬۸۵۱ ریال مربوط به شرکت هامون نایزه می باشد که خارج از شرکت های گروه به فروش رسیده است.

#### ٩- ساير هزينه ها

ركت	شر	09	گر	
APTI	1899	APTI	1844	
ريال	ريال	ريال	ريال	
		(Y, 411, 511, 175)	(9, 49., 170, . 59)	استهلاك سرقفلي
		(19,471,191,184)		سود ناشی از تسعیر دارایی ها و بدهی های ارزی عملیاتی
(٧٩٧,٢۵٧,۴٠٢)	(150, 1.7.4.)	(Y9Y, YDY, F. Y)	$(\Lambda S \Delta, V \cdot V, \cdot \Delta \cdot)$	ساير
(٧٩٧,٢۵٧,۴٠٢)	(A9A,V•V,•A•)	(94,580,180,805)	(10,709,077,119)	

#### ۱۰ - هزينه هاي مالي

شرکت		•	گرو	
1897	1799	APTI	1444	
.16,	,Jb,	ريال	ريال	
	1997,744,-47	717,599,7.7,400	447,44 74,44	سود و کارمزد تسهیلات دریافتی از بانک ها
	1, 18,884,444	1.4,551,447,971	15,097,598,887	سایر هزینه های مالی
	T+,1+A,4V+,A9F	<b>TYD,TFA,.D.,TAF</b>	454,·44,749,544	
		۱۳۹۸ ۱۳۹۹ ریال ریال ۲۸,۱۷۵,۹۸۴ ۱۹,۰۹۲,۲۸۸,۰۸۷ ۱,۰۱۶,۶۸۲,۷۷۷	ریال ریال ریال ریال ریال ریال ریال ۲۸,۱۷۵,۹۸۴ ۱۹۰۹۲,۲۸۸,۰۸۷ ۲۱۷,۶۹۹,۷۰۷,۳۵۵ (۲۹۵۲,۲۳۱ ۱۰۷,۶۶۸,۳۴۲,۹۳۱	۱۳۹۸ ۱۳۹۹ ۱۳۹۸ ۱۳۹۹ ال ريال ريال ريال ريال ريال ريال ريال المر،۱۷۵٫۹۹۲ ۱۹۰٬۹۲٫۲۸۸٬۰۸۷ ۲۱۷٫۶۹۹٬۷۰٬۳۵۵ ۴۴۷٬۴۳۰ ۱۶٫۵۹۷٫۶۹۳٬۳۳۷ ۱۶٫۵۹۷٫۶۹۳٬۳۳۷

# ۱۱- سایر در آمدها و هزینه های غیر عملیاتی

ئت	شرکت		گرو		
1794	1799	1847	1844	يادداشت	
ريال	ريال	ريال	ريال		
		۸,۱۱۴,۴۴۳,۸۹۹	۵,۲۹۹,۴۹۹,۲۳۱		سود ناشی از تسعیر دارایی ها و بدهی های ارزی غیرعملیاتی
(10,0 • • ,• • • )	-	۳,۵۵۰,۸۶۸,۶۰۳	4,044,V10,-5A		سود و زیان ناشی از فروش دارایی ثابت
7,574,1.1,757	18,47.,478,080	4,5,,	1,.84,000,	11-1	سایر درآمدها و هزینه های غیرعملیاتی
T,557,5-1,75T	15,570,775,070	15,750,817,0.7	9,-44,-44,449		

۱۱-۱ سایر درآمدهای غیرعملیاتی شرکت های اصلی به مبلغ ۱۶٬۴۲۰٬۳۷۶٬۵۳۵ ریال مربوط به شرکت بابت تضامین برای شرکت های گروه می باشد.



ِایی های ثابت مشهود										(مبالغ به ريال)
۱۲۰- گروه:	زمین	ساختمان ها	تأسيسات	تجهیزات و ماشین آلات	وسايط نقليه	اثاثه و منصوبات	ابزار و لوازم کار	دارایی های در جریان تکمیل	پیش پرداخت های سرمایه ای	جمع
ام شده						TT.TAS.FTY,595	141.1.050	44.949.440.144	14.797.515.100	1.70 477.079 67.1
انده در ابتدای سال ۱۳۹۸	70.517.110.150	744.59.144.491	151.174.474.9.5	851.711.8.7.458	T., 494, V.W 75			4.51.79.99.	TT9.550.V·A59	449.090.400.444
نزایش	54,459.949.44	٨.٥٥٠.٥٠١.٢٠٧	1 44.975.797	0.0.1.447.409	TY.557.4 · · , · · ·	8.881.4.8.9.4	79.848.848.741			(۳.۷۳۰,)
ساير نقل و انتقالات و تغييرات			•		(٣.٧٣٠,٠٠٠,٠٠٠)				70T.F5T.TTF.9TF	۵۲۵،۷۷۲،۸۳۰،۳۳۵
بانده در پایان سال ۱۳۹۸	AA.167.A.6.59V	705.70 · . VFF. 09A	159.144.401.594	914.447.94.974	T9.FTV.5.T.+T5	79.944.144.9.4	144,874,778	19.6999.184		The state of the s
		15.144.54.445	1.,45.,	T1.458 AD.189	T · . 9 ۵ ۵	71.901.775.741	1414.044.104	TTV.TA9.T.T.55T	774.6.9.504.474	941,747,040,409
فزایش		(9,9)			(٣۶.۴)	(180800)	•	•		(177770)
واگذار شده	Y.AT9.194.YFT	*********	1 , ,	14,491,79	•		A.517.14 · . · 57	1,577,145,047	(۲۸.۴۰۳.۹۸۰.۰۶۲)	۳,۳۱۱,۳۴۱,۳۱۰
سایر نقل و انتقالات و تغییرات	9-,997,,85-	T55.FA0.T50.0AF	149.444.401.694	944.444.449.090	۵۷.۳۷۶.۷۰۳.۰۲۶	44A.6PV.77V.A6	7-1.514.450.907	FTA.661.619.844	FF9.059.00T.0A5	***********
مانده در پایان سال ۱۳۹۹	***************************************									
ی انباشته			۵۱.۱۰۳.۹۰۷.۶۲۸	17.,4.0,07.,74.	1,949,, 99,750	14.410.445.115	97.954,449.17			970,874,876,79
مانده در ابتدای سال ۱۳۹۸		1.4.446.5.5.480			Y. 75Y. AAA. 799	7,577,47.,.71	17.900.89171			. ٧٧. ٩ ٥٥. ٩ • ٣. ٧٨
استهلاك		1.11.179.090	17.144.44.44	44.100 YV.YAF					Tab	(9.4.444.444)
تعديلات			•	•	(9 - ۲, ۷۷۷, ۷۷9)	10 5 1 1 8 6 1 1 1 1	1-0.917.15.,.55			YA.9 A D. A D O . A T .
مانده استهلاک در پایان سال ۱۳۹۸	•	110.954.444.86.	94.491.844.084	154.95.044.544	11.5.5.174.747	14.544.755.144				11.95 71.95.
استهلاك		۸،۵۵۵،۵۵۳،۵۶۳	٠,٢٩٨,٧٩٩,٩٩٠	77.741.15·.·14	4.414.44 066	4.47.770.769	11.04.4.4.44			(97.107.555)
تمدیلات				• •		(97.107.888)	•	•		
مانده استهلاک در پایان سال ۱۳۹۹	•	174.017.745.477	Y1.66. FAA 6A	194.4.1.4.4.844	14.114.644.464	*********	119.941.944.9.4	• • • • • • • • • • • • • • • • • • • •	•	1.184.446
	9.,997,,55.	191.94744.551	1.4.144.954.55.	F8V 42.141.444	4.769.177.547	Ta. VFa aa. 17F	AF.587.A1A.889	FTA.001.019.8FF		79.99.,99.,79.
مبلغ دفتری در پایان سال ۱۳۹۹ مبلغ دفتری در پایان سال ۱۳۹۸	AA.107.A.0.89V	14.,717.011.774	1-0,971,797,97.	FAT.ATT.F.V.T	74.77.777.779	17.469.444.499	YA	19.0999.144	747.797.777.974	414, 841, 447.6



#### ۲-۱۲- شرکت:

(مبالغ به ريال)					
جمع	وسايط نقليه	اثاثه و منصوبات	ساختمان	زمین	
					بهای تمام شده:
۲۷.۱۳۳.۶۷۴.۷۷۵		1,549,777,778	4.500.707.171	74.194.194.47	مانده در ابتدای سال ۱۳۹۸
V17.989.8		441.949.4.	۳۷۰،۰۰۰		افزایش
TV. 14.5.514.1VD		1.987.197.774	۵.۰۲۵.۲۵۷.۱۳۸	T., 194.194.754	مانده در پایان سال ۱۳۹۸
1.,557,7474	٧.۵۵٠،٠٠٠	۳،۱۱۲،۳۰۰،۴۳۴	•		افزايش
TA. D. A. 914.8.9	٧،۵۵٠،٠٠٠	۵.۰۹۴.۴۶۲.۷۰۸	۵،۰۲۵،۲۵۷،۱۳۸	7-1,479,194,75	مانده در پایان سال ۱۳۹۹
					استهلاک انباشته :
7,477 174,7		1.10945.44.	1.794. 1		مانده در ابتدای سال ۱۳۹۸
۳۲۸،۵۲۳.۱۱۷		100.2.1.18	144.771.1.1	•	استهلاک
۲.۷۵۰.۶۱۰.۵۶۲	•	۹۸۸،۸۷۳،۴۱۳،۱	1.445.441.545	•	مانده استهلاک در پایان سال ۱۳۹۸
۸۶۷,۶۷۸,۶۲۸	1.4.181.111	۵۶۹،۶۸۶،۱۰۲	198.181.810	•	استهلاک
*.51A.YA9.19·	1.4:181:111	1.11.4.0	1.579.85891	•	مانده استهلاک در پایان سال ۱۳۹۹
44.49.570.419	٧.۴۴۵.١٣٨.٨٨٩	۳،۲۱۰،۳۹۷،۷۲۰	۳،۳۹۵،۸۹۴،۰۴۷	T., AT9.194.V9T	مبلغ دفتری در پایان سال ۱۳۹۹
70957.517	•	994.444.444	٣٠٥٨٩٠٠٢٥.۴۶٢	T+.AT9.194.V5T	مبلغ دفتری در پایان سال ۱۳۹۸

۳-۱۲- دارایی های ثابت مشهود گروه تا ارزش ۲٫۲۱۹٫۴۴۴٫۰۰۰٫۰۰۰ ریال و شرکت تا ارزش ۴۴٫۲۷۹٫۰۰۰٫۰۰۰ ریال در مقابل خطرات احتمالی و ناشی از حریق، سیل و زلزله از پوشش بیمه ای برخوردار است.

۱۲-۴ زمین، ساختمان، تاسیسات و ماشین آلات گروه در قبال تسهیلات ریالی دریافتی و ضمانتنامه بانکی، در وثیقه بانک ها و صندوق ضمانت صادرات قرار گرفته است و ۳ دستگاه ساختمان با کاربری اداری متعلق به شرکت در قبال تسهیلات دریافتی، در وثیقه بانک کارآفرین می باشد.

۵–۱۲ - زمین (حق بهره برداری) خریداری شده توسط شرکت چدن سازان مشفق واقع در کیلومتر ۱۴ جاده اردستان، به مساحت ۶۲٫۹۷۵ متر مربع در سال ۱۳۹۸ می باشد، که مبلغ ۱۴٬۲۰۴٬۰۶۰،۰۰۰ ریال آن نقد و الباقی در ۱۴ قسط از تاریخ ۱۳۹۷/۱۰/۱۰ تقسیط گردید.

#### ع-۱۲ دارایی های در حربان تکمیل به شرح زیر است:

اشته	مخارج انب					۶-۱۴- دارایی های در جریان تحمیل به سرح زیر است.
1897	1444	برآورد کل مخارج طرح	تاریخ بهره برداری	حمیل ۱۳۹۸	درصد ت	
ميليون ريال	میلیون ریال	میلیون ریال			1444	
T.,878 FY.,1FF	VT 57.5 . T. T9T	٧٣.٠۶٢،۶٠٣،٣٩٣	تابستان ۱۴۰۰	44	1	گروه
24.884.1.4.241	Taf.atl.faf.177	77.010.079.499.199	تابستان ۱۴۰۰		× .	احداث کارخانه تولید کاغذ سنگی
•	TT.177.477.147	45.445.155.714	تابستان ۱۴۰۰		۵۰	احداث كارخانه توليد گرافيت
1.7	11.100.918.989	14.171.010.144	تابستان ۱۴۰۰	۵٠	9.	ارتقاءخط تولید LFC به میزان ۱۰۰ تن
	9.49.41.46	1.49.414.474.9.1	پاییز ۱۴۰۰	_	۵	ساختمان شماره ۲ پایه برق
0.979,744,441	1,714,040,494	1.,707.4011	پییر تابستان ۱۴۰۰	_	٨۵	پروژه سهامی ساختمان امیرکبیر
1.98	V. 79 A. 749. 179	18.101.80184	پاییز ۱۴۰۰	٠	۴۵	اصلاح ماشین لوله ریزی ۲ جهت تولید لوله سایز ۹۰۰–۱۲۰۰
۵.۹۷۳.۲۰۱.۱۳۷	8.111.184.184	114.1-1.014	پاییر تابستان ۱۴۰۰	٨٠		اصلاح ونصب ماشین لوله ریزی صفر (۳۰۰-۸۰)
•	4.154.510.75.	1.1.5.147.944	پاییز ۱۴۰۰	_	۸۵ ۶۰	اخذ گواهی نامه بهداشتی DVGW
	4.446.906.881	0.1.7.7.1.904	تابستان ۱۴۰۰			پروژه احداث انبار اتصالات جنب واحدLFC
	71,6,771,66,7	11.999.809.98.	یاییز ۱۴۰۰		۸۵	ارتقاء خط تكميل محصول جهت توليد لوله سايز DN9.۰
1.047.00.044	7.47.441.179	T.V10.TV49V	تابستان ۱۴۰۰	۸٠	۳.	مأشين آلات وتجهيزات توسعه وبهبود فرأيند تكميل كارى پايه برق
198,780,771	7.719.099.915	7.594.54444	تابستان ۱۴۰۰	۳.	٨٨	تهویه سالن وحذف حداکثری غبار ذوب سازی وریخته گری
4.804.174.444	18.101.049.980	44.414.109.44	پاییز ۱۴۰۰		۸۵	ساخت دوعدد برج گالوانیزه ۳۵۰ تن
90,059,700,850	fta,001,019,4ff	TA,,TVA,A88,09V	پاییر ۲۰۰۰	۵۰	۵٠	سایر دارایی های درجریان تکمیل

۱۲-۷ پیش پرداخت های سرمایه ای عمدتاً مربوط به شرکت های فرعی آنین کاغذ سنگی و چدن سازان مشفق می باشد که بابت هزینه ساخت و خرید تجهیزات و تاسیسات و ماشین آلات کارخانه های در حال احداث است.

#### ۱۳ - سرمایه گذاری در املاک

1897	1799	رمایه گذاری در املات
ريال	ريال	
	14.4.4.44	دو قطعه زمین واقع در کاشان خیابان امیر کبیر پلاک ثبتی ۷۰۴۶و۷۰۴۶
٠٠٠،٠٠۵، ٢٠٧١	7.989.4	
14.7.9.0	10.1VA.A91.99A	مغازه كاشان – مالكيت

۱-۱۳- به منظور انجام سرمایه گذاری جهت ساختمان مسکونی دوقطعه زمین درخیابان امیرکبیر کاشان مجموعاً به متراژ ۴۰۹ متر مربع از طریق مبادله ساختمان با شرکت آرون آب (سهامی خاص) خریداری گردیده که با ۱۳۱۵ منظور انجام سرختمان اقدام گردد، این ساختمان در ۴طبقه مشتمل بر ۱۱ واحد دردست ساخت است. شایان ذکر است که تا پایان سال ۱۳۹۹ مبلغ ۹٬۴۶۴ میلیون ریال از کارکنان بابت مشارکت در سرمایه گذاری مزور دریافت شده است .

#### ۱۴- سرقفلی

1844	1899	
ريال	ريال	
174, 10, 117, 101	144,418,001,841	بهای تمام شده ابتدای سال
۰۵۵,۰۹۹,۷۱۵,۸۲		نحصيل طي سال
144,418,6-1,841	144,418,6-1,841	های تمام شده پایان سال
17,705,00.,771	T1,18A,777,10V	ستهلاک انباشته ابتدای سال
٧,٤١١,۶٨١,٨٣۶	9,79.,071,.99	ستهلاک سال
71,184,777,164	T-,009,-0V,779	ستهلاك انباشته پايان سال
199,981,799,777	104,704,888,108	ىبلغ دفترى

#### ۱-۱۴ صورت خلاصه سرقفلی به شرح زیر است:

مبلغ دفتري– ريال		استهلاک انباشته – ریال			بهای تمام شده – ریال			
1899	پایان سال	استهلاک سال	ابتدای سال	پایان سال پایان سال	تحصيل طي سال	ابتدای سال	نام شركت	
141,144,440,.10	TV,551,777,AVA	۷,9۴۱,9۵۷,۸۹۵	19,719,754,927	101,189,164,189	•	101,101,101	شرکت هامون نایزه (سهامی خاص)	
75,. 79,5.9,189	7, 197, 774, 779	1,441,154,144	1,441,184,140	7A,9YY,747,4A		۲۸,۹۷۷,۳۴۳,۴۸۸	شرکت آرون آب (سهامی خاص)	
104,704,888,108	T+,009,+0V,TTV	9,790,470,099	71,154,777,164	144,419,0-1,841	•	144,416,214,741		
	1899 181,187,480,-10 78,-89,9189	پایان سال ۱۳۹۹ ۲۷,۶۶۱,۳۲۲,۸۷۸ ۲۶,۰۷۹,۶۰۹,۱۳۹ ۲,۸۹۷,۷۳۴,۳۴۹	استهلاک سال پایان سال ۱۳۹۹ ۱۳۱,۱۷۷,۸۳۵،۰۱۵ ۲۷,۶۶۱,۳۲۲,۸۷۸ ۷,۹۴۱,۹۵۷,۸۹۵ ۲۶,۰۷۹,۶۰۹,۱۳۹ ۲,۸۹۷,۷۳۴,۳۴۹	ابتدای سال استهلاک سال پایان سال ۱۳۹۹ ۱۳۱,۱۷۷,۸۳۵,۰۱۵ ۲۷,۶۶۱,۳۲۲,۸۷۸ ۷,۹۴۱,۹۵۷,۸۹۵ ۱۹,۷۱۹,۳۶۴,۹۸۳ ۲۶,۰۷۹,۶۰۹,۱۳۹ ۲,۸۹۷,۷۳۴,۳۴۹ ۱,۴۴۸,۸۶۷,۱۷۴	پایان سال ابتدای سال استهلاک سال پایان سال ۱۳۹۹ ۱۳۱,۱۷۷,۸۳۵,۰۱۵ ۲۷,۶۶۱,۳۲۲,۸۷۸ ۷,۹۴۱,۹۵۷,۵۵ ۱۹,۷۱۹,۳۶۴,۹۸۳ ۱۸۸,۸۳۹,۱۵۷,۸۹۳ ۲۶,۰۷۹,۳۲۲,۴۸۸	ابتدای سال ابتدای سال استهلاک سال پایان سال ۱۳۹۹  ۲۷,۶۶۱,۳۲۲,۸۷۸ ۷,۹۴۱,۹۵۷,۸۹۵ ۱۹,۷۱۹,۳۶۴,۹۸۳ ۱۵۸,۸۳۹,۱۵۷,۸۹۳ ۰  ۲۶,۰۷۹,۶۰۹,۱۳۹ ۲,۸۹۷,۷۳۴,۳۴۹ ۱,۴۴۸,۸۶۷,۱۷۴ ۱,۴۴۸,۸۶۷,۱۷۵ ۲۸,۹۷۷,۳۴۳,۴۸۸ ۰	ابتدای سال تحصیل طی سال پایان سال ابتدای سال استهلاک سال پایان سال ۱۳۹۹ ۱بتدای سال تحصیل طی سال پایان سال ۱۳۹۸ ۱۳۹۸ ۱۳۹۸ ۱۳۹۸ ۱۳۹۸ ۱۳۹۸ ۱۳۹۸ ۱۳۹۸	



۱۵- دارایی های نامشهود ۱-۱۵- گروه:

(مبالغ به ريال)						١ ١٥ گروه:
جمع	پیش پرداخت های سرمایه ای	سایر دارایی ها	حق امتیاز صنعت و دانش فنی	حق امتيازها	نرم افزارهای رایانه ای	
۵۲،۳۹۱،۸۵۸،۱۸۳		745.50	15.198.886.915	W CAWVCO AVE		بهای تمام شده:
۸،۸۹۱،۲۲۳،۵۷۳	۶۷۰،۵۰۰،۰۰۰	1.777.0.7.1		۳۰،۶۵۳.۷۶۹.۹۷۴	۵٬۲۹۸،۰۹۲،۲۹۳	مانده در ابتدای سال ۱۳۹۸
91,727,021,428	۶۷۰،۵۰۰،۰۰۰		1.177.719.47	۵.۱۰۱.۹۴۷.۰۰۰	784.00	افزایش
F. TOT. T1 AFF	7 1 1 10 10 10 10 10 10 10 10 10 10 10 10	1.9.4.1.10	17.710.090.719	70.700.719.974	۵،۵۶۱،۱۴۲،۲۹۳	مانده در پایان سال ۱۳۹۸
		۵۴۷.۷۵۲.۰۰۰		1.144.154.144	T.00Y.790	افزایش
(٢,٨٣٩,١٩۴,٧۶٣)	(۶۷۰,۵۰۰,۰۰۰)	•	•	(Y,19A,59F,V9T)		سریس سایر نقل و انتقالات و تغییرات
97.99998.27	•	7.677.9.9.1	17.710.070.719	TF.YTF.1A566	۸،۱۱۸،۴۳۷،۲۹۳	سایر هل و انتصارت و تعییرت مانده در پایان سال ۱۳۹۹
10.18.,580.911		149.80				استهلاک انباشته:
7.7, PAA, PGV.7			1197.791.979	۵.۲۹۲.۱۰۰	4.747.494.440	مانده در ابتدای سال ۱۳۹۸
	•	1,088,111	1.941.8.4.810		701.494.544	استهلاک
717.676.09.11	•	1.428.224.1	17.171.9.9.041	۵.۲۹۲.۱۰۰	4.9.49.449.047	مانده استهلاک در پایان سال ۱۳۹۸
۳،۴۸۴،۰۱۲،۳۶۶		414.04	7.071.779.474		691.147.947	
77.777.577.579	•	TYIYY.I	14.71.,770.980	۵.۲۹۲،۱۰۰	8.8AV.9TT.01F	استهلاک
4.471.05.101	•	FDF.ATT	7.5.0.779.575	TF.YTA.A9T.900		مانده استهلاک در پایان سال ۱۳۹۹
FY. 44.005.444	۶۷۰،۵۰۰،۰۰۰	777,870,000			7.57.6.4.449	مبلغ دفتری در پایان سال ۱۳۹۹
		1110/1000	6.179.961.444	<b>*************************************</b>	۵۷۱.۳۵۲.۷۲۱	مبلغ دفتری در پایان سال ۱۳۹۸



۲-۱۵ شرکت:

(مبالغ به ريال)				
جمع	نرم افزار اطلاعاتي سهامداران	نرم افزار مالي	حق امتياز تلفن	
				بهای تمام شده:
۲۳۰،۸۷۵،۰۰۰	94.898	117.70	۲۰،۷۳۰،۰۰۰	مانده در پایان سال ۱۳۹۸
17	17		•	افزایش
TDAVD	714.490	117.40	T VT	مانده در پایان سال ۱۳۹۹
				استهلاک انباشته و کاهش ارزش انباشته:
7 - 1,757,777	۸۸.۶۱۷.۲۲۲	117.70		مانده در ابتدای سال ۱۳۹۸
۸٬۷۷۷٬۷۷۷	٧٧٧.٧٧٧		· Intende	استهلاک
71144.999	97,446,444	117.40	•	مانده استهلاک در پایان سال ۱۳۹۸
1	1		•	استهلاک
77.144.999	1.4.494.999	117.40	-	مانده استهلاک در پایان سال ۱۳۹۹
180,780,001	110,000,001	•	T., VT.,	مبلغ دفتری در پایان سال ۱۳۹۹
۲۰،۷۳۰،۰۰۱	1	•	۲۰.۷۳۰،۰۰۰	مبلغ دفتری در پایان سال ۱۳۹۸
			· ·	

۱۶ سرمایه گذاری گروه در شرکت های وابسته
 ۱۶-۱ - سرمایه گذاری در سهام شرکت های وابسته به شرح زیر است:

1894			1444				
مبلغ دفتری	مبلغ دفترى	كاهش ارزش انباشته	ارزش ويژه	درصد	تعداد سهام	شرکت های خارج از بورس	
ريال	ريال	ريال	ريال				
4.848.910	۱۷،۵۱۳،۰۰۰		14.500.411.49.	٣١/٥٠	۰ ۸۸,۳۵۴,۳		شرکت سیمای خلاق آیریک (سهامی خاص)
ለለ.٧٨١.٩۶٨.۶٣۶	90,517,149,1		177.51 • .551.757	<b>TV/1</b>	88,898,911		شرکت آلیاژ گستر هامون (سهامی خاص)
98.801.874.001	117,198,489,400	•	145,450,900,104				

۲-۱۶- سهم گروه از خالص دارایی های شرکت های وابسته:

1844	1899
ريال	ريال
94.120.944.545	98.801.474.001
	TT. TTT. ASS
41.040.797.910	TTT.91AA4.9TT
(40,007,1)	(110,544,474,474)
99.901.474.001	185.750.90-104

مانده در ابتدای سال تحصیل سرمایه گذاری طی سال سهم از سود شرکت های وابسته طی سال سود سهام دریافتی یا دریافتنی طی سال مانده در پایان سال

۳-۱۶- مشخصات شرکت های وابسته گروه به قرار زیر است:

درصد سرمایه گذاری

	١٣	9.4	17	99	-	
فعالیت اصلی	شركت	گروه	شركت	گروه	- اقامتگاه	
بازرگانی	۲.	۲٠	T1/0.	۳۱/۵۰	تهران	- شرکت سیمای خلاق آیریک (سهامی خاص)
توليد فروسيليس		<b>**Y/1</b>	•	TY/1	عبرن کاشان	شرکت آلیاژ گستر هامون (سهامی خاص) شرکت آلیاژ گستر هامون (سهامی خاص)

۴-۱۶ - خلاصه اطلاعات مالی شرکت های وابسته گروه به شرح زیر است:

						1799		
سود (زیان) خالص	جمع درآمدها	جمع بدهی ها	جمع دارایی ها	سود (زیان) خالص	جمع درآمدها	جمع بدهی ها	جمع دارایی ها	
ريال	ريال	ريال	ريال	ريال	ريال	ريال	ريال	
(Y, T. T, YT9, TTT)	۲.۸۱۰.۱۶۵.۱۸۵	4.090,784,9.5	1,184,.79,844	$(0, \Delta \cdot \Delta, TTT, A \cdot \Delta, \Delta)$	44,117,111,988	11.179,847,098	٧,٧٣٠,۶٨٤,٣٨١	شرکت سیمای خلاق آیریک (سهامی خاص)
188.784	٧٢۴,٢٠۴,٠٠٠,٠٠٠	**\$,\*	۸۱۰,۳۵۵,۰۰۰,۰۰۰	844.4	1.479.801	۵۱۷,۷۲۵,۰۰۰,۰۰۰	1,041,474,,	شرکت آلیاژ گستر هامون (سهامی خاص)



#### ۱۷- سرمایه گذاری های بلند مدت

1894	1899	یادداشت	
ريال	ريال		<u> گروه:</u>
	19.4.0.84	17-1	سرمایه گذاری در سهام شرکت های فرعی
447,747	۵۶.۱۶۲.۹۴۷.۹۳۴	14-4	سرمایه گذاری در سهام سایر شر <i>کت</i> ها
FTV. V97	VA.FFA.AAV.97F		
			<u>شرکت:</u>
409.17071.401	VAF.F.9.F1V.TA1	14-4	سرمایه گذاری در سهام شرکت های فرعی
1 -,, 1,	14.014.144	14-4	سرمایه گذاری در سهام شرکت های وابسته
F99.170.17A.F01	107,977,079,779		

۱۷-۱ سرمایه گذاری گروه در سهام شرکت های فرعی عمدتاً مربوط به بهای تمام شده سرمایه گذاری در شرکت های روهینا گستر مشفق، آسین گستر مشفق و آمون سازه پرداز است که به علت کم اهمیت بودن دارایی ها و عدم فعالیت و تاسیس آنها در روزهای پایانی سال در صورت های مالی تلفیقی لحاظ نشده است.

۱۷-۲ سایر سرمایه گذاری های گروه عمدتا مربوط به سرمایه گذاری شرکت فرعی هامون نایزه و شرکت آرون آب در پروژه تصفیه انتقال پساب ابوزید آباد (BOT) است.

۱۷-۳ - سرمایه گذاری در سهام شرکت های فرعی به شرح زیر است:

NPMI		1144		
بهای تمام شده	بهای تمام شده	درصد مالكيت	تعداد سهام	
ريال	ريال			
40.444.547.491	491.744.454.491	08/94	441,717,051	شرکت هامون نایزه (سهامی خاص)
٧،٩٩٩،٨٠٠،٠٠٠	19	11/9.8	18,799,700	شرکت توسعه بازرگانی مشفق (سهامی خاص)
۵۵۰۰۰۰۰۰	1.584.774	-/98	1,584,774	شرکت چدن سازان مشفق (سهامی خاص) قبل از بهره برداری
189.9	91.447	۵۱/۹۵	91,447,	شرکت آنین کاغذ سنگی (سهامی خاص)
۹۸۰،۰۰۰	۲۹.999.9۸۰.۰۰۰	99/99	44,999,97	شرکت توسعه مدیریت آرون تدبیر (سهامی خاص)
	10.914	79/7	10,914,	شرکت زیست نوآوری آسو (سهامی خاص)
	4.099.78	401.9	4,099,78.	شرکت روهینا گستر مشفق (سهامی خاص)
	1	./1	١.	شرکت آسین گستر مشفق (سهامی خاص)
	9.9	89	8,9	شرکت آمون سازه پرداز (سهامی خاص)
Y · · . · · ·	٧٠٠,٠٠٠		1	شركت أرون أب (سهامي خاص)
F09,170,.71,F01	VAF.F.9.F1V.TA1			

۱۷-۴ - سرمایه گذاری در سهام شرکت های وابسته به شرح زیر است:

1847		1899		
بهای تمام شده	بهای تمام شده	درصد	تعداد سهام	
ريال ۱۰،۰۰۰،۰۰۰	ریال ۱۷،۵۱۳،۰۰۰۰۰۰	۳۱/۵۰	۳,۹۵۳,۸۸۰ ۱۲۲	شرکت سیمای خلاق آیریک (سهامی خاص) شرکت آلیاژ گستر هامون (سهامی خاص)
10,000,100,000	17,618,177,			



درصد سرمایه گذاری

44,554,004,44.

471.7...99V.8AD

#### ۵-۱۷- مشخصات شرکت های فرعی گروه به قرار زیر است:

كالاى اماني ما نزد ديگران

سایر موجودی ها

		ITTA		1799	_	
فعاليت اصلي	شركت	گروه	شرکت		_	
تولید لوله چدن	۵۸.۹۴	05.94	۵۶.۹۴	گروه .	اقامتگاه	
بازرگانی	47	14.51	11.5.5	08.98	تهران	شرکت هامون نایزه (سهامی خاص)
توليد گرافيت	۵۵	45.77	•.98	11.51	تهران	شرکت توسعه بازرگانی مشفق (سهامی خاص)
تولید کاغذ سنگی	٧٠	۵۲	۵۱.۹۵	45,77	تهران	شرکت چدن سازان مشفق (سهامی خاص)
سرمایه گذاری	4.6	99.99	99.99	۵۲	تهران	شرکت آنین کاغذ سنگی (سهامی خاص)
بازرگانی			V9.VY	99.99	تهران	شرکت توسعه مدیریت آرون تدبیر (سهامی خاص)
توليد پودر آهن			40.09	۸٠.٠٢	تهران	شرکت زیست نوآوری آسو (سهامی خاص)
توليد آهن اسفنجي			1	٧٠.٠٩	تهران	شرکت روهینا گستر مشفق (سهامی خاص)
ساخت تجهيزات صنعتى			89	40.09	تهران	شرکت آسین گستر مشفق (سهامی خاص)
پیمانکاری	٠.٠٠٠١	١٠٠	1	99	تهران	شرکت آمون سازه پرداز (سهامی خاص)
				١	تهران	شرکت آرون آب (سهامی خاص)
			شوكن		گروه	۱۸_ پیش پرداخت ها
		1897	1799	1794	1899	
		ريال	ريال	ريال	ريال	
		1,40.,4,	۸۵۰,۳۰۰,۰۰۰	75,175,. 19,149	Va, 448, 48. 7. 4	
					1.5.147.4.4.44	پیش پرداخت خرید کالا و خدمات
		1.519,747,475	r. 41 · , 544, VOD	4.904,154,414	Y,549,954,AV4	پیش پرداخت سفارشات خارجی
		1,844,0	1,544,0	74444.715	0.5.0.4.7.400	پیش پرداخت هزینه ها
		•		(1,087,710,807)	(1,087,71 -,807)	ساير پيش پرداخت ها
		711.770,979	4,797,977,700	74,487,984,880	198,748,414,919	مالياًتْ پرداختني (يادداشت ٣١)
		1894		1799		۱۹- موجودی مواد و کالا
		خالص	خالص	ذخيره كاهش ارزش	بهای تمام شده	
		ريال	ريال	ريال	ريال	
		184,414,118,449	445,441,404,110	•	775,711,707,110	6. 11 11:
		89.094,891,441	\$\$ · , • \$Y, YY\$, X\$Y	•	£0.,.04,444,7£0	قطعات و لوازم يدكي
		144.944.04.	888,242,289,441		147,040.070.078	مواداوليه
		17.004.4.0.144	149,140,407,404	•	149,14. 147,747	كالاي ساخته شده
		۳.۷۸۸,۷۳۵,۵۷۶	4,591,015,011	•	4,591,015,011	کالای نیمه ساخته
		TV.887.00V.VT.	14 46. VER 1CA		,	کالای امانی ما نزد دیگران



۱۹-۱ موجودی مواد اولیه و کالای گروه در مقابل خطرات و حوادث، تحت پوشش بیمه ای قرار گرفته است.

14,920.044.154

1.90 -. 49 1.0 - 69.1

14,480.044,184

1.50.494.451.0.

			9 6	5 1158		
14	در بافتنی		0 0.100	10	:: 91	-10
Cro	ر فاحسر	w	9 (5)	1500	15000	

	يادداشت		1899		1897
گروه:		ریالی	ارزی	جمع	
<u>تجارى:</u>		ريال	ريال	ريال	 ريال
اسناد دریافتنی					0
ساير اشخاص	r · - 1	51,V·1,1VV,V54		81, Y· A, 144, 484	44,171,4.5,140
		91,7.4,177,754	141	81, V· A, 1 VV, V84	44,171,4.8,140
حسابهای دریافتنی:					
اشخاص وابسته	۲۲	٧,۶٣٠,٠٠٠		٧,۶٣٠,٠٠٠	٧,۶٣٠,٠٠٠
ساير اشخاص	۲٠-۳	۲,40.,419,047,140	11,131,187,77	7,477,7,9.9,979	1,4.1,74.,74.,741
سود سهام دریافتنی	44	787,188,94.,878		757,155,94.,575	11,771,007,701
اوراق خزانه اسلامی - هامون نایزه	۲9	۶۷,۵۸۹,۴۶۱,·۸۷		84,019,481,014	18,. 49,
سپرده حسن انجام كار دريافتني	r · - 1 ·	47, 4.0, 4, 48, 484		47, 4.0, 40, 454	77,771,7.77
سپرده بیمه دریافتنی		12,574,79.,.94		11,544,19.,.94	18,218,79.,1.0
		7,741,751,911,591	AT, TA 1, A 5 1, A 1 F	۲,۸۲۵,۱۴۳,۷۸۰,۵۰۵	1,440,594,44.95
		7,1.4,44,.99,400	14,41,481,414	7,116,101,71,7	1,019,010,010,010
سایر در بافتنی ها:					
اسناد دريافتني					
ساير اشخاص		1,44.,,		1,44.,	١,٧٠٠,٠٠٠
		1,44.,	•	1,44	1,7
حسابهای دریافتنی:					
اشخاص وابسته	T 8	18,789,111,071		18,789,111,081	7,50.,571,44.
ساير اشخاص	Y Y	۶,۷۳۸,۶۰۵,۳۰۰		۶,۷ <b>۳</b> ۸,۶۰۵,۳۰۰	7,774,005,79.
سپرده های دریافتنی	r · - 1 1	114,484,884,884	- 10 10 10 10 10 10 10 10 10 10 10 10 10	117,751,557,177	VO,104,494,481
کارکنان (وام و مساعده)		78,117,7.7,941		75,X14,T.Y.941	19,184,9.4,487
مالیات و عوارض ارزش افزوده دریافتنی		۸۳,۹۸۷,۲ <b>۰</b> ۳,۷۷۴		AT,9AV,7 - T,VVF	7,087,9.7,94.
ساير		5,759,594,000		5,459,594,000	V,9V8,V8T,V88
		701, 49,49.97.	•	YAA,. FF, F9., 9Y.	1.9,774,70.,899
		769,479,490,970		TA9, FV5, F9+, 97+	111,474,700,489
		T, . 87,948,0AV, TVO	17,71,181,119	7,145,771,449,119	1,571,797,.777
<u>شرکت:</u>					1,7 1 1,1 11, 11, 11, 11, 11
<u>تجاری</u>					
حسابهای دریافتنی:					
اشخاص وابسته	r • - r	1.7,117,88.,.14		1.4,114,88.,.14	117,915,587,08.
سود سهام دریافتنی	74	440, -0 -, 244	-5-1.7	440, .0., 444,	105,114,117,110
	•	۵۸۲,1۶۸,۶۸۴,۹۱۲	•	۵۸۲,1۶۸,۶۸۴,۹۱۲	
سابر در بافتنی ها:	•			ωπι, π,	77.,77.,727,722
اسناد دریافتنی – اشخاص وابسته	40	1			
اشخاص وابسته	۲۰-۶	18, 1,884,841		18,,584,471	17.,,
طلب از شرکت های فرعی	۲٠-۸	177,5.7,000,577			7,08.,571,44.
کارکنان (وام و مساعده)		09.,48.,504		147,5.4,000,547 09.,45.,50V	141,404,941,751
		149,7.7,8187,810	-	144,4.4.84,81.	\$71,\$ <del>7</del> 7,171
		٧٣١,٣٧١,٣۶٨,۵٢٢	-		14044,411,444
	- 1	=	-	VT1,TV1,T5A,5TT	4.0,404,959,444



#### ۱-۲۰- اسناد دریافتنی تجاری از سایر اشخاص به شرح زیر است:

	گروه	-۲۰- استاد دریافتنی تجاری از سایر است فی به سری ریبر
1897	1899	
ريال	ريال	
4.574.11.740	4.514.114.740	شرکت شمش و فلز رویال
	9.4.9.489.19	سرعت مسمی و ۲۰ روزه ی آب و فاضلاب روستایی بوشهر
1.77	78,,	شهرداری کاشان
1.171	17,,	آب و فاضلاب روستایی کرمان
TV.TT077.4	£1,770,105,	ساير ــــــــــــــــــــــــــــــــــــ
44,171,4.8,140	81, 4.4, 144, 484	ــــــــــــــــــــــــــــــــــــــ

#### -۲۰\_ حساب های در بافتنی تجاری از اشخاص وابسته به شرح زیر است:

	شرك		په سرح ريو است. گروه	<b>-۲۰ حساب های دریافتنی تجاری از اشخاص وابسته</b>
1847	1499	1847	1599	
ريال	ريال	ريال	ريال	
	•	٧.۶٣٠,٠٠٠	٧,۶٣٠,٠٠٠	( 1: 1 ) 1
117.918.847.04.	1.4.114.8514			شرکت آلیاژ گستر هامون (سهامی خاص)
114,918,844,040	1.4,114,88.,.14	٧,۶٣٠,٠٠٠	٧,۶٣٠,٠٠٠	شرکت هامون نایزه (سهامی خاص)
A CONTRACTOR OF THE PARTY OF TH				

١-٢٠-٢- طلب از شركت هامون نايزه بابت فروش مواد اوليه طي سال مورد گزارش است.

# ۳-۲۰- حساب های دریافتنی تجاری از سایر اشخاص عمدتاً مربوط به شرکت فرعی هامون نایزه بوده و به شرح زیر است:

	گروه		-۱۰- حساب سای دریا صحی عباری در سایر
1897	1899	بادداشت	
ريال	ريال		
411, 4.4, 504, 779	1, . 47, 447, 11., 447		1 47 - 1- 1 - 1 - 2 - 1- 1 - 1 - 2 - 2 - 2 -
207,040,727,214	847,907,878,979		شرکت آب و فاضلاب مناطق ۱ تا ۶ تهران، استان تهران
147,158,757,519	97,478,1.7,979		شرکت آب و فاضلاب مشهد، گلستان، خراسان رضوی و خراسان جنوبی
94,091,090,144	۶۰,۲۵۸,۳۶۰,۰۸۷		شرکت سهامی آب منطقه ای و روستایی مرکزی
AL .	01,191,777,18		شرکت آب و فاضلاب استان قزوین
	47,98.,7,11.		شرکت آب منطقه ای خراسان جنوبی
	75, 1, 14, 97 .		شرکت آب و فاضلاب استان یزد
	TT, TTT, VTT, 1VV		شرکت راه و ساختمان مهرساز تنکابن
44,194,074,547	TA,58.,875,787		شرکت آب و فاضلاب روستایی خراسان جنوبی
45,104,054,701	0,1.0,041,774		شرکت آب و فاضلاب استانی و روستایی اصفهان
44,499,470,570	۵٧,۱۵٣,٨۴٨,٣٢٢		شرکت ساختمانی و تأسیساتی عمران اندیش گیلوار
18,488,040,897	٧,٧٠٩,١۵٠,۴٩٣		شرکت آب و فاضلاب کاشان
	1.4,8.4,440.99.		شركت شايگان سازه آذين
•	19,444,041,41.		شرکت آب و فاضلاب استان گیلان
8,.14,.04,4	14,144,944,.44		شرکت آب و فاضلاب استان آذربایجان شرقی
۵۲,۳۲۳,۳۸۶,۰۲۸	40,747,771,740		شرکت آب و فاضلاب استان سیستان و بلوچستان
	T., T19, 1Y., 091		شرکت های برق منطقه ای و توزیع برق
7,117,7.7,971	1,0.8,.01,749		شرکت آب و فاضلاب استان کردستان
Va,12.,147,757	14,41,151,114	T • - <b>T</b> - <b>T</b>	ساير مشتريان دولتى
	TV, 445, 47V, 500	1-1-1	بدهکاران تجاری ارزی
	T., 17, T. T., 148		شركت ساختماني صنايع مانا
	74,994,444,080		شرکت آب و فاضلاب تهران
	71,704,811,17		شرکت آب و فاضلاب سیستان و بلوچستان (ایرانشهر)
	11,780,174,198		شرکت آب و فاضلاب سیستان و بلوچستان (بریس)
T18,AVV,098,19.	124,741,7.4,5.4		شرکت آب و فاضلاب استان بوشهر
1,4.1,44.,44.,444	7,477,7,9.9,979		ساير



۱-۳-۳- مطالبات از شرکت های آبفا عمدتاً از محل اخذ اسناد خزانه اسلامی، اوراق مشارکت، املاک و وجوه نقد ناشی از پروژه های جاری کارفرمایان تسویه می گردد.

۲۰-۳-۲ مطالبات ارزی از شرکت ها در تاریخ صورت وضعیت مالی مربوط به شرکتاCELEKS TİC.BIHEXO معادل ۸۵،۱۱۴ دلار امریکا و شرکت های ۸۵،۱۱۴ CELEKS TİC.BIHEXO معادل ۱۳۹۰،۸۵۰ دلار امریکا و شرکت های d.o.o.CIMMEXD.O.O،UkraineGeorgia LLC Interext LTD.MAFUSA

#### ۴-۲۰- اقلام تشکیل دهنده سود سهام دریافتنی به شرح زیر است:

	شركت	c	گروہ	
1847	1444	1847	1799	
ريال	 ريال	ريال	ريال	
14501.1	470.717.47.51.			شرکت هامون نایزه (سهامی خاص)
۷۳۳،۰۱۳،۰۳۸۵	19.108.817.7.			شرکت توسعه بازرگانی مشفق (سهامی خاص)
4,9,	79.999.999.97			شرکت توسعه مدیریت أرون تدبیر (سهامی خاص)
		۲۱،۰۳۱،۷۸۵،۱۶۳	777,8	شرکت آلیاژ گستر هامون (سهامی خ
77,V·7,0FA	۸۸۱،۷۸۷،۱۴۸	۲۸۹ <b>،</b> ۷۶۸،۰۸۸	4.,755,94.,574	ساير
109,114,117,110	FVD, - D - , ATF, A9D	71,771,007,701	757,155,940,578	

## ۵-۲۰- اسناد دریافتنی غیرتجاری شرکت از اشخاص وابسته به شرح زیر است:

ش	
1899	
ريال	
	محسن شاهوردى
•	

## ۶-۲۰- سایر دریافتنی ها از اشخاص وابسته به شرح زیر است:

ئت	شرك	٥	گرو	
1847	1899	1897	1899	
ريال	ريال	ريال	ريال	
	8,.10,1,54.		5 10.1 54.	شركت آمون سازه پرداز
Name And Today	4,499,190,000		4.499.89	شركت آسين گستر مشفق
	7,144,770,	· party	7.144.770	شركت سيماى خلاق أيريك
	۲,۰۰۰,۰۰۰,۰۰۰	•	۲٬۰۰۰٬۰۰۰	ابوالقاسم حبيبى داويجانى
۲،۵۳۰,۶۲۸,۴۴۰	1.779.901.511	۲,5۵.,5۲۸,44.	111.007.07.17	ساير
T.0T.,5TA,FF.	15.0.1.954.771	7,900,971,880	18,789,111,071	



## ٧-٧- ساير دريافتني ها از ساير اشخاص به شرح زير است:

ناهید علیزاده طاری امیر مصباحی سایر

شركت		•	گرو
1847	1799	1891	1444
ريال	ريال	ريال	ريال
•		2/ -	۵,۰۰۰,۰۰۰,۰۰۰
•	•	1,011,194,444	588,988,890
•		117,881,900	1,1.4,580,5.0
•	•	7,774,005,79.	8,VTA,5.0,T
		1,111,007,14.	9,44

## ۸-۲۰ سایر دریافتنی ها از شرکت های فرعی به شرح زیر است:

	شرک	
1847	144	
ريال	ريال	
48,111,740,940	84,101,018,400	شرکت چدن سازان مشفق (سهامی خاص)
40,9 • 1,984,548	79,5T+,99+,+VI	شرکت توسعه مدیریت آرون تدبیر (سهامی خاص)
80,979,181	11,547,4.0,.54	شرکت توسعه بازرگانی مشفق (سهامی خاص)
1,7.5,11,011	۶,۳۲۳,۸۳۵,۳۰۳	شرکت هامون نایزه (سهامی خاص)
•	4,111,774,.11	شرکت زیست نوآوری آسو (سهامی خاص)
۳۸,۴۷۲,۵۰۰,۰۰۰	30,774,559	شرکت آنین کاغذ سنگی (سهامی خاص)
181,404,941,884	177,5.7,000,577	

۹-۲۰- موجودی اوراق خزانه و مشارکت مذکور در تاریخ صورت وضعیت مالی مشتمل بر ۱۰۰٬۹۲۱ برگ اوراق خزانه اسلامی یک میلیون ریالی می باشد.

-۱۰-۱۰ سپرده حسن انجام کار عمدتاً مربوط به شرکت آرون آب از بابت صورت وضعیت های ارسالی برای کارفرما است.

۱۱-۲۰- سپرده های دریافتنی عمدتاً مربوط به شرکت های فرعی آرون آب و هامون نایزه می باشد و از بابت سپرده های ضمانتنامه های بانکی، سپرده نقدی نزد کارفرمایان و سایر اسپرده ها است.

۲۰-۱۲- سیاست های فروش شرکت های فرعی عمدتاً بر اساس نرخ های انجمن صنفی و شرایط بازار بوده و شرکت اصلی نیز بر حسب مورد در راستای تامین مواد اولیه شرکت های فرعی عمل می کند.ضمناً دریافتنی های تجاری گروه از جمله شرکت فرعی هامون نایزه عمدتاً از محل اخذ اوراق خزانه اسلامی و پرداخت های نقدی تسویه می گردد.



# شرکت توسعه صنعتی مشفق (سهامی خاص) <u>بادداشت های توضیحی صورت های مالی</u> <u>سال مالی منتهی به ۲۰ اسفند ۱۳۹۹</u>

#### ۲۱ - سرمایه گذاری های کوتاه مدت

1894		1494			
خالص	خالص	كاهش ارزش	بهای تمام شده	یادداشت	
ريال	ريال	ريال	ريال		گروه:
				بازار:	<u>سرمایه گذاری های سریع المعامله در</u>
۵۹,۶۴۶,۰۱۵,۵۰۶	119,0.8,784,878		119,0.5,784,575	71-1	سهام شرکت های پذیرفته شده در بورس
140,817,0,754	18,844,44.		14,444,44.		سپرده گذاری در بانک
	٣٠١,۴٩٢,٠٠٠,٠٠٠		٣٠١,۴٩٢,٠٠٠,٠٠٠		اسناد خزانه اسلامي وثيقه شده
Y.F,96A,.Y.,VV.	444,440,V.D.4.8	•	FTF, TFD, V-D, F-9		
					شركت:
				ر بازار:	سرمایه گذاری های سریع المعامله د
1,5.1,91.,814					سهام شرکت های پذیرفته شده در بورس
1,5.1,9.8.714	•	•	•		

۱-۲۱- مبلغ مزبور مربوط به سرمایه گذاری در سهام شرکتهای بورسی توسط شرکت فرعی توسعه مدیریت آرون تدبیر می باشد که به ارزش بازار در صورت های مالی منعکس شده است.

#### ۲۲-موجودی نقد

شركت		گروه		
1847	1899	١٣٩٨	1444	
ريال	ريال	ريال	 ريال	
۲۴,۳۰۰,۵۸۷,۳۴۸	8,8.1,008,41	۵۵,۱۷۵,۷۰۸,۶۵۲	145,474,477,784	موجودی نزد بانک ها (ریالی)
		1,614,4.4,441	44.,540,4	موجودی نزد بانک ها (ارزی)
		44,477,715,779	1.,488,988,80	صندوق و تنخواه (ارزی)
۲۰,۵۶۰,۳۱۶		44V,4·1,17·	۲,۶۹۶,۸۲۳,۹۵۳	صندوق و تنخواه (ریالی)
74,771,147,554	9,9+1,004,444	11,T11,1FT,TYT	19., 457, 470, 191	
	: =====================================	:	-	



# ترکیب سهامداران در تاریخ صورت وضعیت مالی به شرح زیر می باشد:

تعداد سهام			
	درصد مالكيت	تعداد سهام	درصد مالكيت
77,747,079	9/.4.	77,878,7.1	9/194
11,441,700	V/495	11,441,100	V/498
14,707,140	٧/٠١٠	17,707,170	٧/٠١٠
۱۰,۸۳۱,۰۰۵	4/4 . 1	1.,181,0	4/4 . 1
۸,۰ <i>۸</i> ۴,۷۳۲	4/170	۸,۰ <i>۸</i> ۴,۷۳۲	۳/۲۸۵
٧,١١٠,٧٨٨	7/119	٧,١١٠,٧٨٨	PAAT
8,198,211	<b>Y/A · Y</b>	8,198,011	711
9,177,779	<b>T/Y9</b> T	8,247,478	7/44
8,80.,	7/4.4	•	•
8,80.,	Y/V - Y	•	•
۶,۵۶۸,۹۰۵	7/889	8,081,9.0	71889
0,874,4.1	7/7.40	0,044,111	7/707
	•	17,200,944	۵/۲۳۳
4.461.47.6	7/719	0,481,011	7/719
	7/7.5	0,444.	7/7.5
	7/191	44. 17,6	7/191
	1/9.4.1	4,174,49.	1/9.4.1
	1/989	4,144,944	1/989
	1/804	444,499	11804
	******	94,444,941	41/14
	1	748,1,	1
۵, 451, ΔΛΛ Δ, 47. 46. Δ, 41. 40Λ 4, 474, 44. 4, 44, 44. 4, 44. 4, 44. 4, 44. 44. 44. 44. 44. 44. 44. 44.		Y/Y + F Y/Y 9A Y/9A Y Y/9F9 Y/FQY	0.751,0AA       7/719         0.77.,4.       7/7.5         0.51.,70A       7/19A         7,4A1       1/9A1         7,479       1/9A9         7,479       1/50Y         97,4A7,971       77/595

#### ۲۴- افزایش سرمایه در جریان

و یا توأماً تا مبلغ ۳۰۰ میلیارد ریال طی ۲ یا چند مرحله برای مدت ۳ سال در اختیار هیأت مدیره قرار گرفته است. نهایتاً مرحله اول افزایش سرمایه به مبلغ ۴۸٬۹۰۰٬۰۰۰,۰۰۰ ریال تا تاریخ ۱۳۹۹/۱۲/۳۰ توسط سهامداران به شرح زیر تأمین گردیده است.

# ۱-۲۴- وجوه پرداختی سهامداران جهت افزایش سرمایه به شرح زیر است:

3	<b>٣99</b>	, ,,,,,
شركت	گروه	
ريال	ريال	
4,554,400,000	4,884,40.,	نصراله محمد حسي فلاح
4,550,554,	4,880,884,	سید حسن مجمریان اصفهانی
٣,4٢٨,٠٠٢,٠٠٠	٣,47٨,٠٠٢,٠٠٠	شرکت ندای یاوران سپهر شرکت ندای یاوران سپهر
7,107,111,	7,107,111,	محمد مهدی نواب مطلق
1,5.5,484,	1,8.8,484,	حسين مشاطان
1,417,917,	1,417,917,	علیرضا مقصودی
1,47.,448,	1,87.,888,	عبیرها مصودی محمود شریعتی نیاسر
1,480,8.9,	1,480,8.9,	محمود سریسی سیسر وحید اشتیاق
1,471,404,	1,471,404,	وحید استیای شهاب الدین شاه آبادی
1,471,404,	1,471,404,	شهاب العلی سه ۱۹۰۱ شبیر شاه آبادی
1, 4.0, 74.,	1, 4.0, 4	سیر سه ۱۹۰۰ سید حسن خباز
1,171,544,	1,171,544,	سید حسن حبر مظفر اعوانی
1,144,884,	1,184,884,	مطار اعوالی محمدرضا مروی
1,181,.04,	1,141,.04,	محمدرت شروی , ضا دانش فهیم
1,. 40,. 14,	1,. ٧۵,. ١٧,	رضا دانس جهیم محسن ریاحی فرد
T·, Y۵1, 149, · · ·	19,9.7,177,	محسن ریاحی فرد سایر سهامداران (زیر۲درصد)
44,900,000,000	44.000,744,	سيو سهنداري روير - ا



#### ۲۵- اندوخته قانونی

در اجرای مفاد مواد ۱۴۰ و ۲۳۸ قانون اصلاح قسمتی از قانون تجارت مصوب سال۱۳۴۷ از محل سود قابل تخصیص شرکت اصلی و شرکت های فرعی مبالغی به اندوخته قانونی منتقل شده است. به موجب مفاد مواد یاد شده تا رسیدن مانده اندوخته قانونی به ده درصد سرمایه همان شرکت، انتقال به اندوخته فوق الذکر الزامی است. اندوخته قانونی، قابل انتقال به سرمایه نمی باشد و جز در هنگام انحلال شرکت، قابل تقسیم بین سهامداران نیست.

	چ چ	روه .	شر′	کت
	1799	NPAN	1799	1847
	ريال	ريال	ريال	ريال
مانده در ابتدای سال	TY,557,5.1,71V	17,075,784,179	14,584,510,790	1.,.47,717,70.
تخصیص از محل سود قابل تخصیص	41,594,717,747	14,444,441,551	9,940,744,4.0	4,691,191,046
تعديلات	(17,470,111,974)	(٣,١٠٨,٥٠۵,۵٧٣)		
مانده در پایان سال	۵۶,981,180,۰۴۰	77,557,501,717	74,510,,	14,544,510,440

#### ۲۶-آثار معاملات با منافع فاقد حق كنترل

باتوجه به رویه مندرج در بند ۱۶–۳ صورت های مالی، مادامی که واگذاری سهام شرکت فرعی منجر به از دست دادین کنترل نشود، فروش هرگونه سرمایه گذاری شرکت اصلی در شرکت فرعی، صوفاً موجب تغییر نسبت منافع حق کنترل و منافع دارای حق کنترل می گردد و هرگونه تقاوت مبلغ این تعدیل با ارزش منصفانه ما به ازای دریافتی به طور مستقیم در حقوق مالکانه تحت عنوان "آثار معاملات با منافع فاقد حق کنترل شناسایی و به مالکان واحد تجاری اصلی منتسب می شود . طی سال مالی مورد گزارش فروش ۲ درصد از سهام شرکت آنین کاغذ سنگی فروخته شده و منجر به از دست دادن کنترل بر شرکتهای یاد شده نشده است . سود فروش سهام به شرح زیر در سرفصل آثار معاملات با منافع حق کنترل منعکس شده است :

1444	
ريال	
04,514,495,05.	سود فروش سهام شركت هامون نايزه
11,144,74	سود فروش سهام شركت آنين كاغذ سنگى
54,YAA,YY9,D9·	•

#### ۲۷- سهام خزانه

۱-۲۷- سرفصل فوق مربوط به سهام شرکت در مالکیت شرکت های فرعی است و به شرح زیر می باشد:

1847		1799		شركت فرعى سرمايه گذار
میلیون ریال	میلیون ریال	تعداد سهام	درصد مالكيت	
(5,144,.44,44.)	(5,144,044,740)	4,-44,499	15	شرکت هامون نایزه (سهامی خاص)
	(1,54,540,)	144,484	ingle	شرکت توسعه مدیریت آرون تدبیر (سهامی خاص)
(9,144,044,440)	(٧,٠١۴,۴٢٢,٧٢٠)	4,701,755		



گر	٢٨- منافع فاقد حق كنترل
1799	0, 2 - 2 - 4
ريال	
۵۱۷,971,170,040	سر مایه
24,901,094,196	ر . افزایش سرمایه در جریان
71,718,977,077	اندوخته قانوني
TTS. TAB. 119.18T	سود انباشته
980,801,491,901	
	ریال ۵۱۷,۹۲۱,۱۲۵,۰۷۵ ۵۲,۹۵۸,۵۹۳,۸۹۶ ۲۸,۲۸۶,۹۲۳,۵۳۷ ۳۳۶,۲۸۵,۱۱۹,۱۴۳

# ۱-۲۸- منافع فاقد حق کنترل از ارزش منصفانه خالص دارایی های شرکت های فرعی به شرح زیر است:

۱۳۹۸ - ريال

16, - 1899

			1899 - ريال				
جمع کل	مديريت آرون تدبير	زیست نوآوری آسو	آنین کاغذ سنگی	هامهن نابذه	حد، سانان مشفق	::	
۵۱۷,971,170,.۷۵	۲۰	¥ 446	18.81		The second secon	توسعه بازر تانی مستقی	
		1,177,111,111	Λτ,τΛ·,···,···	777,177,.51,.70	94.104.0	T,109,04F	سرمايه
284,480,468,76		•			A. ASI AA	A MBC NEM 195	
74,749,977,077	1.84.		WV 455	W		1,1 17,111,112	فزایش سرمایه در جریان
WWC WILLIA 1 PW		•	17,071	44,14.70	V.F,V44	100,419,084	ندوخته قانوني
117,170,114,177	41,14	(FY1,· TD, YT·)	0,418,-11	445.144.470.049	7.794.00	6.4 4 /4/	
940.401.461.601	27.219	TATE OVE TA.	16 617 755 555	64. M. J. Nam. 4911		7:1,:-1,/(1	سود انباشته
			Λ1, ΓΛω, ω11, Σ11	944,7.4,777,580	144,414.400,494	0.414,81.44.	
	۵۱۷,9۲۱,1۲۵,۰۷۵ ۵۲,9۵۸,۵۹۳,۸۹۶ ۲۸,۲۸۶,9۲۳,۵۳۷ ۳۳۶,۲۸۵,119,1۴۳	۵۱۷,9۲1,17۵,-۷۵       ۲۰,۰۰۰         ۵۲,9۵۸,69۳,499       .         ۲۸,۲۸۶,9۲۳,6۳۷       1,520         ۳۳۶,۲۸۵,119,187       ۳1,489	Δ1٧,9Υ1,1ΥΔ.•VΔ	آنین کاغذ سنگی       زیست نوآوری آسو       مدیریت آرون تدبیر       جمع کل         ۵۱۷,۹۲۱,۱۲۵,۰۷۵       ۲۰,۰۰۰       ۳,۹۹۶,۰۰۰,۰۰۰         ۵۲,۹۵۸,۵۹۳,۸۹۶       ۰       ۰         ۲۸,۲۸۶,۹۲۳,۵۳۷       ۱,۶۷۰       ۳۷,۵۴۲         ۳۳,۲۸۵,119,1۴۳       ۳۱,۸۴۹       (۴۷۱,-۲۵,۷۲۰)	هامون نایزه آنین کاغذ سنگی زیست نوآوری آسو مدیریت آرون ندبیر جمع کل ۵۱۷,۹۲۱,۱۲۵,۰۷۵ ۲۰٫۰۰۰ ۸۴,۶۸۰,۰۰۰ ۳۳۴,۱۳۳,۰۶۱,۰۷۵ ۵۲,۹۵۸,۵۹۳,۸۹۶ ۲۸,۲۸۶,۹۳۳,۵۳۷ ۲۸,۱۳۰,۸۵۸,۰۲۳ ۲۸,۲۸۶,۹۲۳,۵۲۷ ۲۸,۱۳۰,۸۵۸,۰۲۳ ۳۳۶,۲۸۵,۱۱۹,۱۴۳ ۳۱,۸۴۹ (۴۷۱,۰۲۵,۷۲۰) ۵,۶۸۶,۰۸۱ ۳۳۶,۱۴۶,۳۲۵,۵۴۹	چدن سازان مشفق         هامون نایزه         آنین کاغذ سنگی         زیست نوآوری آسو         مدیریت آرون تدبیر         جمع کل           ۵۱۷,۹۲۱,۱۲۵,۰۷۵         ۳۳۴,۱۳۳,۰۲۰         ۸۴,۶۸۰,۰۰۰         ۸۴,۶۸۰,۰۰۰         ۵۰,۵۲,۱۹۸,۰۰۰           ۵۲,۹۵۸,۵۹۳,۹۶۳         ۱,۶۷۰         ۳۷,۸۲۶,۹۲۳,۵۲۷         ۲۸,۱۳۰,۸۵۸,۰۲۳         ۲۸,۱۳۰,۸۵۸,۰۲۳           ۳۳۶,۲۸۵,۱۱۹,۱۴۳         ۳۱,۸۴۹         (۴۷۱,۰۲۵,۷۲۰)         ۵,۶۸۶,۰۸۱         ۳۳۶,۱۴۶,۳۲۵,۵۲۹           ۹۳۵,۶۵۱         ۳۲۹,۱۶۵,۵۲۹         ۳۲۹,۱۶۵,۵۲۹         ۳۲۹,۱۶۵,۵۲۹	توسعه بازرگانی مشفق         هامون نایزه         آئین کاغذ سنگی         زیست نوآوری آسو         مدیریت آرون تدبیر         جمع کل           ۵۱۷,۹۲۱,۱۲۵,۰۷۵         ۲۰٬۰۰۰         ۴۳۴,۱۲۲,۰۷۵         ۹۳,۱۵۲,۵۰۰         ۲٬۱۵۹,۵۴۴,۰۰۰           ۵۲,۹۵۲,۵۹۳,۵۹۳         ۱٬۲۹۶,۷۴۳,۵۹۳         ۱٬۶۷۰         ۲۸٬۲۸۶,۹۲۳,۵۳۷         ۱٬۶۷۰           ۲۸٬۲۸۶,۹۲۳,۵۳۷         ۲۸٬۲۵,۷۲۰         ۲۸٬۲۵,۲۲۰         ۲۸٬۲۵,۲۲۰         ۲۸٬۲۵,۲۲۰           ۹۳۵,۴۵۱,۷۶۱,۶۵۱         ۵۳٬۸۸۲         ۳۲۶,۲۸۲,۲۸۳۱         ۹۳۵,۴۵۱,۷۶۱,۶۵۱         ۵۳٬۸۸۲         ۹۳۵,۲۸۲         ۹۳۵,۲۸۲

## ۲۹- ذخیره مزایای پایان خدمت کارکنان

مانده در ابتدای سال پرداخت شده طی سال ذخیره تأمین شده مانده در پایان سال

ت	شرك	وه	گرا
1897	1444	1894	1799
ریال ۱۰۰۱۰,۴۲۱,۶۷۸	ريال ۲,۲۲۹,۶۰۷,۴۱۰	ريال ٥٠,٧٤١,۴۲٩,۶۹۹	ريال ۷۲.۷۰۶,۱۲۴,۴۵۱
۲۳۷,۵۸۱,۶۱۲,۱	(1,4,977,914)	( • PY, Y A • . \$ Y A . P ( ) * Y A , T A Y . • * A . I *	(0.18 <b>7</b> ,017, <b>7</b> 7 <b>7</b> ) <b>79.788,707.98</b>
Y,779,5.4,51 Y,758,.951		٧٢,٧٠۶,١٢۴,۴۵١	1.5.9.4.95541



## ۳۰-پرداختنی های تجاری و سایر پرداختنی ها

		1444	1847
<u>گروه:</u>	یادداشت	ريالي	جمع
تجارى:		ريال	ريال
اسناد پرداختنی - سایر اشخاص	٣٠-١	84,448,914,418	114,910,514,1
		84,478,914,41	114,910,814,1
حساب های پرداختنی:			
اشخاص وابسته	٣٠-٢	18.,58.,.42,589	188,844,088,741
ساير اشخاص	44	1,571,7.5,444,785	841,014,188,804
سپرده های بیمه پرداختنی		1,1.7,911,78	
سپرده های حسن انجام کار پرداختنی		14,140,714,18.	7,817,777,001
		1,799,119,910,491	14.744,444,444
		1,279,188,274,474	900,079,009,600
سایر پرداختنی ها:			
اسناد پرداختنی - اشخاص وابسته	44	100,009,010,44	۵٧,١٩٧,٧۵٠,٠٠٠
اسناد پرداختنی - سایر اشخاص	٣٠-۵	144,514,509,54.	۵۹,۳۰۳,۸۹۳,۴۸۹
اشخاص وابسته	٣٠-۶	11,045,754,04.	70., 47, 500, 707
ساير اشخاص	<b>~·-∨</b>	081,081,087,899	T90,774,188,T.8
هزینه های پرداختنی		14,191,107,870	7D, 7 - 8, 9 7 A, 5 4 9
حق بیمه های پرداختنی		24,427,414,.51	74,700,071,187
ماليات هاى تكليفي		T4,4VD, . 88,94T	11,594,.19,.95
سپرده های پرداختنی		40,449,181,494	10,577,404,751
سپرده صندوق وام کارکنان		۵,۵۳۳,۰۳۸,۷۵۱	1.,177,00.,704
حقوق پرداختنی		4,090,580,988	4,180,177,187
سپرده پرداختنی به اشخاص وابسته		۴٠٠,٠٠٠,٠٠٠	4,,
ماليات حقوق كاركنان		٧٨٧,۶۶٧,۵٠۶	
مالیات بر ارزش افزوده		TT, T9T, 59A, · 9D	
ساير		77,707,174,077	14,557,4.4,475
		1,197,107,147,007	145.45,444,757
		T,.TT,.19,TV1,TT.	٧٣١,۶٠۵,٨٨۶,٨۴۶
<u> يوكت:</u>			
حسابهای پرداختنی تجاری:			
اشخاص وابسته	TT	90,797,077,977	1.4,014,994,.10
ساير اشخاص		•	
		90,797,077,977	1.4.014.994.40
ساير پرداختني ها:			, ,
اسناد پرداختنی - اشخاص وابسته	44	17,5,,	4,5,
اسناد پرداختنی - سایر اشخاص	٣٠-۵	44,.49,444,974	1,,
اشخاص وابسته	48	140,044,.48,00.	11,000,041,91,44.
ساير اشخاص	WV	400,789,771,111	108,879,800,084
ماليات هاي پرداختني		1, 4. 4, 919, 47	7,747,949,717
سپرده های پرداختنی		1,9.8,849,810	7, 4. 5, 749, 510
هزینه های پرداختنی		٣,٢٩۶,٣٠۶,٣٩٠	4,544,.19,.20
حق بیمه پرداختنی		7.9,500,974	189.979.7.8
حقوق پرداختني		187,777,998	۵۴۰,4۳9,180
ساير		V9 FY, ADV	10,111,11W 10,147,10Y
		897,980,410,448	75V1,.57,VA·
		VAA, VAT, 9A4, 9A9	
		Τ /1/1, τωι, 1/11, / ωι	454,505,000,000



## ۱-۳۰- اسناد پرداختنی تجاری گروه به سایر اشخاص به شرح زیر است:

	گروه	۱- استاد پرداختنی عباری فروه به سیرست
1847	144	
ريال	ريال	
10.741.0	ν.Δ	شركت فراپوشش فلزات ماهور
24.912.802	TD	شرکت پارسوآ صنعت خاورمیانه
11,590,741,747	9	شرکت آذر ابزار ایرانیان شرکت آذر ابزار ایرانیان
	14	شرکت نگین بسپار شرق شرکت نگین بسپار شرق
۵,۴۲۰,۸۳۷,۵۵۰		شرکت بهار کالای خاورمیانه
۴,۵۰۰,۰۰۰,۰۰۰		سرک بہار۔۔ی کرر ۔ شرکت اکسین پولاد نقش جہان
4 4.08.01.		چک های موعد دار شرکت فرعی آرون آب
4.11.,170,599	9,4.8,918,814	پیک های موقف کار سرات از می ازری . سایر تأمین کنندگان کالا و خدمات
114,910,914,001	84,448,914,414	ساير نامين كننا على 20 ر

#### ۳۰-۳-حساب های بر داختنی تجاری به اشخاص وابسته به شرح زیر است:

	اصل		یہ بند سرح ریز ،۔۔۔۔ گروہ	۳۰ حساب های پرداختنی تجاری به استخاص وابسد
1847	1444	1844	1444	
ریال ۱۰۴،۴۸۵،۴۸۵،۵۷۱	ريال ۹۵,۷۹۲,۵۷۳,۹۲۳	ريال ۱۶۶،۰۱۲،۲۶۵،۳۵۳	ريال ۱۳۰٫۲۳۰٫۰۴۳٫۶۷۹	
9-0.4-6.4		444.757.917		شرکت آلیاژ گستر هامون (سهامی خاص)
1.4,014,994,00	90,497,077,974	188,844,088,741	14.44.44.844	ساير

# ۳۰-۳- حساب های پرداختنی تجاری گروه به سایر اشخاص به شرح زیر است:

	گروه	, ,, c, , g, , ,, ,, ,, ,, ,, ,, ,, ,, ,, ,, ,
1847	1799	- بادداشت
ريال	ريال	
4.4.400.624.174	1.71.505.095.511	فروشندگان - اعتبار اسنادی داخلی ۱ -۳-۳۰
٧,4٢٠,۶٧٣,449	44.444.454.414	مروست علی مصبر مست کی شرکت آذر ابزار ایرانیان
t Folia	TA.YY9.A09.49A	سرعت اور برار ایرانیان فولاد گستر فرناک هگمتانه
4,4.4,977,777	11,0.4,414,74	شرکت فرآورده های آجر نسوز امین آباد
9,0.4,17.,14	10,177,077,019	صنایع پلیمر پویا
1.,471,705,111	1.,.14,.54,141	صنایع پنیمر پوی شرکت پیمانکاری زینالی
9.714 0.911	0.418.4.1	سرت پیماندری رینایی تأمین کنندگان خارجی (ارزی)
٧,٧٩٣,١۶۵,٠٠٠	1,074,97	نامین کنند نان کرجی «رزی» باربری اطمینان بار
۴,۲۳۰,۸۲۰,۰۰۰	8,044,840,	
4,,81.,0	۶,۵۵۰,۰۶۱,۱۰۰	گوهر بار ایثار
7,571,70.,.7.	۲,۷۵۰,۲۰۰,۰۰۰	بهار کالای خاورمیانه نام کاست اسلامی
	۲,۰۴۰,۴۰۳,۲۵۰	فروشگاه جرثقیل پولادین
	٧,۶٣۴,٧٩٢,٩٩٢	بیت الله محمد پسکوهانی
	8,177,774,780	لوله گستر خادمی
	۲,۵۰۰,۰۰۰	شجاع حقدوست
	1.,998,914,491	شرکت شهران سازه
	7,7.7,447,544	سایر پرداختنی های شرکت آرون آب 
	1,974,700,119	آقای عبدالکریمی
	0,008,184,714	سایر پرداختنی های شرکت بازرگانی مشفق
189,204,128,-11	185,480	مظفر اعواني
841,014,188,804	1,871,708,874,748	سایر تأمین کنندگان کالا و خدمات

۱-۳۰-۳- اعتبار اسنادی داخلی مربوط به خرید مواد اولیه از طریق گشایش اعتبار اسنادی به نفع شرکت های فولاد کاویان سپنتا، نوآوران سبز احیا و فرا پوشش فلزات ماهور می باشد.



# ۴-۳۰- اسناد پرداختنی غیرتجاری به اشخاص وابسته به شرح زیر است:

کت	شر	٥	گرو	
1847	1899	1894	1899	
	ريال	ريال	ريال	
		۲۷,۵۹۷,۷۵۰,۰۰۰		شركت توسعه و تأمين شريف
		۱۸,۰۰۰,۰۰۰		حسن مجمريان
	9,,			شرکت آنین کاغذ سنگی (سهامی خاص)
	Tel to the		187,789,010,748	شرکت آلیاژ گستر هامون (سهامی خاص)
4,5,	٣,۶٠٠,٠٠٠	11,8,	٣,۶٠٠,٠٠٠,٠٠٠	ساير
۴,۶۰۰,۰۰۰	17,5,	۵۷,۱۹۷,۷۵۰,۰۰۰	100,009,010,440	

# ۵-۳۰- اسناد پرداختنی غیرتجاری به سایر اشخاص به شرح زیر است:

	شركت	وه	گر	
۱۳۹۸	1799	١٣٩٨	1799	
ريال	ريال	ريال	ريال	
	131	44,77.,54.,	75,744,14.,	شركت شهرك هاي صنعتي اصفهان
	٣٠,٠٠٠,٠٠٠,٠٠٠		٣٠,٠٠٠,٠٠٠,٠٠٠	شركت نوآوران سبز احياء
- 4-1-2	1.,175,744,947		1.,178,784,987	سازمان امور مالیاتی - تکلیفی
		11,-97,117,77-	4,414,5.1,44	سازمان امور مالياتي استان اصفهان
		phenin . The	1.,,	مهرنوش اميني
	•		۵,۰۰۰,۰۰۰,۰۰۰	هدایت اله نیاکان
1,,	1,917,000,000	٣,991,189,189	41,000,187,911	ساير
1,,	FY,• 79, 774, 9A7	۵۹,۳۰۳,۸۹۳,۴۸۹	144,584,589,54.	



# 9-0-سایر پرداختنی ها به اشخاص وابسته به شرح زیر است:

	شركت		. کوه	ا سیر پره معی
1847	1899	١٣٩٨	1799	
ريال	ريال	ريال	ريال	
۲۴,۰۰۰,۰۰۰,۰۰۰	۲۴,۰۰۰,۰۰۰,۰۰۰	74,,	74,,	سید مهدی برقعی
TD,DDT, · AT,TTF	7.,017,178,.40	70,007,-17,474	T.,017,178,.40	سید مهدی بر <i>دی</i> بهار دهقانی فیروزآبادی
•	۲۰,۰۰۰,۰۰۰,۰۰۰		۲۰,۰۰۰,۰۰۰,۰۰۰	بهار داندای میروردیدی ندا نواب
٣,٥٠٠,٠٠٠,٠٠٠	19,400,871,781	٣,٥٠٠,٠٠٠,٠٠٠	19,400,477,77.	یه تواب ابراهیم سعیدی
	14,404,744,714		17,404,747,717	براسیم سعیدی شرکت روهینا گستر مشفق
۷,۰۵۷,۱۲۳,۳۹۵	۸,۵۰۹,۲۱۰,۵۱۴	Y, • ۵Y, ۱۲۳, ۳۹۵	۸,۵۰۹,۲۱۰,۵۱۴	علیرضا مقصودی
۶,۰۵۰,۰۰۰,۰۰۰	۸,۰۵۰,۰۰۰,۰۰۰	۶,۰۵۰,۰۰۰,۰۰۰	۸,۰۵۰,۰۰۰,۰۰۰	عیرت مصودی لیلا خاکی
٧,٠٠٠,٠٠٠	٧,٠٠٠,٠٠٠	٧,٠٠٠,٠٠٠,٠٠٠	٧,٠٠٠,٠٠٠,٠٠٠	نازیلی سیفی
۶,۰۰۰,۰۰۰,۰۰۰	۶,۰۰۰,۰۰۰,۰۰۰	9,,	9,,	ەرپىي سىسى بهنام جلالى
-	٣,٠٠٠,٠٠٠,٠٠٠		٣,٠٠٠,٠٠٠,٠٠٠	بهمام جارتی مسعود فلاحی نژاد قاجاری
٧,٠٠١,٠۶٢,۶٧٨	۶,۵۶۹,۸۷۴,۷۱۰	٧,٠٠١,٠۶٢,۶٧٨	۶,۵۶۹,۸۷۴,۷۱۰	مسعود <i>در حی ورد د</i> جاری سید حسن مجمریان
	8,417,9.4,.44		8,417,9.4,.47	سید حسن مشاطان
۵,۰۷۲,۰۰۰,۰۰۰	۵,۰۰۵,۶۳۹,۲۷۰	۵,۰۷۲,۰۰۰,۰۰۰	۵,۰۰۵,۶۳۹,۲۷۰	حسین مساطن مظفر اعوانی
۴,۰۰۰,۰۰۰,۰۰۰	4,091,400,414	۴,۰۰۰,۰۰۰,۰۰۰	4,091,400,414	مطفر اعوانی محسن ریاحی فرد
479,890,718	4,498,100,4.4	449,890,818	5,498,100,T·V	محسن ریاحی فرد فاطمه اسمعیل زاده
۷۹۳,۰۷۹,۴۲۵	1,841,149,484	۷۹۳,·۷۹,۴۲۵	1,541,189,454	فاطمه اسمعيل راده نصراله محمدحسين فلاح
1,049,774,71.	1,089,000,000	1,049,774,71.	1,049,000,070	تصراله محمدحسین فارح شرکت آلیاژ گستر هامون
1,.11,747,0	١,٠١٨,٧٣٧,٥٠٠	1, . 14, 777, 6	١,٠١٨,٧٣٧,٥٠٠	-
11.,7.7,789	1,,170,719	11.,7.4,754	1,,170,719	حسین آشوری
9,,	54,94.414	9,,	54.94·.VIA	رضا دانش فهیم
49,199,477,574		79,199,777,574	, , , , , , , , ,	وحيد مينقى اقدم
۵,۱۳۰,۰۰۰,۰۰۰		۵,۱۳۰,۰۰۰,۰۰۰		امين اله حاج رسوليها
۲,۰۰۰,۰۰۰,۰۰۰		۲,۰۰۰,۰۰۰,۰۰۰		سهامداران هامون نایزه
1,119,477,774		1,119,477,774		مصطفى نكونظر
1,.99,88.,		1,.99,88.,		امیر حسن نیک طره مفرد
		8,014,0.8,841		شرکت سیمای خلاق آیریک
۳۰,۸۰۹,۳۹۸,۳۴۷	14,714,079,074	۸۷,۱۲۹,۵۹۳,۵۲۱	*	شركت توسعه و تأمين شريف
144.041.944.44.	170.07278.00.	70. TV9. PAO. TAT	74,447,.81,914	ساير
		ישינו דיייית שמותו	140.400.00	



## ۷-۳۰- سایر پرداختنی ها به سایر اشخاص به شرح زیر است:

	5	روه	شر	کت
	1899	1847	1899	1894
	ريال	ريال	ريال	ريال
أقاى مصطفى نكونظر	1.1,999,999,999	•	1.1,999,999,999	
رفع تعهدات ما به تفاوت نرخ ارز صادرات	۴۸,9٧۶,۵٠٠,٠٠٠	٧٣,۴٠٠,٠٠٠,٠٠٠		
خانم زهرا سبزواری	44,,	۵	44,,	۵
اًقای علی شوریده	4.,711,177,774	18.071.079.819	4.,711,177,784	18.071.089.819
شرکت توزیع برق اصفهان و کاشان	47,447,748,70	54.40.4.40		
خانم مهرنوش امينى	٣٣,٣۵٠,٠٠٠,٠٠٠	1	٣٣,٣٥٠,,	1
خانم فاطمه سلطان نوروز ناصرى	T1,91T, A · A, T19		T1,917,A·A,719	
خانم روشنك برنجيان	70,497,70	TD. 494. VD	TD, 49T, VD.,	۲۵.۴9۳.۷۵۰.۰۰۰
أقاى غلامعلى افروز	۱۵,۸۵۰,۰۰۰,۰۰۰	1	۱۵,۸۵۰,۰۰۰,۰۰۰	1
آقای حمید نوروز ناصری	14, . 9 . , 4 1 9 , 4 7 9		14, . 9 . , 419, 479	14444
آقاى عزيزاله عبداله زاده	17,, . 19, 4		17,,. 19,4	
خانم مريم مجمريان	11,,		11,,	
آقاى صدرالدين دانش أشتياني	۸,۰۰۰,۰۴۳,۲۶۸		۸,۰۰۰,۰۴۳,۲۶۸	
خانم مريم مكي	۶,۵۰۰,۰۰۰,۰۰۰	1. (1.11) [-1]	۶,۵۰۰,۰۰۰,۰۰۰	
آقای مظفر اعوانی	0,008,184,714	The second second		
أقاى سيد احمد نورى	۵,۰۰۰,۰۰۰,۰۰۰		۵,۰۰۰,۰۰۰,۰۰۰	
آقای هدایت اله نیاکان	۵,۰۰۰,۰۰۰,۰۰۰	1,	۵,۰۰۰,۰۰۰,۰۰۰	
آقای سید رضا میرستوده	4,74.,,		4,74.,	elek .
آقاى اميرحسين نوروز ناصري	4,277,105,719		4,474,105,719	
خانم سميرا نوروز ناصري	4,4.7,484,778		4,4.4,454,775	
خانم سودابه مهدی زاده	۴,۰۰۰,۰۰۰,۰۰۰	۴٬۰۰۰٬۰۰۰	۴,۰۰۰,۰۰۰,۰۰۰	£,,,
خانم زهرا حكيم پناه	۴,,	۴٬۰۰۰٬۰۰۰٬۰۰۰	<b>*</b> ,,,	4
خانم صديقه حكيم پناه	۴,,	۴٬۰۰۰٬۰۰۰	*,···,···,···	4
خانم زهره شريعتي نياسر	4,810,777,777		7,510,777,777	,,,,,,,,,,,,,,,,,,,,,,,,,,,,,,,,,,,,,,,
آقای فریدون جباری	٣,٠٣٠,٠٠٠,٠٠٠		٣,٠٣٠,٠٠٠,٠٠٠	49,96
خانم فاطمه گودرزی	٣,٠٢۵,٠٠٠,٠٠٠	1	۳,۰۲۵,۰۰۰,۰۰۰	1 70
خانم منيره دستواره	٣,٠٠٠,٠٠٠,٠٠٠	•=========	٣,٠٠٠,٠٠٠,٠٠٠	1.7 1
خانم شيواالسادات ميرستوده	٣,٠٠٠,٠٠٠,٠٠٠		٣,٠٠٠,٠٠٠,٠٠٠	
أقاي رامين جلالي جهرمي	٣,٠٠٠,٠٠٠		۲,۰۰۰,۰۰۰,۰۰۰	
خانم معصومه صفرى	۲,٧٠٠,٠٠٠,٠٠٠			
خانم مخصوص بخارايي	۲,۵۸۰,۰۰۰,۰۰۰		۲,۷۰۰,۰۰۰,۰۰۰	
آقای مسعود اعوانی	T,01.,418,88V	٣.٢٠٠.٠٠	Y, 0 A · , · · · , · · ·	•
آقای امید قصابان چشمه	7,7,,	1.11.1.1.1.1.1.1.1.1.1.1.1.1.1.1.1.1.1.1	7,61.,418,884	۳.۲۰۰،۰۰۰
آقای هوشمند	۲,۰۰۰,۰۰۰,۰۰۰	3-19-13-1	7,7,	•
خانم معصومه فيروزى	Y,,	naria.	۲,۰۰۰,۰۰۰,۰۰۰	
آقای نوید جلالی جهرمی	1,9 , ,	i con	۲,۰۰۰,۰۰۰,۰۰۰	•
خانم مریم اَهنگرها			1,9,,	
خانم عذرا علیپور جدی	\$A\	1.0	1,514,,	1.1
خانم لیلا دیانت مقدم	1,0,,	1.0	۱,۵۰۰,۰۰۰,۰۰۰	1.0
آقای حمیدرضا دیانت مقدم	1,0	1.0	١,۵٠٠,٠٠٠	١.۵٠٠،٠٠٠
آقای سید کامران خاتمی	1,ω,,	۲۵.۰۰.۰۰۰	۱,۵۰۰,۰۰۰,۰۰۰	۱،۵۰۰،۰۰۰
آقای سید ساسان مهرکیان			•	۲۵،۰۰۰،۰۰۰
سایر	* 1 1 7 6 V . 1 . 6 V	L.''	*	۲۰٬۰۰۰٬۰۰۰
<i>y.</i> —	*A,189,V·A,·9V	74,414,.77,117	40,747,747,697	xx, . 20, pxx, xx
	891.27177.999	790.774.188.4.8	400.466.441.444	108.429.40.081



#### ٣١- ماليات پرداختني

	1897			1799			g , ,
جمع	اسنادپرداختنی	ذخيره	جمع	اسنادپرداختنی	ذخيره	مادداشت	
ريال	ريال	ريال	ريال	ريال	 ريال	-	
۲۰,۰۹۹,۵۹۸,۳۹۹	in the	7.,.99,691,799	171,170,717,.77		171,170,717,.77	T1-1	گروه
			•			41-4	شرکت اصلی
(1.087.71807)		(1.054.71.507)	(1.087.71507)		(1.084.71807)		سر تک اصلی پیش پرداخت های مالیاتی (یادداشت ۱۸ )
14,577,747,749	٠	14,544,444,446	159,517,7,774	•	159,517,, 7,776		پیش پرداخت های مالیانی (یادداست ۱۸۰

## ۱-۳۱ گردش حساب مالیات پرداختنی گروه به قرار زیر است:

1847	1799	
ريال	ريال	
78,144,.91,.49	Y.,.99,09A,899	نده در ابتدا <i>ی</i> سال
11,597,781,919	141,757,014,744	فيره ماليات منظور شده طي سال
(	(11.710.777.919)	داخت شده طی سال داخت شده طی سال
4,177,774,.40	71,071,074,11	بديل ذخيره ماليات
70,099,894,799	141,140,414,-44	1 Marie 17 The Thirt of Marie 17
(1.087.71807)	(1.057.71507)	بش پرداخت های مالیاتی (یادداشت ۱۸ )
14,244,744,746	159,514,007,44	,,,,,,,,,,,,,,,,,,,,,,,,,,,,,,,,,,,,,,,



#### ۲-۳۱- خلاصه وضعیت مالیات پرداختنی شرکت به شرح زیر است:

			0	ساه					
	۱۳۹۸ – ریال			۱۳۹۹ – ريال					
نحوه تشخيص	مانده پرداختنی	مانده پرداختنی	پرداختی	قطعى	تشخيصي	ابرازی	در آمد مشمول	سود ( زیان) ابرازی	سال مالي
رسیدگی به دفاتر	•	•	• 1 112 112	• 476	•	•	•	۵۶.۴۱۲.۶۳۸.۰۵۰	1898
ميأت حل اختلاف هيأت حل اختلاف					1,477,44,.14			1,811,001,111	1441
در حال رسیدگی			-					91,184,980,901	1891
ر ای ای رات ای رات ای رات ای ای رات ای ای ای ای ای ای ای ای ای ای ای ای ای								۳۸۶,۹۲۰,۱۷۶,۰۱۳	1899
_	•	•							

۲-۱-۳۱ مالیات بر درأمد شرکت برای کلیه سال های قبل از سال مالی ۱۳۹۶ قطعی و تسویه شده است.

۳۱-۲-۲ شرکت نسبت به مالیات تشخیصی برای عملکرد سال مالی ۱۳۹۷ اعتراض کرده و موضوع توسط هیأت حل اختلاف مالیاتی در دست رسیدگی است. ۳۱-۲-۳ بابت مالیات عملکرد سال مالی ۱۳۹۸ و سال ۱۳۹۹ با توجه به معافیت های مالیاتی (مالیات مقطوع)، ذخیره مالیات در حساب ها لحاظ نشده است.

	۱۳۹۸ – ریال			۱۳۹۹ ریال		۳۲- سود سهام پرداختنی
جمع	اسناد پرداختنی	مانده پرداخت نشده	جمع	اسناد پرداختنی	مانده پرداخت نشده	<u>شرکت :</u>
۸,۲۰۰,۱۷۷,۱۷۵	•	۸,۲۰۰,۱۷۷,۱۷۵		•	•	عملكرد سال ۱۳۹۶
1,711,1.4.4,754		1,711,1.4.4,784				عملکرد سال ۱۳۹۷
			417,249,477	•	417,179,777	عملکرد سال ۱۳۹۸
9,411,911,989	•	9,411,911,949	417,279,777		417,849,444	
						<u>گروه:</u>
٧٩٨.٠٠٠		٧٩٨.٠٠٠	1.0.17,771,70.		1.0,417,471,70.	شرکت های فرعی-متعلق به اقلیت
٧٩٨,٠٠٠	•	٧٩٨,٠٠٠	1.0,417,471,70.	•	1-0,414,414,40-	
9,417,779,979	•	9,417,779,989	1-0,470,18-,874	•	1-0,470,19-,574	



۱-۳۲- سود تقسیمی شرکت مربوط به عملکرد سال ۱۳۹۸ هر سهم به مبلغ ۳۵۰ ریال است.

#### ۳۳-تسهیلات مالی

خلاصه وضعیت تسهیلات مالی دریافتی به شرح زیر است:

الف - به تفکیک تأمین کنندگان تسهیلات

شركت			گروه	الله على مسيدة والسيدة والمسيدة المسيدة
1799	1894	IFAA	1899	
ريال	ريال	ريال		
991 47,5.0,15.,1	1.9,486,917,994	988,81-1,7-0	7,F77,A17,T0A,Y9V	بانک ها
•	•	100,-2,01-9,00		بانک ها سایر اشخاص
991	1.9,48,091,991	1,771,495,41-,474	V.FF., A 1 V. TOA, Y ? V	ساير استعص
(1,955,·0T,599)	(۵,۲۳۰,۷۳۲,۱۸۶)	(88,078,977,718)	(٣٠٧,۵۵٣,٣٠۶,٧٣۵)	کسرمی شود: سود و کارمزد سال های آتی
٧٠,۶٣٩,١٠۶,٣٠٢	1.4,540,120,217	1,104,959,447,544	7,175,757,957,97	حصه جاری
(11,580,1.5,. 11)	• * * * * * * * * * * * * * * * * * * *	(101,799,797,101)	(848,784,1.8,.44)	حصه جاری کسرمی شود: سپرده مسدودی تسهیلات
Δ٩,٠٠٠,٢١٢	1.4,580,140,417	1-Y,511,111,FAV	7,749,990,470,977	تسرمی سود: سپرده هستودی سپید
				Stalfa Santi Com.
شركت			گروه	ب - به تفکیک نرخ سود و کارمزد
1799	1847	NEAV	1899	
ريال	ريال	ريال	ريال	
FY YY,5.0,15.,1	۸۳,۵۸۰,۱۲۰,۷۶۷	1-1,747,417,540	###,9\$A,A,9\$#	% Y \ 6 \ 10%
	17,40,47,47	1,117,177,590,779	7YA, V67, A7A, 1, T	%YA 6 %YY
۹۸ ۷۲,۶۰۵,۱۶۰,۰۰۱	1.9,498,917,998	1,771,595,51-,575	7,477,414,744,74	F. N. G. F. 11
شركت	ت	4	گرو	ج - به تفکیک زمان بندی پرداخت
1899	1847	IFTA	1899	
ريال	ريال	ريال	ريال	
11 47,5.0,151	1.9,46,917,994	1,471,495,41-,444	T, FFT, A 1V, FDA, Y9V	14
91 47,500,150,001	1.9,888,917,998	1,771,695,610,676	T,FTT,A17,70A,V3V	***
شركت	ئت	6.6	گران	د- به تفکیک نوع وثیقه
1799	1847	1847	1844	
 ريال	ريال	ريال	ريال	
	۷۶۷,۰۱۲۰,۷۶۷	1,. 79,7.1,911,050	۱٫۸۹۵,۹۵۸,۱۶۷,۲۵۲	NI and a second
	18,780,797,781	177,771,771	1,010,771,70.,577	در قبال زمین، ساختمان و ماشین آلات
۸ ۷۲,۶۰۵,۱۶۰,۰۰۱	.9,460,914,994	1,771,895,810,878	T,FTT,A1V,TAA,V9V	در قبال چک، سفته و اوراق



۱-۳۲- تغییرات حاصل از جریان های نقدی و تغییرات غیر نقدی در بدهی های حاصل از فعالیت های تامین مالی به شرح زیر است:

مبلغ-ميليون ريال	شرکت:
۵۵,۹۹۵	مانده در ۱۳۹۸/۰۱/۰۱
79V,VT•	دریافت های نقد <i>ی</i>
71,708	سود و کارمزد و جرائم
(۲۴9, • ٨ • )	پرداخت های نقدی بابت اصل
( ( ), ( )	پرداخت های نقدی بابت بهره
1.4,540	مانده در ۱۳۹۸/۱۲/۲۹
r. F, . Dr	دریافت های نقدی
14,-44	سود و کارمزد و جرائم
(	پرداخت های نقدی بابت اصل
(11,754)	پرداخت های نقدی بابت بهره
89,	مانده در ۱۳۹۹/۱۲/۳۰

#### ۳۴- پیش دریافت ها

=			

		9	99
	يادداشت	1894	APTI
		ريال	ريال
پیش دریافت از مشتریان ارزی	4.k-1	14.,701,7.7,704	*1.771.977.77
شركت آلوميناى ايران		94,576,757,019	
شرکت آب و فاضلاب سیستان و بلوچستان (ایرانشهر)		19,154,417,100	
شرکت آب و فاضلاب روستایی کرمان		112,466,484,41	۵.94. ۸۷۲.۳۰۰
شرکت ساختمانی گسترش و نوسازی صنایع مانا		14,.49,484,411	
شرکت آب و فاضلاب سیستان و بلوچستان (بریس)		17,577,775,776	
شرکت سنگ آهن مرکزی ایران شناسه ملی		1.,707,071,700	
شرکت آب و فاضلاب روستایی اصفهان		۳,۷۶۳,۷۳۹,۲ <b>۸</b> ۷	9 19 94.794
شرکت چهل حصاران کویر		and the other	TV.090.88A
شركت حيات گستر نگين			75.770.770
شرکت نیک پی سرای ایرانیان			4.7.444.884.71
شركت أريا تونل شرق			17.114.40
شرکت سی پل اشکور			17.14
ساير		TA,AAY,1.45.1	۵۰.۵۳۰.۰۴۳.۶۹۶
		775,847,578,711	149, 44, 499, 494

۳۴-۱ پیش دریافت از مشتریان صادراتی مربوط به مانده ۴۲۰۵۲۰ دلار پیش دریافت از شرکتWahaj Al-Wlaya می باشد.



## ۳۵- نقد حاصل از عملیات

	گرو	٥	شرك	ىت
-	1799	۱۳۹۸	1894	1847
-	ريال	ريال	ريال	ريال
سود خالص	801,891,784,1.4	757,754,,7.1	۳۸۶,۹۲۰,۱۷۶,۰۱۳	91,187,980,901
سوه <i>حسن</i> تعدیلات:				
فعایرت. هزینه مالیات بر درآمد	177,147,047,967	71,781,880,711	_	-
هرینه های مالی هزینه های مالی	454, • 71, 479, 574	۳۲۵,۳۶۸,۰۵۰,۲۸۶	14, 474, 477, 48	21,408,171,710
هرینه های های سود ناشی از فروش دارایی های ثابت مشهود	(۲,۵۲۳,۷۱۵,۰۶۸)	(٣,٥٥٠,٨۶٨,۶٠٣)	-	-
سود ناسی از طروش فارایی شای قابط مسهر خالص افزایش در ذخیره مزایای پایان خدمت کارکنان	TF, T. T, AF1, Q9.	71,954,594,707	۳۳,۴ <b>۸۷,۲۵۱</b>	1,719,110,777
هزینه استهلاک	٧۵,444,٠۵١,٣٠۶	18,.89,489,146	۸۷۷,۶۷۸,۶۲۸	777,7,194
هزینه استهلاک سرقفلی	9,890,070,089	٧,۴١١,۶٨١,٨٣۶		B − 1 − 1 − 1 − 1 − 1 − 1 − 1 − 1 − 1 −
سود و زیان ناشی از تاثیر ارز	(0,4.4,417,741)	(1, 17, 17, 19)		
سایر درآمدها و هزینه های غیرعملیاتی	(14,477,054,400)	(۶,۷۰۴,۱۳۰,۸۱۷)	-	-
	1,497,147,741,044	۷۱۱,۵۷۷,۱۱۸,۲۴۶	14,949,047,74	74.017,514,441
- تغییرات در سرمایه در گردش:	V 44			
(افزایش) کاهش سرمایه گذاری های کوتاه مدت مدت	(47,11.,495,477)	(11,477, 94, 46)	1,5.1,9.8.,814	۶,۸۶۲,۴۵۲,۸۱۱
افزایش دریافتنی های عملیاتی	(1,091,089,881,000)	(٧٣٣, ٤٠٤, ٤٠٧, ٧٣١)	(44,448,47.,478)	(414,097,777,047)
افزایش پیش پرداخت ها	(184,474,474,489)	(٧,٠۶١,٨٩٣,٢٧٠)	(191,4.8,479)	(1,171,575,4.9)
(افزایش) کاهش سرمایه گذاری های بلند مدت	(٨٢,٥۴٣,٧٩٥,٩٣۴)	971, 11, 14	(***, ٧٩٧, ٤١٠, ٩٠٠)	(54,754,.44,61)
ربوریس، حسن سرمی افزایش پرداختنی های عملیاتی	1,79.,417,444,446	۶۳۵,۸۵۰,۷۳۳,۵۸۹	۳۲۴, · ۹۶,۹۲۸,۸۳۴	747,044,799,544
افزایش (کاهش) پیش دریافت های عملیاتی عملیاتی	18.,401,841,88	(٧,٧۴٧,٧٣٢,٧١٧)	ing the figure	
افزایش موجودی کالا	(1,784,817,779,110)	(44,141,417,055)	<u> </u>	-
	(1,554,454,150,744)	(۲۲۷,۰۳۵,۲۸۸,۶۹۵)	(٣٢۶,٧۶۶,٢٢٨,٨٠٧)	(110,040,000,787)
نقد حاصل از عملیات	(777,770,917,779)	444,441,449,441	٧٨,٠٩٣,۴٨۵,٩٧۴	(٧19,9٧٤,۵٢٠)

#### ۳۶- معاملات غیر نقدی

	گروه		گروه		شركت	
	1799	١٣٩٨	1899	NPAL		
	ريال	ريال	ريال	ريال		
افزاایش ارزش سهام بورسی	194,411,714			•		
تحصیل املاک در قبال مطالبات	7,989,499,991			•		
دریافت مطالبات از طریق اوراق خزانه و مشارکت	188,887,4,			•		
ری افزایش سرمایه در شرکت وابسته از محل مطالبات	14,27.,288,		*A,9··,···,···	•		
2 3 , , , , , , , , , , , , , , , , ,	7.4,797,484,717	•	۴۸,۹۰۰,۰۰۰	•		



#### ۳۷- مدیریت سرمایه و ریسک های گروه

#### ۱-۳۷- مدیریت سرمایه

شرکت سرمایه خود را مدیریت می کند تا اطمینان حاصل کند در حین حداکثر کردن بازده ذی نفعان از طریق بهینه سازی تعادل بدهی و سرمایه، قادر به تداوم فعالیت خواهد بود. ساختار سرمایه شرکت از خالص بدهی و حقوق مالکانه تشکیل می شود. استراتژی کلی شرکت تأمین نقدینگی از طریق سهامداران و بانک ها جهت اجرای پروژه شرکت است و شرکت در معرض هیچ گونه الزامات سرمایه تحمیل شده از خارج از شرکت نیست.

هیأت مدیره شرکت، ساختار سرمایه شرکت را شش ماه یک بار بررسی می کند. به عنوان بخشی از این بررسی، هزینه سرمایه و ریسک های مرتبط با هر طبقه از سرمایه را مدنظر قرار می دهد. شرکت یک نسبت اهرمی هدف به میزان ۳۰٪-۴۰٪ دارد که به عنوان نسبت حقوق مالکانه به جمع دارایی ها تعیین شده است. نسبت اهرمی بدهی ها به حقوق مالکانه در جدول ۲۳۶/۶ درصد است.

#### ۱-۱-۳۷ نسبت اهرم*ی*

نسبت اهرمی در پایان سال به شرح زیر است:

	1844	APTI
	میلیون ریال	میلیون ریال
جمع بدهى	8,771,1.8	7,157,715
وجوه پرداختی جهت افزایش سرمایه	(FA,· DD)	
موجودى نقد	(19.,757)	(1,711)
خالص بدهى	۵,۹۹۲,۶۸۸	۸۹۹,۱۸۰,۳
حقوق مالكانه	1,50.,449	YA4,000
نسبت خالص بدهی به حقوق مالکانه(درصد)	757	797

#### ۲-۳۷- اهداف مدیریت ریسک مالی

هیأت مدیره شرکت، خدماتی برای دسترسی هماهنگ به بازارهای مالی داخلی و بین المللی و نظارت و مدیریت ریسک های مالی مربوط به عملیات شرکت از طریق گزارش های ریسک داخلی که آسیب پذیری را برحسب درجه و اندازه ریسک ها تجزیه و تحلیل می کند، ارائه می کند. این ریسک ها شامل ریسک بازار (شامل ریسک نرخ ارز و ریسک سایر قیمت ها) و ریسک نقدینگی می باشد. هیأت مدیره شرکت بر ریسک ها و سیاست های اجرا شده نظارت می کند تا آسیب پذیری از ریسک ها را کاهش دهد.

شرکت به دنبال حداقل کردن اثرات این ریسک ها از طریق تأمین به موقع نقدینگی جهت اجرای پروژه است. رعایت سیاست ها و محدودیت های آسیب پذیری، توسط شرکت به طور مستمر بررسی می شود.

## ۳-۳۷- ریسک بازار

فعالیت های شرکت در وهله اول آن را در معرض ریسک تغییرات در نرخ های مبادله ارزی قرار می دهد. (شرکت به منظور مدیریت کردن آسیب پذیری از ریسک ارز، پیگیری جهت تسویه به موقع تعهدات ارزی به فروشنده ماشین آلات می باشد).

آسیب پذیری از ریسک بازار با استفاده از تجزیه و تحلیل حساسیت، اندازه گیری می شود. تجزیه و تحلیل حساسیت، تأثیر یک تغییر منطقی محتمل در نرخ های ارز در طی سال را ارزیابی می کند. دوره زمانی طولانی تر برای تجزیه و تحلیل حساسیت، ارزش در معرض ریسک را تکمیل می کند و به شرکت در ارزیابی آسیب پذیری از ریسک های بازار، کمک می کند.

هیچ گونه تغییری در اَسیب پذیری شرکت از ریسک های بازار یا نحوه مدیریت و اندازه گیری اَن ریسک ها، رخ نداده است.

#### ۱-۳-۳۷- مدیریت ریسک ارز

شرکت در معرض آسیب پذیری از نوسانات نرخ ارز در خصوص تأمین بخش ارزی بهای ماشین آلات قرار می گیرد. آسیب پذیری از نوسان نرخ ارز با پیگیری تسویه سریع تر تعهدات مربوطه مدیریت می شود.



#### ۱-۱-۳۷-۳ تجزیه و تحلیل ریسک حساسیت ارزی

شرکت به طور عمده در معرض واحد پولی ریال قرار دارد. با توجه به اینکه صادرات شرکت در مقابل ارز تفاهم شده بر اساس ترم exwork (قبل از تحویل کالا) دریافت می گردد و از طرفی شرکت نسبت به ایفای تعهدات ارزی در مقابل مطالبات ارزی دریافت شده ،اقدام فوری دارد ،در نتیجه همانطور که در صورت های مالی شرکت مشهود است شرکت با توجه به سیاست های فوق فاقد هرگونه بدهی و یا مطالبات ارزی می باشد .بنابراین حساسیت ارزی افزایشی یا کاهشی درقبال نوسانات ارزی برای شرکت موضوعیت ندارد .

#### ۲-۳-۳۷- سایر ریسک های قیمت

با توجه به اینکه سرمایه گذاری در اوراق بهادار مالکانه و فعالیت در این زمینه در شرکت وجود ندارد ، شرکت در معرض ریسک های قیمت اوراق بهادار مالکانه (سهام) ناشی از سرمایه گذاری ها در اوراق بهادار مالکانه قرار ندارد.

#### **4-۳۷** مدیریت ریسک اعتباری

ریسک اعتباری به ریسکی اشاره دارد که طرف قرارداد در ایفای تعهدات قراردادی خود ناتوان باشد که منجر به زیان مالی برای شرکت شود. شرکت سیاستی مبنی برمعامله تنها با طرف های قرارداد معتبر و اخذ وثیقه کافی، در موارد مقتضی، را اتخاذ کرده است، تا ریسک اعتباری ناشی از ناتوانی در ایفای تعهدات توسط مشتریان را کاهش دهد. شرکت تنها با شرکتهایی معامله می کند که رتبه اعتباری بالایی داشته باشد. شرکت با استفاده از اطلاعات مالی عمومی و سوابق معاملاتی خود ، مشتریان عمده خود را رتبه بندی اعتباری می کند. آسیب پذیری شرکت و رتبه بندی اعتباری طرف قراردادهای آن ، به طور مستمر نظارت شده و ارزش کل معاملات با طرف قراردادهای تأیید شده گسترش می یابد . آسیب پذیری اعتباری از طریق محدودیت های طرف قرارداد که بطور سالانه توسط هیئت مدیره بررسی و تأیید می شود، کنترل می شود.دریافتنی های تجاری شامل تعداد کمی از مشتریان است که در بین صنایع دولتی و خصوصی گسترده شده است. ارزیابی اعتباری مستمر بر اساس وضعیت مالی حسابهای دریافتنی انجام می شود.

با توجه به اینکه عمده مشتریان این شرکت شرکتهای دولتی و معتبر ایران می باشد ، شرکت آسیب پذیری ریسک اعتباری با اهمیتی نسبت به هیچ یک از طرف های قرارداد ندارد.تمرکز ریسک اعتباری مرتبط به شرکت هامون نایزه و مشفق از ۶۰ درصد ناخالص دارایبهای پولی ، در هر زمانی در طول سال، تجاوز نمی کند تمرکز ریسک اعتباری مرتبط با سابر طرف های قرارداد از ۵ درصد ناخالص دارایبهای پولی ،در هر زمانی در طول سال، تجاوز نمی کند.

#### ۵-۳۷- مدیریت ریسک نقدینگی

شرکت برای مدیریت ریسک نقدینگی، یک چهارچوب ریسک نقدینگی مناسب برای مدیریت کوتاه مدت، میان مدت و بلند مدت تأمین وجوه و الزامات مدیریت نقدینگی تعیین کرده است. شرکت ریسک نقدینگی را از طریق نگهداری سپرده ارزی کافی به واسطه نظارت مستمر بر جریان های نقدی پیش بینی شده و واقعی، در رابطه با مقطع تسویه تعهد باقیمانده وجه ماشین آلات، مدیریت می کند.

#### ۶-۳۷- آثار شیوع کووید ۱۹

شیوع طرح های کرونا در جهان و اجرای طرح های قرنطینه به منظور جلوگیری از گسترش زنجیره انتقال و کاهش ضریب انتقال ویروس توسط دولت ها، موجب بروز مشکلات عدیده ای جهت فعالیت شرکت ها و سازمان ها و تعطیلی بسیاری از کسب و کارها در سراسر جهان شده است. در این رابطه شیوع بیماری فوق تأثیر با اهمیتی بر روند تولید، فروش و فعالیت شرکت های گروه نداشته است.

#### ۳۸- وضعیت ارزی

وضعیت ارزی گروه:

	دلار امریکا	يورو	يوان	روبل روسيه	روپيه هند
موجودي نقد	1,.41	۳۵,۱۷۱	۸۲۶	1.,70.	40,54.
دریافتنی های تجاری	10,114	19.,74.	-	- 15	-
- پیش دریافت ها	(FT., OT.)	-	-		
پیش فریانت کا خالص دارایی ها (بدهی های) پولی و ارزی در ۱۳۹۹/۱۲/۲۰ (ارزی)	(٣٣٤,٣٠٨)	770,911	۸۲۶	1.,70.	40,54.
معادل ریالی خالص دارایی ها (بدهی ها) پولی و ارزی در ۱۳۹۹/۱۲/۳۰ (میلیون ریال)	(14,141)	45,144	٣٢	۴.	147
خالص دارایی ها (بدهیهای) پولی و ارزی در تاریخ ۱۳۹۸/۱۲/۲۹ (ارزری)	۳۰۹,۳۵۲	144,411	۸۲۶	1.,70.	۳۵,۶۴۰
معادل ریالی خالص دارایی ها (بدهیهای ) پولی ارزی در تاریخ ۱۳۹۸۱۲/۲۹ (میلیون ریال)	F9,F95	14,000	۲	***	۸۱



٣٩- معاملات با اشخاص وابسته

## 1-39- معاملات گروه با اشخاص وابسته طي سال مورد گزارش:

تضامين دريافتي	تضامين اعطايي	سایر معاملات و نقل و انتقالات	فروش کالا و خدمات	کالای امانی نزد ما	خرید کالا و خدمات	مشمول ماده ۱۲۹	نوع وابستگی	نام شخص وابسته	شرح
۵۰۲,۶۰۰	80,7		771	•	44,599	1	واحد تجارى وابسته	آلياژ گستر هامون	شرکت های وابسته
۵۰۲.۶۰۰	80,7	•	771		447,599			جمع	
		٧٠٠			•	V	ساير اشخاص وابسته	موسسه خيريه على اكبر	ساير اشخاص وابسته
		٧٠٠		•				جمع	.,,,,,,,,,,,,,,,,,,,,,,,,,,,,,,,,,,,,,,
۵۰۲,۶۰۰	90,7	٧	771	•	477,599			جمع کل	

## ۲-۳۹- مانده حسابهای نهایی اشخاص وابسته گروه:

#### (میالغ به میلیون ریال)

# ۱-۲-۳۹- مانده حساب های نهایی اشخاص وابسته به شرح زیر است:

1894	1899	ساير پرداختني	پرداختی			دريافتي			
خالص	خالص	ها	پر سعی ت <b>ج</b> اری	سود دریافتنی	ساير دريافتني ها	تجاري	نوع وابستگی	نام شخص وابسته	شرح
طلب (بدهی)	طلب (بدهي)	ها	مباری			<i>O</i> , .			A STATE OF THE STA
(184,084)	(171,787)	(1,040)	(۱۳۰,۲۳۰)		- 1	٨	واحد تجارى وابسته	آلياژ گستر هامون	شرکت های وابسته
(184,084)	(۹۷,۳۲۵)	(1,04.)	(90,797)		-	٨		جمع	
9.9	77	-	77	-	-	-	ساير اشخاص وابسته	موسسه خيريه على اكبر	ساير اشخاص وابسته
(Y,··1)	77	_	77					جمع	
(144,054)	(97,4.4)	(1,04.)	(90,771)	_	-	٨		جمع کل	



(مبالغ به میلیون ریال)

٣-٣٩- معاملات شركت با اشخاص وابسته طي سال مورد گزارش:

رح نام شخص وابست	نوع وابستگی	مشمول ماده ۱۲۹	قرارداد کارشناسی و سایر معاملات	خريد كالا	فروش كالا	قرض الحسنه دريافتی	قرض الحسنه پرداختی	تضامین اعطایی	تضامین دریافتی
مرکت هامون نایزه	عضو هيأت مدير	1			114.094	٨۶.٢۶٩		11.475.791	٠٧٨٧،۴٢٠
آ شرکت آلیاژ گستر هامون به شرکت آلیاژ گستر هامون	عضو هیات مدی	1		110,109		۸.۲۰۰		•	•
و شرکت چدن سازان مشفق	عضو هیأت مدی	<b>V</b>	10,449	•	•		4591	•	•
و: شرکت توسعه مدیریت آرون آ	عضو هیأت مدی	<b>V</b>		•7	•	AT,77P	88.74X	•	
و: شرکت توسعه بازرگانی مشفق	عضو هیأت مدی	1			•		4.507	177.497	144,441
ا شرکت آنین کاغذ سنگی	عضو هیأت مدی	<b>√</b>			•	•	41.720	745	745
و شرکت أرون أب	عضو هیأت مدی	1				۵٬۰۰۰	۲۵،۰۰۰	•	•
ازیست نوآوری آسو	عضو هیأت مدی	<b>V</b>			•		0.948	•	•
ک اسیمای خلاق آیریک	عضو هیأت مدی	<b>√</b>	٧٠٠٨٣				954	•	•
جمع کل			15.977	110.409	117.697	191.4-4	274.475	11.699.679	9.99-104

۴-۳۹ مانده حسابهای نهایی اشخاص وابسته شرکت:

(مبالغ به میلیون ریال)

۱-۴-۳۹ مانده حساب های نهایی اشخاص وابسته به شرح زیر است:

ا ۱ - ماما حسب هي	170	,,,,,,,,,,,,,,,,,,,,,,,,,,,,,,,,,,,,,,			,,,,,,,,,,,,,,,,,,,,,,,,,,,,,,,,,,,,,,		1		1899	1847
1	4"	نوع وابستگی	در پافتی تجاری	ساير	سود	پرداختی	ساير	سود	خالص	خالص
ح نام شخص وا	-	رع ربستي	67-7- G-47-	در پافتنی ها	دريافتني	تجاري	پرداختنی ها	پرداختنی	طلب (بدهی)	طلب (بدهی)
, شرکت هامون نایزه		عضو هيأت مديره	1.7.114	9,474	440.440	=	=	=	۵۳۸,۷۲۷	100,007
ا شركت اليارُ كستر هامو ١. شركت اليارُ كستر هامو	·	عضو هيأت مديره	=	=	97	(90,797)	(1,040)	=	(97,779)	(1.5,. 40)
۔ شرکت آبیار عشار ساوان مش		عضو هیات مدیره	=	84.104	=	=	=	=	84,104	40.44.
، شرکت توسعه مدیریت أر		عضو هیأت مدیره	=	145.64	۳۰,۰۰۰	=		=	89,841	7.4.0
ا شرکت توسعه هدیریت از ا شرکت سیمای خلاق آ	THE RESERVE THE PERSON NAMED IN COLUMN TWO	عضو هيأت مديره	=	7,144	=	=	-	=	7,188	(1,0)
سرنت سیمای حدق ا شرکت توسعه بازرگانی		عضو هیأت مدیره	<b>*</b>	=	19.107	=	(18.)	=	14,994	(44)
شرکت آنین کاغذ سنگ		عضو هیات مدیره	=	46	=	P =	=	=	45	(1,449)
شركت أرون أب	+	عضو هیأت مدیره	=	۱۸۵	١	=	=	-	115	(19,171)
زیست نوآوری آسو		عضو هيأت مديره		4,119					P11,7	-
ریست نواوری اسو جمع کل			1.4.114	119.791	FYF.0F.	(90, 497)	(1, ٧٠٠)	-	090.5TV	774.14

۵-۳۹ معاملات با اشخاص وابسته در روال معمول فی مابین شرکت های گروه انجام گردیده است و هیچگونه کاهش ارزشی در رابطه با مطالبات از اشخاص وابسته در سال های ۱۳۹۹ و ۱۳۹۸ شناسایی نشده است.



#### ۴۰ - تعهدات، بدهی های احتمالی و دارایی های احتمالی

۱-۴۰-۱ بدهیهای احتمالی موضوع ماده ۲۳۵ قانون اصلاح قسمتی از قانون تجارت مصوب سال ۱۳۴۷ در تاریخ صورت وضعیت مالی به شرح زیر است:

شرک	روه	5	
149	1847	1799	
11,478,791	•		
	1.8,	•	
	40,781		
•			
•	25,501	•	
147,497	•	•	
	٠ ٨٣,٧	•	
745	•		
•	۵۰۲,۶۰۰	۶٣,٠٠٠	
11,099,079	944,999	۶٣,٠٠٠	
	1799 11,878,791	1899 11,875,791 . 1.5, 80,75A	

تضامین ارائه شده جهت شرکت هامون نایزه در قبال تضامین و تسهیلات بانکی آن شرکت تضامین ارائه شده جهت شرکت لوله و ماشین سازی ایران در قبال تسهیلات بانکی آن شرکت تضامین ارائه شده جهت شرکت آلیاژ گستر هامون در قبال تسهیلات بانکی آن شرکت تضامین ارائه شده جهت شرکت آرون آب در قبال ضمانتنامه و تسهیلات بانکی آن شرکت تضامین ارائه شده به شرکت توربو کمپرسور تضامین ارائه شده جهت شرکت توسعه بازرگانی مشفق در قبال تسهیلات بانکی آن شرکت تضامین ارائه شده به بانک اقتصادنوین در قبال تضمین تسهیلات دریافتی پرسنل شرکت تضامین ارائه شده جهت شرکت آنین کاغذ سنگی در قبال تضامین و تسهیلات بانکی آن شرکت تضامین ارائه شده شرکت آمین کاغذ سنگی در قبال تضامین و تسهیلات بانکی آن شرکت تضامین ارائه شده شرکت هامون نایزه بابت شرکت آلیاژ گستر هامون

۴۰-۲- تعهدات سرمایه ای گروه عمدتاً مربوط به شرکت های فرعی هامون نایزه و آنین کاغذ سنگی از بابت تکمیل دارایی های در جریان ساخت جمعاً به مبلغ ۷۶.۳۳۰ میلیون ریال است.

۲-۴۰ مالیات و عوارض ارزش افزوده شرکت قبل از سال ۱۳۹۶ در مرحله اعتراض به هیأت حل اختلاف بوده و سال های ۱۳۹۶ به بعد تاکنون مورد رسیدگی قرار نگرفته است، همچنین مالیات و عوارض ارزش افزوده شرکت فرعی هامون نایزه مربوط به قبل از سال ۱۳۹۸ به مبلغ ۶۷ میلیارد ریال طبق برگ تشخیص در مرحله اعتراض بوده است، مضافاً مالیات عملکرد شرکت اصلی (سال ۱۳۹۷ به مبلغ ۱۰۷۲۳ میلیون ریال) و مالیات عملکرد شرکت فرعی توسعه بازرگانی مشفق (سال ۱۳۹۳ به مبلغ ۱۳۹۳ به مبلغ ۱۳۹۳ به مبلغ ۱۳۹۳ به مبلغ ۱۳۹۳ به مبلغ ۱۳۹۳ به مبلغ ۱۳۵۰ میلیون ریال) در مرحله اعتراض می باشد. ضمناً وضعیت بدهی مالیاتی و بیمه گروه از بابت سنوات رسیدگی نشده و با در نظر گرفتن رعایت قوانین و مقررات توسط شرکت های گروه منوط به اظهار نظر سازمان های ذی ربط می باشد.

#### ۴۱-رویدادهای بعد از تاریخ صورت وضعیت مالی

از تاریخ تهیه صورت وضعیت مالی تا تاریخ تأیید صورت های مالی رویداد با اهمیتی که مستلزم تعدیل و یا افشاء در اقلام صورت های مالی باشد، رخ نداده است.

#### ۴۲-سود سهام پیشنهادی

۱-۴۲-پیشنهاد هیات مدیره برای تقسیم سود، مبلغ ۳۴ میلیارد ریال (مبلغ ۱۳۸ ریال برای هر سهم) است.

۲-۴۲-هیات مدیره با توجه به وضعیت نقدینگی در حال حاضر و در دوره پرداخت سود، منابع تامین وجوه نقد جهت پرداخت سود و با توجه به برنامه های آتی شرکت، این پیشنهاد را ارائه نموده است.

۴۲-۳ منابع مالی لازم برای پرداخت سود از محل فعالیت های عملیاتی و بازده سرمایه گذاری ها تأمین خواهد شد.

